# Социально-экономическое положение работников Горно-металлургического комплекса Челябинской области за декабрь 2015 г.

| Наименование предприятия | Ср.списочная численность работников (чел.) | | Тар. ставка рабочего I раз. (руб.) | | Ср.месячная начисленная зарплата (руб.) | | | | | Ср.месячная зарплата (разряд) рабочих ведущих профессий (руб) | | | Удельн. вес з/п в себестоимости | Числ. раб. нах. в отпусках (чел/час.) | П М в регионе | Соот. с/з ППП к ПМ по региону | Выбыло работников с начала года (чел.) | | |
|---|---|---|---|---|---|---|---|---|---|---|---|---|---|---|---|---|---|---|---|
| | Всего | В т.ч. ППП | В осн. цехах | % роста к декабрю 2014года | Всего | в т.ч. ППП | ППП в % к дек. 2014 | ППП в % к пред. мес. | рабочих | Профессия | | | % | По ин-ве пред. | Руб. | раз | Всего | По сокращению | Собст. желание |
| ***ДОБЫЧА РУД И НЕМЕТАЛЛИЧЕСКИХ МАТЕРИАЛОВ*** | | | | | | | | | | | | | | | | | | | |
| **ОАО "Александринская горно-рудная компания"** | 1090 | 1090 | | | 32562 | **32562** | 116,3% | 102,4% | 27054 | Горнорабочий 46 264 | Дробильщик 25 356 | флотатор 31 432 | | | 9661 | **3,37** | 290 | | 290 |
| **ООО "Бакальское РУ"** | 1377 | 1359 | 4768 | 103% | 20714 | **20805** | 85,5% | 103,1% | 17472 | обжигальщик 26 421 | Проходчик 39 920 | Маш. Электровоза 23 013 | | | 9661 | **2,15** | 322 | 36 | 168 |
| **ОАО "Вишневогорский ГОК"** | 841 | 805 | 5358 | 111% | 31620 | **32437** | 113,3% | 110,8% | | Машин.бур. устан. 42 100(5р) | Флотатор 30 274 (5р) | Водитель БелАЗ 32 148 | | | 9661 | **3,36** | 173 | 8 | 101 |
| **ЗАО "Челябинское РУ"** | 279 | 274 | | | 27585 | **27857** | 84,8% | 100,0% | | Маш. экскаватора 33 069 | Маш. Бульдозара 27 359 | Вод. Автомобиля 31 596 | | | 9661 | **2,88** | 48 | 1 | 16 |
| **ОАО "Тургоякское РУ"** | 484 | 479 | | | 31464 | **31632** | 109,3% | 139,9% | 28721 | Маш. Экскаватора 49 430(6р) | Дробильщик 32 970(5р) | Вод. БелАЗа 46 500 | 39 | | 9661 | **3,27** | 76 | | 67 |
| ***Черная металлургия*** | | | | | | | | | | | | | | | | | | | |
| **ПАО "Ашинский МЗ"** | 4042 | 3920 | 8231 | 105% | 29882 | **30142** | 103,5% | 100,8% | 25883 | Сталевар 48 070 (8р) | Оператор п/у 49 626(7р) | Вальцовщик 53 125(7р) | | | 9661 | **3,12** | | | |
| **ООО "Златоустовский ЭМЗ"** | 2473 | 2447 | 4617 | 177% | 25630 | **25606** | 110,5% | 101,8% | 21760 | Сталевар (7р) 30 518 | Разливщик (6р) 28 761 | Вальцовщик (7р) 28 905 | | | 9661 | **2,65** | 396 | 66 | 156 |
| **ОАО "Магнитогорский МК"** | 18362 | 18362 | 4915 | 108% | 52016 | **52016** | 105,0% | 102,1% | 43089 | Сталевар 65 386 (7р) | Горновой 76 174 (7р) | Вальцовщик 51 093 (6р) | 4,9 | | 9661 | **5,38** | 1.338 | 4 | 845 |
| **ПАО "Челябинский МК"** | 16085 | | 3597 | 109% | 32716 | **32356** | 101,4% | 101,3% | 29245 | Сталевар (7р) | Горновой (7р) | Вальцовщик (7р) | | | 9661 | **3,35** | 1.450 | | |
| ***Трубные предприятия*** | | | | | | | | | | | | | | | | | | | |
| **ОАО "Челябинский ТПЗ"** | 6037 | 6022 | 4117 | 100% | 39439 | **39452** | 103,3% | 108,1% | 34914 | Машинист электромостового крана 28 253(4р) | Сварщик труб 41 096 (6р) | Вальцовщик 43 244(7р) | | | 9661 | **4,08** | 1176 | 29 | 603 |
| **АО "Трубодеталь"** | 1635 | 1635 | 9384 | 100% | 42275 | **42546** | 90,1% | 102,7% | 36913 | Эл.свар. руч. сварки 30 561 | Эл. Свар. на авт. и полуавт. 32 108 | Наждачник 30 671 | 28 | 3453 | 9661 | **4,40** | 389 | 117 | 84 |
| ***Метизные предприятия*** | | | | | | | | | | | | | | | | | | | |
| **ОАО "ММК-Метиз"** | 4019 | 4018 | 5240 | 108% | 35881 | **35883** | 100,0% | 100,6% | 30308 | Вол. проволоки 43 293(5р) | Ткач мет.сеток 32 338(5р) | Калильщик 32 289 (4р) | | | 9661 | **3,71** | 486 | 8 | 190 |
| **ООО "Специальные технологии"** | 715 | 715 | 5965 | 107% | 20014 | **20014** | 94,5% | 96,0% | 18944 | Волочильщик 23 036 | Травильщик 24 412 | Гальваник 24 919 | | 275 | 9661 | **2,07** | 297 | 0 | 158 |
| ***Ферросплавные предприятия*** | | | | | | | | | | | | | | | | | | | |
| **ОАО "Челябинский ЭМК"** | 7151 | 7100 | 3513 | 100% | 34752 | **34842** | 103,8% | 102,4% | 32134 | Плавильщик 53 226(7р) | Слесарь рем. 34 904 (6р). | Маш. Крана 33 972 (4р) | | | 9661 | **3,61** | 1192 | 15 | 599 |
| **ЗАО "Саткинский ЧПЗ"** | 1160 | 1152 | 8754 | 111% | 34122 | **34193** | 111,2% | 145,1% | 29690 | Горновой 51 842(6р) | Электромонтер 41 189 (6р) | Маш.экскаватора 33 827 | | | 9661 | **3,54** | 0 | 0 | 0 |

| | | | | | | | | | | | | | | | | | | | |
|---|---|---|---|---|---|---|---|---|---|---|---|---|---|---|---|---|---|---|---|
| ***ЦВЕТНАЯ МЕТАЛЛУРГИЯ*** | | | | | | | | | | | | | | | | | | | |
| **ЗАО Карабашмедь** | 1312 | 1253 | 9921 | 109,7% | 31322 | **32047** | 109,2% | 112,1% | 26018 | Плавильщик 47 920(5р) | Конверторщик 45 665(5р) | Слесарь - ремонтник 31 451 (5р) | | | 9661 | **3,32** | 167 | 1 | 116 |
| **ЗАО "Кыштымский медеэлектролитный завод"** | 1007 | 998 | 6480 | 109,7% | 32391 | **32499** | 108,0% | 101,0% | 26674 | Плавильщик 30 523 | Электролизник 26 519 | | | | 9661 | **3,36** | 181 | 3 | 37 |
| **ОАО "Уфалейникель"** | 2509 | 2383 | 6804 | 113% | 19983 | **20348** | 104,3% | 104,8% | 17820 | Плавильщик 32 526(6р) | Конверторщик 38 454(6р) | Загрузчик шихты 27 789 (5р) | | | 9661 | **2,11** | 834 | 143 | 386 |
| **ОАО "Челябинский ЦЗ"** | 1746 | 1746 | 7606 | 110% | 49671 | **49671** | 63,1% | 120,0% | 42427 | Плавильщик 36 693 (6р) | Обжигальщик 48 844 (6р) | Аппаратчик - гидрометалург 37 594 (5р) | | | 9661 | **5,14** | 210 | 1 | 74 |
| ***Предприятия по производству электродов и конструкционного графита*** | | | | | | | | | | | | | | | | | | | |
| **ОАО "ЭПМ-ЧЭЗ"** | 422 | 414 | | | 31806 | **32186** | 91,8% | 95,8% | 26628 | Шихтовщик 20 545(4р) | Загрузчик-выгрузчик 28 885 (5р) | Прессовщик 20 746 (5р) | | | 9661 | **3,33** | 83 | 0 | 67 |
| **ООО "Донкарб графит"** | 418 | 418 | | | 35013 | **35013** | 113,1% | 100,4% | 30245 | смесильщик-обжигальщик 28 543(4р) | Загрузчик-выгрузчик 31 267 (6р). | Станочник 31 583(5р) | | | 9661 | **3,62** | 104 | 0 | 93 |
| ***Предприятия по производству огнеупорной продукции*** | | | | | | | | | | | | | | | | | | | |
| **АО "Комбинат Магнезит" и ООО "Группа Магнезит"** | 4639 | 4639 | 4885 | 105% | 29140 | **29140** | 115,8% | 108,4% | 22898 | Проходчик 30 767 | Прессовщик 32 722(5р) | Обжигальщик 29 850 | | | 9661 | **3,02** | 900 | 26 | 474 |
| **ООО "Магнезит Монтаж Сервис"** | 1348 | 1335 | 5069 | 100% | 25873 | **25638** | 105,2% | 105,9% | 24385 | Огнеупорщик 29 492(5р) | Слесарь-ремонтник 21 239(5р) | Электрогазосварщик 22 144 | | | 9661 | **2,65** | 389 | 0 | 272 |
| **ООО "Ремонтно-механическое предприятие"** | 348 | 340 | 4376 | | 23002 | **21198** | | 112,1% | 20005 | Станочник 20 293 | Слесарь-ремонтник ЭРЦ 18 483 | Электрогазосварщик РМЦ 20 790 | | 70 | 9661 | **2,19** | 67 | 13 | 44 |
| ***Предприятия переработки вторичных металлов*** | | | | | | | | | | | | | | | | | | | |
| **ОАО "Челябвтормет"** | 823 | 811 | 6526 | 100% | 26670 | **26730** | 76,3% | 87,2% | 23760 | Газорезчик 23 350 | Прессовщик 21 890 | Машинист крана 24 490 | | | 9661 | **2,77** | 182 | 0 | 125 |
| ***Ремонтные, энергетические, предприятия металлургического машиностроения и другие*** | | | | | | | | | | | | | | | | | | | |
| **ООО "Уфалейский ЗМИ"** | 285 | 282 | 2680 | 100% | 27860 | **27191** | 145,1% | 132,6% | 24357 | фрезеровщик 30 251 | Кузнец на прессе 29 687 | Токарь 21 542 | | | 9661 | **2,81** | 224 | 66 | 117 |

**Начисленная средняя заработная плата всего по области за ноябрь 2015 года =29 791 руб.**
**по черной металлургии = 37 682руб.**
**по цветной металлургии =29 868 руб.**
**по горнодобывающей промышленности = 31 904 руб.**
**Величина отраслевого социального стандарта оплаты труда на 01.12.2015 = 39 991 руб.**

**Прожиточный минимум за 4-й квартал 2015 года в ср. на душу населения = 9 038 руб.**
**для трудоспособного населения = 9 661 руб.**
**для детей =9 243 руб.**

**для пенсионеров = 7 466 руб.**

## Председатель областной организации ГМПР

## Ю. А. Горанов

Нечаев Владимир Николаевич
Контактный телефон: (351) 263-49-60
e-mail: nechaev@gmpr74.ru

# Социально-экономическое положение работников Горно-металлургического комплекса Челябинской области за январь 2016 г.

| Наименование предприятия | Ср.списочная численность работников (чел.) | | Тар. ставка рабочего I раз. (руб.) | | Ср.месячная начисленная зарплата (руб.) | | | | | Ср.месячная зарплата (разряд) рабочих ведущих профессий (руб) | | | Удельн. вес з/п в себестоимости | Числ. раб. нах. в отпусках (чел/час.) | П М в регионе | Соот. с/з ППП к ПМ по региону | Выбыло работников с начала года (чел.) | | |
|---|---|---|---|---|---|---|---|---|---|---|---|---|---|---|---|---|---|---|---|
| | Всего | В т.ч. ППП | В осн. цехах | % роста к декабрю 2015 года | Всего | в т.ч. ППП | ППП в % к дек. 2015 | ППП в % к пред. мес. | рабочих | Профессия | | | % | По ин-ве пред. | Руб. | раз | Всего | По сокращению | Собст. желание |
| ***ДОБЫЧА РУД И НЕМЕТАЛЛИЧЕСКИХ МАТЕРИАЛОВ*** | | | | | | | | | | | | | | | | | | | |
| **ОАО "Александринская горно-рудная компания"** | 1074 | 1074 | | | 36315 | **36315** | 111,5% | 111,5% | 29936 | Машинист ПДМ 45 261 | Дробильщик 30 105 | флотатор 25 005 | | | 9661 | **3,76** | 12 | | 12 |
| **ООО "Бакальское РУ"** | 1361 | 1343 | 4768 | 100% | 23795 | **23866** | 114,7% | 114,7% | 19834 | обжигальщик 42 335 | Проходчик 27 722 | Маш. Электровоза 30 861 | 26,9 | | 9661 | **2,47** | 27 | | 13 |
| **ОАО "Вишневогорский ГОК"** | 836 | 800 | 5358 | 100% | 27097 | **27605** | 85,1% | 85,1% | | Машин.бур. устан. 24 741(5р) | Флотатор 19 289 (5р) | Водитель БелАЗ 23 734 | | | 9661 | **2,86** | 7 | | 6 |
| **ЗАО "Челябинское РУ"** | 279 | 274 | | | 27462 | **27608** | 99,1% | 99,1% | | Маш. экскаватора 31 510 | Маш. Бульдозара 23 854 | Вод. Автомобиля 27 427 | | | 9661 | **2,86** | 3 | | |
| **ОАО "Тургоякское РУ"** | 487 | 482 | | | 25769 | **25879** | 81,8% | 81,8% | 22281 | Маш. Экскаватора 40 771(6р) | Дробильщик 22 537(5р) | Вод. БелАЗа 31 362 | 36 | | 9661 | **2,68** | 1 | | 1 |
| ***Черная металлургия*** | | | | | | | | | | | | | | | | | | | |
| **ОАО "Ашинский МЗ"** | 4017 | 3897 | 8231 | 100% | 29398 | **29713** | 98,6% | 98,6% | 25283 | Сталевар 55 147 (8р) | Оператор п/у 55 216(7р) | Вальцовщик 58 716(7р) | | | 9661 | **3,08** | | | |
| **ООО "Златоустовский ЭМЗ"** | 2484 | 2458 | 4617 | 100% | 26201 | **26208** | 102,4% | 102,4% | 21756 | Сталевар (7р) 31 089 | Разливщик (6р) 27 004 | Вальцовщик (7р) 31 533 | | | 9661 | **2,71** | 21 | 1 | 16 |
| **ОАО "Магнитогорский МК"** | 18205 | 18205 | 4915 | 100% | 52261 | **52261** | 100,5% | 100,5% | 43332 | Сталевар 73 700 (7р) | Горновой 77 488(7р) | Вальцовщик 54 170 (6р) | 5,7 | | 9661 | **5,41** | 71 | 0 | 41 |
| **ОАО "Челябинский МК"** | 16070 | 16070 | 3915 | 109% | 39871 | **39876** | 123,2% | 123,2% | 35503 | Сталевар (7р) | Горновой (7р) | Вальцовщик (7р) | | | 9661 | **4,13** | 63 | | |
| ***Трубные предприятия*** | | | | | | | | | | | | | | | | | | | |
| **ОАО "Челябинский ТПЗ"** | 6024 | 6009 | 4117 | 100% | 35638 | **35656** | 90,4% | 90,4% | 30611 | Машинист электромостового крана 32 140(4р) | Сварщик труб 43 961(6р) | Вальцовщик 46 060(7р) | | | 9661 | **3,69** | 51 | 0 | 28 |
| **ОАО "Трубодеталь"** | 1627 | 1618 | 6120 | 100% | 38506 | **38547** | 90,6% | 90,6% | 29748 | Эл.свар. руч. сварки 31 100 | Эл. Свар. на авт. и полуавт. 38 650 | Наждачник 23 087 | 28 | 848 | 9661 | **3,99** | 20 | 8 | 2 |
| ***Метизные предприятия*** | | | | | | | | | | | | | | | | | | | |
| **ОАО "ММК-Метиз"** | 4022 | 4021 | 5240 | 100% | 39154 | **39152** | 109,1% | 109,1% | 31823 | Вол. проволоки 43 445(5р) | Ткач мет.сеток 32 894(5р) | Калильщик 32 730 (4р) | | | 9661 | **4,05** | 21 | 0 | 12 |
| **ООО "Специальные технологии"** | 714 | 714 | 6204 | 104,0% | 18960 | **18960** | 94,7% | 94,7% | 16784 | Волочильщик 19 687 | Травильщик 13 438 | Гальваник 19 241 | | 443 | 9661 | **1,96** | 20 | 0 | 8 |
| ***Ферросплавные предприятия*** | | | | | | | | | | | | | | | | | | | |
| **ОАО "Челябинский ЭМК"** | 7093 | 7043 | 3523 | 100% | 34765 | **34848** | 100,0% | 100,0% | 30909 | Плавильщик 56 035(7р) | Слесарь рем. 30 449 (6р). | Маш. Крана 36 907 (4р) | | | 9661 | **3,61** | 51 | 0 | 21 |
| **ЗАО "Саткинский ЧПЗ"** | 1133 | 1125 | 9320 | 106,5% | 25522 | **25568** | 74,8% | 74,8% | 23385 | Горновой 40 037(6р) | Электромонтер 31 726 (6р) | Маш.экскаватора 26 196 | | | 9661 | **2,65** | 0 | 0 | 0 |

| | | | | | | | | | | | | | | | | | | | |
|---|---|---|---|---|---|---|---|---|---|---|---|---|---|---|---|---|---|---|---|
| ***ЦВЕТНАЯ МЕТАЛЛУРГИЯ*** | | | | | | | | | | | | | | | | | | | |
| **ЗАО Карабашмедь** | 1321 | 1261 | 6470 | 100% | 32667 | **33452** | 104,4% | 104,4% | 27391 | Плавильщик 51 573(5р) | Конверторщик 51 882(5р) | Слесарь - ремонтник 28 491(5р) | | | 9661 | **3,46** | 9 | 0 | 6 |
| **ЗАО "Кыштымский медеэлектролитный завод"** | 1007 | 998 | 6480 | 100% | 35778 | **35938** | 110,6% | 110,6% | 28804 | Плавильщик 32 467 | Электролизник 30 713 | | | | 9661 | **3,72** | 8 | | 1 |
| **ОАО "Уфалейникель"** | 2486 | 2365 | 4438 | 100% | 20074 | **20470** | 100,6% | 100,6% | 17408 | Плавильщик 38 937(6р) | Конверторщик 41 124(6р) | Загрузчик шихты 30 815 (5р) | | | 9661 | **2,12** | 41 | 1 | 23 |
| **ОАО "Челябинский ЦЗ"** | 1740 | 1740 | 8379 | 110,2% | 41682 | **41682** | 83,9% | 83,9% | 36931 | Плавильщик 39 650 (6р) | Обжигальщик 48 454 (6р) | Аппаратчик - гидрометалург 41 669 (5р) | | | 9661 | **4,31** | 8 | 0 | 0 |
| ***Предприятия по производству электродов и конструкционного графита*** | | | | | | | | | | | | | | | | | | | |
| **ОАО "ЭПМ-ЧЭЗ"** | 411 | 407 | | | 30770 | **31131** | 96,7% | 96,7% | 25812 | Шихтовщик 23 921(4р) | Загрузчик-выгрузчик 26 005 (5р) | Прессовщик 24 140(5р) | | | 9661 | **3,22** | 0 | 0 | 0 |
| **ООО "Донкарб графит"** | 415 | 415 | | | 31935 | **31935** | 91,2% | 91,2% | 27006 | смесильщик-обжигальщик 25 830(4р) | Загрузчик-выгрузчик 30 894 (6р). | Станочник 27 126(5р) | | | 9661 | **3,31** | 5 | 0 | 5 |
| ***Предприятия по производству огнеупорной продукции*** | | | | | | | | | | | | | | | | | | | |
| **ОАО "Комбинат Магнезит" и ООО "Группа Магнезит"** | 4612 | 4612 | 3186 | 100% | 27089 | **27089** | 93,0% | 93,0% | 22727 | Проходчик 28 362 | Прессовщик 35 544(5р) | Обжигальщик 31 545 | | | 9661 | **2,80** | 58 | 0 | 46 |
| **ООО "Магнезит Монтаж Сервис"** | 1350 | 1337 | 3306 | 100% | 24358 | **24161** | 94,2% | 94,2% | 22797 | Огнеупорщик 28 222(5р) | Слесарь-ремонтник 23 462(5р) | Электрогазосварщик 24 131 | | | 9661 | **2,50** | 22 | 0 | 18 |
| **ООО "Ремонтно-механическое предприятие"** | 348 | 325 | 2854 | 100% | 21249 | **19971** | 94,2% | 94,2% | 19129 | Станочник 20 221 | Слесарь-ремонтник ЭРЦ 20 905 | Электрогазосварщик РМЦ 26 042 | | | 9661 | **2,07** | 2 | 0 | 2 |
| ***Предприятия переработки вторичных металлов*** | | | | | | | | | | | | | | | | | | | |
| **ОАО "Челябвтормет"** | 798 | 787 | 4256 | 100% | 25120 | **25180** | 94,2% | 94,2% | 22730 | Газорезчик 24 950 | Прессовщик 18 380 | Машинист крана 23 090 | | | 9661 | **2,61** | 43 | 35 | 8 |
| ***Ремонтные, энергетические, предприятия металлургического машиностроения и другие*** | | | | | | | | | | | | | | | | | | | |
| **ООО "Уфалейский ЗМИ"** | 278 | 276 | 2680 | 100% | 20084 | **20033** | 73,7% | 73,7% | | Фрезеровщик 27 948 | Кузнец на прессе 30 965 | Токарь 28 250 | | | 9661 | **2,07** | | | |

**Начисленная средняя заработная плата всего по области за декабрь 2015 года =35 282 руб.**
**по черной металлургии = 39 687 руб.**
**по цветной металлургии =37 360 руб.**
**по горнодобывающей промышленности = 34 982 руб.**
**Величина отраслевого социального стандарта оплаты труда на 01.01.2016 = 40 464 руб.**

**Прожиточный минимум за 4-й квартал 2015 года в ср. на душу населения = 9 038 руб.**
**для трудоспособного населения = 9 661 руб.**
**для детей =9 243 руб.**

**для пенсионеров = 7 466 руб.**

## Председатель областной организации ГМПР

## Ю. А. Горанов

Нечаев Владимир Николаевич
Контактный телефон: (351) 263-49-60
e-mail:Nechaev@gmpr74.ru

# Социально-экономическое положение работников Горно-металлургического комплекса Челябинской области за февраль 2016 г.

| Наименование предприятия | Ср.списочная численность работников (чел.) | | Тар. ставка рабочего I раз. (руб.) | | Ср.месячная начисленная зарплата (руб.) | | | | | Ср.месячная зарплата (разряд) рабочих ведущих профессий (руб) | | | Удельн. вес з/п в себестоимости | Числ. раб. нах. в отпусках (чел/час.) | П М в регионе | Соот. с/з ППП к ПМ по региону | Выбыло работников с начала года (чел.) | | |
|---|---|---|---|---|---|---|---|---|---|---|---|---|---|---|---|---|---|---|---|
| | Всего | В т.ч. ППП | В осн. цехах | % роста к декабрю 2015 года | Всего | в т.ч. ППП | ППП в % к дек. 2015 | ППП в % к пред. мес. | рабочих | Профессия | | | % | По ин-ве пред. | Руб. | раз | Всего | По сокращению | Собст. желание |
| ***ДОБЫЧА РУД И НЕМЕТАЛЛИЧЕСКИХ МАТЕРИАЛОВ*** | | | | | | | | | | | | | | | | | | | |
| **ОАО "Александринская горно-рудная компания"** | 1069 | 1069 | | | 32663 | **32663** | 100,3% | 89,9% | 27500 | Машинист ПДМ 35 204 | Дробильщик 25 829 | флотатор 25 829 | | | 9661 | **3,38** | 33 | | 33 |
| **ООО "Бакальское РУ"** | 1333 | 1315 | 4768 | 100% | 20562 | **20656** | 99,3% | 86,5% | 17015 | обжигальщик 26 041 | Проходчик 38 435 | Маш. Электровоза 22 480 | 16,1 | | 9661 | **2,14** | 59 | | 37 |
| **ОАО "Вишневогорский ГОК"** | 842 | 806 | 5358 | 100% | 26175 | **26706** | 82,3% | 96,7% | | Машин.бур. устан. 37 889(5р) | Флотатор 24 958(5р) | Водитель БелАЗ 26 215 | | | 9661 | **2,76** | 15 | | 9 |
| **ЗАО "Челябинское РУ"** | 279 | 273 | | | 26617 | **26911** | 96,6% | 97,5% | | Маш. экскаватора 27 992 | Маш. Бульдозара 23 925 | Вод. Автомобиля 30 380 | | | 9661 | **2,79** | 4 | 1 | |
| **ОАО "Тургоякское РУ"** | 487 | 482 | | | 20170 | **20238** | 64,0% | 78,2% | 18322 | Маш. Экскаватора 29 228(6р) | Дробильщик 16 542(5р) | Вод. БелАЗа 24 307 | 33 | | 9661 | **2,09** | 5 | | 5 |
| ***Черная металлургия*** | | | | | | | | | | | | | | | | | | | |
| **ОАО "Ашинский МЗ"** | 4017 | 3896 | 7700 | 94% | 25747 | **25952** | 86,1% | 87,3% | 23674 | Сталевар 47 601 (8р) | Оператор п/у 49 485(7р) | Вальцовщик 52 985(7р) | | | 9661 | **2,69** | | | |
| **ООО "Златоустовский ЭМЗ"** | 2510 | 2470 | 4617 | 100% | 25220 | **25308** | 98,8% | 96,6% | 21211 | Сталевар (7р) 32 739 | Разливщик (6р) 29 753 | Вальцовщик (7р) 30 700 | | | 9661 | **2,62** | 38 | 1 | 28 |
| **ОАО "Магнитогорский МК"** | 18155 | 18155 | 4915 | 100% | 50010 | **50010** | 96,1% | 95,7% | 40843 | Сталевар 66 632 (7р) | Горновой 68 312(7р) | Вальцовщик 50 318 (6р) | 4,5 | | 9661 | **5,18** | 138 | 1 | 78 |
| **ОАО "Челябинский МК"** | 16115 | 16115 | 3915 | 109% | 32839 | **32788** | 101,3% | 82,2% | 29289 | Сталевар (7р) | Горновой (7р) | Вальцовщик (7р) | | | 9661 | **3,39** | 156 | | |
| ***Трубные предприятия*** | | | | | | | | | | | | | | | | | | | |
| **ОАО "Челябинский ТПЗ"** | 5996 | 5984 | 4117 | 100% | 36277 | **36727** | 93,1% | 103,0% | 30753 | Машинист электромостового крана 31 183(4р) | Сварщик труб 43 241(6р) | Вальцовщик 44 049(7р) | | | 9661 | **3,80** | 109 | 1 | 57 |
| **ОАО "Трубодеталь"** | 1610 | 1602 | 8160 | 100% | 36596 | **36617** | 86,1% | 95,0% | 29027 | Эл.свар. руч. сварки 37 587 | Эл. Свар. на авт. и полуавт. 39 918 | Наждачник 24 560 | 30 | 785 | 9661 | **3,79** | 54 | 13 | 8 |
| ***Метизные предприятия*** | | | | | | | | | | | | | | | | | | | |
| **ОАО "ММК-Метиз"** | 4037 | 4034 | 5240 | 100% | 36574 | **36581** | 101,9% | 93,4% | 29924 | Вол. проволоки 43 716(5р) | Ткач мет.сеток 32 736(5р) | Калильщик 29 842 (4р) | | | 9661 | **3,79** | 35 | 0 | 20 |
| **ООО "Специальные технологии"** | 722 | 722 | 6204 | 104,0% | 16995 | **16995** | 84,9% | 89,6% | 15469 | Волочильщик 16 827 | Травильщик 10 453 | Гальваник 20 063 | | 296 | 9661 | **1,76** | 32 | 0 | 23 |
| ***Ферросплавные предприятия*** | | | | | | | | | | | | | | | | | | | |
| **ОАО "Челябинский ЭМК"** | 7037 | 6987 | 3286 | 94% | 33300 | **33375** | 95,8% | 95,8% | 29503 | Плавильщик 49 331(7р) | Слесарь рем. 30 933 (6р). | Маш. Крана 31 547 (4р) | | | 9661 | **3,45** | 122 | 0 | 65 |
| **ЗАО "Саткинский ЧПЗ"** | 1133 | 1125 | 9320 | 106,5% | 25456 | **25496** | 74,6% | 99,7% | 23022 | Горновой 36 543(6р) | Электромонтер 32 031 (6р) | Маш.экскаватора 23 834 | | | 9661 | **2,64** | 0 | 0 | 0 |
| ***ЦВЕТНАЯ МЕТАЛЛУРГИЯ*** | | | | | | | | | | | | | | | | | | | |

| | | | | | | | | | | | | | | | | | | | |
|---|---|---|---|---|---|---|---|---|---|---|---|---|---|---|---|---|---|---|---|
| **ЗАО Карабашмедь** | 1326 | 1266 | 8627 | 100% | 31332 | **32084** | 100,1% | 95,9% | 25499 | Плавильщик 43 092(5р) | Конверторщик 41 030(5р) | Слесарь - ремонтник 25 627(5р) | | | 9661 | **3,32** | 30 | 0 | 14 |
| **ЗАО "Кыштымский медеэлектролитный завод"** | 1005 | 996 | 6480 | 100% | 34064 | **34199** | 105,2% | 95,2% | 25544 | Плавильщик 29 008 | Электролизник 24 671 | | | | 9661 | **3,54** | 13 | | 3 |
| **ОАО "Уфалейникель"** | 2496 | 2379 | 5917 | 100% | 18934 | **19246** | 94,6% | 94,0% | 16684 | Плавильщик 34 326(6р) | Конверторщик 37 861(6р) | Загрузчик шихты 24 988 (5р) | | | 9661 | **1,99** | 57 | 3 | 41 |
| **ОАО "Челябинский ЦЗ"** | 1741 | 1741 | 8379 | 110,2% | 45179 | **45179** | 91,0% | 108,4% | 38303 | Плавильщик 35 933 (6р) | Обжигальщик 40 965 (6р) | Аппаратчик - гидрометалург 39 666 (5р) | | | 9661 | **4,68** | 8 | 0 | 0 |
| ***Предприятия по производству электродов и конструкционного графита*** | | | | | | | | | | | | | | | | | | | |
| **ОАО "ЭПМ-ЧЭЗ"** | 408 | 404 | | | 30014 | **30188** | 93,8% | 97,0% | 24590 | Шихтовщик 21 026(4р) | Загрузчик-выгрузчик 29 531 (5р) | Прессовщик 19 116(5р) | | | 9661 | **3,12** | 8 | 0 | 6 |
| **ООО "Донкарб графит"** | 412 | 412 | | | 32705 | **32705** | 93,4% | 102,4% | 27473 | смесильщик-обжигальщик 29 853(4р) | Загрузчик-выгрузчик 29 890 (6р). | Станочник 28 465(5р) | | | 9661 | **3,39** | 17 | 0 | 15 |
| ***Предприятия по производству огнеупорной продукции*** | | | | | | | | | | | | | | | | | | | |
| **ОАО "Комбинат Магнезит" и ООО "Группа Магнезит"** | 4595 | 4595 | 4248 | 100% | 26467 | **26467** | 90,8% | 97,7% | 21766 | Проходчик 28 839 | Прессовщик 32 070(5р) | Обжигальщик 27 815 | | | 9661 | **2,74** | 148 | 0 | 81 |
| **ООО "Магнезит Монтаж Сервис"** | 1354 | 1354 | 4408 | 100% | 24700 | **24700** | 96,3% | 102,2% | 22940 | Огнеупорщик 27 897(5р) | Слесарь-ремонтник 20 316(5р) | Электрогазосварщик 21 184 | | | 9661 | **2,56** | 41 | 0 | 35 |
| **ООО "Ремонтно-механическое предприятие"** | 346 | 322 | 3805 | 100% | 20704 | **19059** | 89,9% | 95,4% | 18187 | Станочник 18 938 | Слесарь-ремонтник ЭРЦ 15 987 | Электрогазосварщик РМЦ 18 795 | | | 9661 | **1,97** | 7 | 0 | 2 |
| ***Предприятия переработки вторичных металлов*** | | | | | | | | | | | | | | | | | | | |
| **ОАО "Челябвтормет"** | 764 | 746 | 5675 | 100% | 24450 | **24630** | 92,1% | 97,8% | 21730 | Газорезчик 20 880 | Прессовщик 20 540 | Машинист крана 20 460 | | | 9661 | **2,55** | 63 | 45 | 18 |
| ***Ремонтные, энергетические, предприятия металлургического машиностроения и другие*** | | | | | | | | | | | | | | | | | | | |
| **ООО "Уфалейский ЗМИ" данные за январь** | 278 | 276 | 2680 | 100% | 20625 | **19007** | 69,9% | 94,9% | 19008 | Фрезеровщик 27 527 | Кузнец на прессе 29 136 | Токарь 25 946 | | | 9661 | **1,97** | | | |

**Начисленная средняя заработная плата всего по области за январь 2016 года =29 158 руб.**
**по черной металлургии = 40 333 руб.**
**по цветной металлургии =33 123 руб.**
**по горнодобывающей промышленности = 32 825 руб.**
**Величина отраслевого социального стандарта оплаты труда на 01.02.2016 = 40 706руб.**

**Прожиточный минимум за 4-й квартал 2015 года в ср. на душу населения = 9 038 руб.**
**для трудоспособного населения = 9 661 руб.**
**для детей =9 243 руб.**

**для пенсионеров = 7 466 руб.**

## Председатель областной организации ГМПР

## Ю. А. Горанов

Нечаев Владимир Николаевич
Контактный телефон: (351) 263-49-60
e-mail:Nechaev@gmpr74.ru

# Социально-экономическое положение работников Горно-металлургического комплекса Челябинской области за март 2016 г.

| Наименование предприятия | Ср.списочная численность работников (чел.) | | Тар. ставка рабочего I раз. (руб.) | | Ср.месячная начисленная зарплата (руб.) | | | | | Ср.месячная зарплата (разряд) рабочих ведущих профессий (руб) | | | Удельн. вес з/п в себестоимости | Числ. раб. нах. в отпусках (чел/час.) | П М в регионе | Соот. с/з ППП к ПМ по региону | Выбыло работников с начала года (чел.) | | |
|---|---|---|---|---|---|---|---|---|---|---|---|---|---|---|---|---|---|---|---|
| | Всего | В т.ч. ППП | В осн. цехах | % роста к декабрю 2015 года | Всего | в т.ч. ППП | ППП в % к дек. 2015 | ППП в % к пред. мес. | рабочих | Профессия | | | % | По ин-ве пред. | Руб. | раз | Всего | По сокращению | Собст. желание |
| ***ДОБЫЧА РУД И НЕМЕТАЛЛИЧЕСКИХ МАТЕРИАЛОВ*** | | | | | | | | | | | | | | | | | | | |
| **ОАО "Александринская горно-рудная компания"** | 1078 | 1078 | | | 32708 | **32708** | 100,4% | 100,1% | 27338 | Машинист ПДМ 33 095 | Дробильщик 20 702 | флотатор 28 786 | | | 9944 | **3,29** | 49 | | 49 |
| **ООО "Бакальское РУ"** | 1319 | 1301 | 4768 | 100% | 21817 | **21923** | 105,4% | 106,1% | 18704 | обжигальщик 26 584 | Проходчик 36 086 | Маш. Электровоза 22 497 | 19,6 | | 9944 | **2,20** | 79 | 29 | 49 |
| **ОАО "Вишневогорский ГОК"** | 849 | 814 | 5358 | 100% | 27166 | **27693** | 85,4% | 103,7% | | Машин.бур. устан. 36 702(5р) | Флотатор 25 521 (5р) | Водитель БелАЗ 28 855 | | | 9944 | **2,78** | 20 | | 11 |
| **ЗАО "Челябинское РУ"** | 278 | 273 | | | 27759 | **28004** | 100,5% | 104,1% | | Маш. экскаватора 29 529 | Маш. Бульдозара 25 959 | Вод. Автомобиля 32 025 | | | 9944 | **2,82** | 7 | 1 | |
| **ОАО "Тургоякское РУ"** | 484 | 479 | | | 30393 | **30548** | 96,6% | 150,9% | 27323 | Маш. Экскаватора 50 999(6р) | Дробильщик 28 096(5р) | Вод. БелАЗа 44 542 | 37 | | 9944 | **3,07** | 8 | | 8 |
| ***Черная металлургия*** | | | | | | | | | | | | | | | | | | | |
| **ОАО "Ашинский МЗ"** | 4017 | 3895 | 8230 | 100% | 27959 | **28177** | 93,5% | 108,6% | 24375 | Сталевар 49 685 (8р) | Оператор п/у 49 712(7р) | Вальцовщик 53 212(7р) | | | 9944 | **2,83** | | | |
| **ООО "Златоустовский ЭМЗ"** | 2534 | 2493 | 4617 | 100% | 26957 | **27006** | 105,5% | 106,7% | 23037 | Сталевар (7р) 32 347 | Разливщик (6р) 28 508 | Вальцовщик (7р) 32 069 | | | 9944 | **2,72** | 56 | 1 | 40 |
| **ОАО "Магнитогорский МК"** | 18112 | 18112 | 4915 | 100% | 52623 | **52623** | 101,2% | 105,2% | 44107 | Сталевар 74 732 (7р) | Горновой 75 540(7р) | Вальцовщик 53 528 (6р) | 4,6 | | 9944 | **5,29** | 237 | 1 | 148 |
| **ОАО "Челябинский МК"** | 16081 | 16081 | 3915 | 109% | 34767 | **34746** | 107,4% | 106,0% | 31305 | Сталевар (7р) | Горновой (7р) | Вальцовщик (7р) | | | 9944 | **3,49** | 548 | | |
| ***Трубные предприятия*** | | | | | | | | | | | | | | | | | | | |
| **ОАО "Челябинский ТПЗ"** | 5998 | 5989 | 4117 | 100% | 39062 | **39067** | 99,0% | 106,4% | 34285 | Машинист электромостового крана 33 019(4р) | Сварщик труб 43 252(6р) | Вальцовщик 45 585(7р) | | | 9944 | **3,93** | 162 | 8 | 89 |
| **ОАО "Трубодеталь"** | 1593 | 1586 | 8568 | 100% | 46324 | **46411** | 109,1% | 126,7% | 32796 | Эл.свар. руч. сварки 48 244 | Эл. Свар. на авт. и полуавт. 45 696 | Наждачник 27 386 | 30 | 583 | 9944 | **4,67** | 64 | 13 | 12 |
| ***Метизные предприятия*** | | | | | | | | | | | | | | | | | | | |
| **ОАО "ММК-Метиз"** | 4030 | 4027 | 5240 | 100% | 38299 | **38307** | 106,8% | 104,7% | 32039 | Вол. проволоки 44 751(5р) | Ткач мет.сеток 34 005(5р) | Калильщик 33 297 (4р) | | | 9944 | **3,85** | 54 | 0 | 28 |
| **ООО "Специальные технологии"** | 697 | 697 | 6204 | 104,0% | 10892 | **10892** | 54,4% | 64,1% | 8965 | Волочильщик 6 620 | Травильщик 5 619 | Гальваник 7 474 | | 217 | 9944 | **1,10** | 52 | 0 | 29 |
| ***Ферросплавные предприятия*** | | | | | | | | | | | | | | | | | | | |
| **ОАО "Челябинский ЭМК"** | 6974 | 6925 | 3513 | 100% | 34891 | **34972** | 100,4% | 104,8% | 32167 | Плавильщик 53 938(7р) | Слесарь рем. 33 052 (6р). | Маш. Крана 34 594 (4р) | | | 9944 | **3,52** | 177 | 0 | 94 |

| | | | | | | | | | | | | | | | | | | | |
|---|---|---|---|---|---|---|---|---|---|---|---|---|---|---|---|---|---|---|---|
| **ЗАО "Саткинский ЧПЗ"** | 1145 | 1137 | 9320 | 106,5% | 25499 | **25546** | 74,7% | 100,2% | 23348 | Горновой 37 306(6р) | Электромонтер 32 524 (6р) | Маш.экскаватора 24 388 | | | 9944 | **2,57** | 0 | 0 | 0 |
| ***ЦВЕТНАЯ МЕТАЛЛУРГИЯ*** | | | | | | | | | | | | | | | | | | | |
| **ЗАО Карабашмедь** | 1330 | 1270 | 9059 | 100% | 32393 | **33185** | 103,6% | 103,4% | 25229 | Плавильщик 39 878(5р) | Конверторщик 41 738(5р) | Слесарь - ремонтник 26 770(5р) | | | 9944 | **3,34** | 52 | 0 | 37 |
| **ЗАО "Кыштымский медеэлектролитный завод"** | 1005 | 996 | 6480 | 100% | 33686 | **33830** | 104,1% | 98,9% | 27491 | Плавильщик 30 541 | Электролизник 25 148 | | | | 9944 | **3,40** | 24 | | 8 |
| **ОАО "Уфалейникель"** | 2483 | 2368 | 6213 | 100% | 20158 | **20470** | 100,6% | 106,4% | 17359 | Плавильщик 40 570(6р) | Конверторщик 38 657(6р) | Загрузчик шихты 27 689 (5р) | | | 9944 | **2,06** | 58 | 9 | 36 |
| **ОАО "Челябинский ЦЗ"** | 1739 | 1739 | 8379 | 110,2% | 44118 | **44118** | 88,8% | 97,7% | 37995 | Плавильщик 37 933 (6р) | Обжигальщик 45 719 (6р) | Аппаратчик - гидрометалург 40 193 (5р) | | | 9944 | **4,44** | 35 | 2 | 7 |
| ***Предприятия по производству электродов и конструкционного графита*** | | | | | | | | | | | | | | | | | | | |
| **ОАО "ЭПМ-ЧЭЗ"** | 407 | 403 | | | 31794 | **32142** | 99,9% | 106,5% | 26495 | Шихтовщик 24 998(4р) | Загрузчик-выгрузчик 33 390 (5р) | Прессовщик 28 079(5р) | | | 9944 | **3,23** | 13 | 0 | 10 |
| **ООО "Донкарб графит"** | 417 | 417 | | | 34116 | **34116** | 97,4% | 104,3% | 29994 | смесильщик-обжигальщик 27 698(4р) | Загрузчик-выгрузчик 30 038 (6р). | Станочник 29 642(5р) | | | 9944 | **3,43** | 22 | 0 | 20 |
| ***Предприятия по производству огнеупорной продукции*** | | | | | | | | | | | | | | | | | | | |
| **ОАО "Комбинат Магнезит" и ООО "Группа Магнезит"** | 4594 | 4594 | 4460 | 100% | 26666 | **26666** | 91,5% | 100,8% | 22077 | Проходчик 32 327 | Прессовщик 35 513(5р) | Обжигальщик 28 923 | | | 9944 | **2,68** | 192 | 0 | 110 |
| **ООО "Магнезит Монтаж Сервис"** | 1370 | 1370 | 4628 | 100% | 23390 | **23390** | 91,2% | 94,7% | 21660 | Огнеупорщик 22 819(5р) | Слесарь-ремонтник 20 867(5р) | Электрогазосварщик 22 130 | | | 9944 | **2,35** | 69 | 0 | 58 |
| **ООО "Ремонтно-механическое предприятие"** | 350 | 323 | 3995 | 100% | 22935 | **20407** | 96,3% | 107,1% | 19452 | Станочник 19 340 | Слесарь-ремонтник ЭРЦ 20 241 | Электрогазосварщик РМЦ 19 139 | | | 9944 | **2,05** | 7 | 0 | 7 |
| ***Предприятия переработки вторичных металлов*** | | | | | | | | | | | | | | | | | | | |
| **ОАО "Челябвтормет"** | 754 | 735 | 5959 | 100% | 29090 | **29290** | 109,6% | 118,9% | 25760 | Газорезчик 24 290 | Прессовщик 26 200 | Машинист крана 25 270 | | | 9944 | **2,95** | 85 | 53 | 28 |
| ***Ремонтные, энергетические, предприятия металлургического машиностроения и другие*** | | | | | | | | | | | | | | | | | | | |
| **ООО "Уфалейский ЗМИ" данные за февраль** | 278 | 276 | 2680 | 100% | 20625 | **19007** | 69,9% | 100,0% | 19008 | Фрезеровщик 27 527 | Кузнец на прессе 29 136 | Токарь 25 946 | | | 9944 | **1,91** | | | |

**Начисленная средняя заработная плата всего по области за февраль 2016 года =28 652 руб.**
**по черной металлургии = 37 110 руб.**
**по цветной металлургии =31 934 руб.**
**по горнодобывающей промышленности = 32 069 руб.**
**Величина отраслевого социального стандарта оплаты труда на 01.03.2016 = 40 751руб.**

**Прожиточный минимум за 1-й квартал 2016 года в ср. на душу населения = 9 325 руб.**
**для трудоспособного населения = 9 944 руб.**
**для детей =9 696 руб.**

**для пенсионеров = 7 686 руб.**

## Председатель областной организации ГМПР

## Ю. А. Горанов

Нечаев Владимир Николаевич
Контактный телефон: (351) 263-49-60
e-mail:Nechaev@gmpr74.ru

# Социально-эконом

| Наименование предприятия | Ср.списочная численность работников (чел.) | |
|---|---|---|
| | Всего | В т.ч. ППП |
| | | |
| ОАО "Александринская горно-рудная компания" | 1073 | 1073 |
| ООО "Бакальское РУ" | 1276 | 1262 |
| ОАО "Вишневогорский ГОК" | 853 | 818 |
| ЗАО "Челябинское РУ" | 276 | 271 |

| | | |
|---|---|---|
| **ОАО "Тургоякское РУ"** | 482 | 477 |
| | | |
| **ОАО "Ашинский МЗ"** | 3998 | 3877 |
| **ООО "Златоустовский ЭМЗ"** | 2535 | 2494 |
| **ОАО "Магнитогорский МК"** | 18125 | 18125 |
| **ОАО "Челябинский МК"** | 15757 | 15757 |
| | | |
| **ОАО "Челябинский ТПЗ"** | 5959 | 5950 |
| **ОАО "Трубодеталь"** | 1596 | 1589 |
| | | |

| | | |
|---|---|---|
| ОАО "ММК-Метиз" | 4035 | 4032 |
| ООО "Специальные технологии" | 650 | 650 |
| | | |
| ОАО "Челябинский ЭМК" | 6961 | 6913 |
| ЗАО "Саткинский ЧПЗ" | 1143 | 1135 |
| | | |
| ЗАО Карабашмедь | 1332 | 1272 |
| ЗАО "Кыштымский медеэлектролитный завод" | 1003 | 992 |
| ОАО "Уфалейникель" | 2497 | 2378 |
| ОАО "Челябинский ЦЗ" | 1739 | 1739 |

| | | |
|---|---|---|
| | | |
| **ОАО "ЭПМ-ЧЭЗ"** | **415** | **411** |
| **ООО "Донкарб графит"** | **415** | **415** |
| | | |
| **ПАО "Комбинат Магнезит" и ООО "Группа Магнезит"** | **4587** | **4587** |
| **ООО "Магнезит Монтаж Сервис"** | **1376** | **1376** |
| **ООО "Ремонтно-механическое предприятие"** | **347** | **319** |
| | | |
| **ОАО "Челябвтормет"** | **744** | **727** |
| | | |

| | | |
|---|---|---|
| **ООО "Уфалейский ЗМИ" данные за февраль** | **278** | **276** |

**Начисленная средняя заработная плата всего по области за**
**по черной металлургии = 39 624 руб.**
**по цветной металлургии =32 191 руб.**
**по горнодобывающей промышленности = 34 239 руб.**
**Величина отраслевого социального стандарта оплаты труда**

# Председатель областной организации

Нечаев Владимир Николаевич
Контактный телефон: (351) 263-49-60
e-mail:Nechaev@gmpr74.ru

# ıическое положение работников Го

| Тар. ставка рабочего I раз. (руб.) | | Ср.месячная начисленная з | | |
|---|---|---|---|---|
| В осн. цехах | % роста к декабрю 2015 года | Всего | в т.ч. ППП | ППП в % к дек. 2015 |
| ДОБЫЧА | | | | |
| | | 33042 | **33042** | 101,5% |
| 4768 | 100% | 22277 | **22347** | 107,4% |
| 6059 | 113% | 31515 | **32184** | 99,2% |
| | | 27599 | **27823** | 99,9% |

| | | | | |
|---|---|---|---|---|
| | | 24396 | **24651** | 77,9% |
| | | | | |
| 7965 | 97% | 32737 | **33098** | 109,8% |
| 4617 | 100% | 26074 | **26102** | 101,9% |
| 4915 | 100% | 54911 | **54911** | 105,6% |
| 3915 | 109% | 36861 | **36835** | 113,8% |
| | | | | |
| 4117 | 100% | 40190 | **40194** | 101,9% |
| 8568 | 100% | 44584 | **44653** | 105,0% |
| | | | | |

| | | | | |
|---|---|---|---|---|
| 5240 | 100% | 38459 | **38468** | 107,2% |
| 6204 | 104,0% | 17726 | **17726** | 88,6% |
| | | | | |
| 3400 | 97% | 35062 | **35124** | 100,8% |
| 9320 | 106,5% | 25639 | **25699** | 75,2% |
| | | | | |
| 9499 | 105% | 31212 | **31914** | 99,6% |
| 6795 | 105% | 35585 | **35770** | 110,1% |
| 6213 | 100% | 20704 | **21071** | 103,6% |
| 8379 | 110,2% | 48954 | **48954** | 98,6% |

| | | | | |
|---|---|---|---|---|
| | | | | ***Предприятия по про*** |
| | | 33901 | **34412** | 106,9% |
| | | 35328 | **35328** | 100,9% |
| | | | | ***Предприят*** |
| 4460 | 100% | 26980 | **26980** | 92,6% |
| 4628 | 100% | 24220 | **24220** | 94,5% |
| 3805 | 100% | 19676 | **17555** | 82,8% |
| | | | | ***Предпри*** |
| 5959 | 100% | 33320 | **33610** | 125,7% |
| | | | | ***Ремонтные, энергетические,*** |

| | | | | |
|---|---|---|---|---|
| 2680 | 100% | 20625 | 19007 | 69,9% |

**март 2016 года =30 166 руб.**

**а на 01.04.2016 = 41 001 руб.**

# ГМПР

# рно-металлургического к

| арплата (руб.) | | Ср.месячная зарпла |
|---|---|---|
| ППП в % к пред. мес. | рабочих | |
| **РУД И НЕМЕТАЛЛИЧЕСКИХ МАТЕРИАЛОВ** | | |
| 101,0% | 27780 | Машинист ПДМ 66 237 |
| 101,9% | 19033 | обжигальщик 23 008 |
| 116,2% | | Машин.бур. устан. 36 304(5р) |
| 99,4% | | Маш. экскаватора 28 324 |

| | | |
|---|---|---|
| **80,7%** | **21841** | Маш. Экскаватора 31 500(6р) |
| ***Черная металлургия*** | | |
| **117,5%** | **29261** | Сталевар 59 732 (8р) |
| **96,7%** | **22323** | Сталевар (7р) 30 974 |
| **104,3%** | **42776** | Сталевар 70 165 (7р) |
| **106,0%** | **32731** | Сталевар (7р) |
| ***Трубные предприятия*** | | |
| **102,9%** | **35261** | Машинист электромостового крана 34 033(4р) |
| **96,2%** | **34083** | Эл.свар. руч. сварки 46 185 |
| ***Метизные предприятия*** | | |

| | | |
|---|---|---|
| **100,4%** | **31875** | Вол. проволоки<br>44 757(5р) |
| **162,7%** | **16169** | Волочильщик<br>19 480 |
| ***Ферросплавные предприятия*** | | |
| **100,4%** | **31635** | Плавильщик<br>52 057(7р) |
| **100,6%** | **23439** | Горновой<br>34 629(6р) |
| ***ЦВЕТНАЯ МЕТАЛЛУРГИЯ*** | | |
| **96,2%** | **26324** | Плавильщик<br>42 920(5р) |
| **105,7%** | **27612** | Плавильщик<br>31 206 |
| **102,9%** | **18204** | Плавильщик<br>33 763(6р) |
| **111,0%** | **42732** | Плавильщик<br>37 721 (6р) |

| | | |
|---|---|---|
| ***изводству электродов и конструкционного*** | | |
| **107,1%** | **28446** | Шихтовщик<br>26 314 (4р) |
| **103,6%** | **31238** | смесильщик-обжигальщик<br>28 367 (4р) |
| ***ия по производству огнеупорной продукци*** | | |
| **101,2%** | **21950** | Проходчик<br>20 740 |
| **103,5%** | **22520** | Огнеупорщик<br>27 177(5р) |
| **86,0%** | **16462** | Станочник<br>19 828 |
| ***ятия переработки вторичных металлов*** | | |
| **136,5%** | **29170** | Газорезчик<br>31 840 |
| ***, предприятия металлургического машино*** | | |

| | | |
|---|---|---|
| **100,0%** | **19008** | Фрезеровщик<br>27 527 |

# омплекса Челябинской области з

| та (разряд) рабочих ведущих профессий (руб) | | Удельн. вес з/п в себестоимости | Числ. раб. нах. в отпусках (чел/час.) |
|---|---|---|---|
| **Профессия** | | **%** | **По ин-ве пред.** |
| | | | |
| Дробильщик 19 074 | флотатор 18 595 | | |
| Проходчик 37 370 | Маш. Электровоза 21 900 | **19,8** | |
| Флотатор 31 637 (5р) | Водитель БелАЗ 30 894 | | |
| Маш. Бульдозара 23 424 | Вод. Автомобиля 23 620 | | |

| | | | |
|---|---|---|---|
| Дробильщик<br>24 600(5р) | Вод. БелАЗа<br>30 435 | **35** | |
| | | | |
| Оператор п/у<br>56 884(7р) | Вальцовщик<br>60 384(7р) | | |
| Разливщик (6р)<br>28 700 | Вальцовщик (7р)<br>32 725 | | |
| Горновой<br>67 780(7р) | Вальцовщик<br>52 144 (6р) | **4,5** | |
| Горновой<br>(7р) | Вальцовщик<br>(7р) | | |
| | | | |
| Сварщик труб<br>44 347(6р) | Вальцовщик<br>45 922(7р) | | |
| Эл. Свар. на авт. и полуавт.<br>57 352 | Наждачник<br>28 559 | **30** | **491** |
| | | | |

| | | | |
|---|---|---|---|
| Ткач мет.сеток<br>34 123(5р) | Калильщик<br>33 893 (4р) | | |
| Травильщик<br>19 663 | Гальваник<br>22 180 | | **216** |
| | | | |
| Слесарь рем.<br>32 297 (6р). | Маш. Крана<br>32 429 (4р) | | |
| Электромонтер<br>29 817 (6р) | Маш.экскаватора<br>23 025 | | |
| | | | |
| Конверторщик<br>45 182(5р) | Слесарь - ремонтник<br>29 542(5р) | | |
| Электролизник<br>25 204 | | | |
| Конверторщик<br>37 863(6р) | Загрузчик шихты<br>26 544 (5р) | | |
| Обжигальщик<br>44 184 (6р) | Аппаратчик - гидрометалург<br>39 863 (5р) | | |

| | | | |
|---|---|---|---|
| ***го графита*** | | | |
| Загрузчик-выгрузчик<br>35 422 (5р) | Прессовщик<br>30 057(5р) | | |
| Загрузчик-выгрузчик<br>29 408 (6р). | Станочник<br>29 209 (5р) | | |
| ***ии*** | | | |
| Прессовщик<br>34 120(5р) | Обжигальщик<br>28 100 | | |
| Слесарь-ремонтник<br>21 113(5р) | Электрогазосварщик<br>22 849 | | |
| Слесарь-ремонтник<br>ЭРЦ<br>19 290 | Электрогазосварщик<br>РМЦ<br>19 399 | | |
| | | | |
| Прессовщик<br>31 050 | Машинист крана<br>33 930 | | |
| ***остроения и другие*** | | | |

| | | | |
|---|---|---|---|
| Кузнец на прессе<br>29 136 | Токарь<br>25 946 | | |

**Прожиточный минимум за 1-й квартал 2016 года в ср.**
**для трудоспособного населения = 9 944 руб**
**для детей =9 696 руб.**

**для пенсионеров = 7 686 руб.**

# Ю. А. Горанов

# за апрель 2016 г.

| П М в регионе | Соот. с/з ППП к ПМ по региону | Выбыло работников с начала года (чел.) | | |
|---|---|---|---|---|
| Руб. | раз | Всего | По сокращению | Собст. желание |
| | | | | |
| 9944 | 3,32 | 70 | | 70 |
| 9944 | 2,25 | 155 | 21 | 81 |
| 9944 | 3,24 | 32 | | 15 |
| 9944 | 2,80 | 7 | 1 | |

| | | | | |
|---|---|---|---|---|
| 9944 | **2,48** | 10 | | 10 |
| | | | | |
| 9944 | **3,33** | | | |
| 9944 | **2,62** | 117 | 1 | 59 |
| 9944 | **5,52** | 384 | 2 | 223 |
| 9944 | **3,70** | 622 | | |
| | | | | |
| 9944 | **4,04** | 215 | 11 | 130 |
| 9944 | **4,49** | 84 | 16 | 23 |
| | | | | |

| | | | | |
|---|---|---|---|---|
| 9944 | **3,87** | 82 | 0 | 45 |
| 9944 | **1,78** | 136 | 0 | 81 |
| | | | | |
| 9944 | **3,53** | 233 | 0 | 126 |
| 9944 | **2,58** | 0 | 0 | 0 |
| | | | | |
| 9944 | **3,21** | 67 | 0 | 84 |
| 9944 | **3,60** | 35 | | 12 |
| 9944 | **2,12** | 58 | 9 | 41 |
| 9944 | **4,92** | 50 | 4 | 13 |

| | | | | |
|---|---|---|---|---|
| 9944 | 3,46 | 25 | 0 | 10 |
| 9944 | 3,55 | 32 | 0 | 30 |
| 9944 | 2,71 | 244 | 0 | 137 |
| 9944 | 2,44 | 96 | 0 | 77 |
| 9944 | 1,77 | 17 | 0 | 9 |
| 9944 | 3,38 | 92 | 53 | 32 |

| | | | | |
|---|---|---|---|---|
| 9944 | 1,91 | | | |

**на душу населения = 9 325 руб.**

**5.**

# Социально-эк

| Наименование предприятия | Ср.списочная работник |
|---|---|
| | Всего |
| | |
| ОАО "Александринская горно-рудная компания" данные за апрель | 1069 |
| ООО "Бакальское РУ" | 1232 |
| ОАО "Вишневогорский ГОК" | 855 |
| ЗАО "Челябинское РУ" | 272 |

| | |
|---|---|
| **ОАО "Тургоякское РУ"** | **478** |
| | |
| **ПАО "Ашинский МЗ"** | **3994** |
| **ООО "Златоустовский ЭМЗ"** | **2520** |
| **ОАО "Магнитогорский МК"** | **18034** |
| **ПАО "Челябинский МК"** | **15743** |
| | |
| **ОАО "Челябинский ТПЗ"** | **5966** |
| **АО "Трубодеталь"** | **1595** |
| | |

| | |
|---|---|
| **ОАО "ММК-Метиз"** | **4034** |
| **ООО "Специальные технологии"** | **635** |
| | |
| **ОАО "Челябинский ЭМК"** | **6908** |
| **ЗАО "Саткинский ЧПЗ"** | **1140** |
| | |
| **ЗАО Карабашмедь** | **1336** |
| **ЗАО "Кыштымский медеэлектролитный завод"** | **1008** |
| **ОАО "Уфалейникель"** | **2528** |

| | |
|---|---|
| **ОАО "Челябинский ЦЗ"** | **1730** |
| | |
| **ОАО "ЭПМ-ЧЭЗ"** | **436** |
| **ООО "Донкарб графит"** | **420** |
| | |
| **АО "Комбинат Магнезит" и ООО "Группа Магнезит"** | **4581** |
| **ООО "Магнезит Монтаж Сервис"** | **1379** |
| **ООО "Ремонтно-механическое предприятие"** | **346** |
| | |
| **ОАО "Челябвтормет"** | **746** |
| | |

| ООО "Уфалейский ЗМИ"<br>данные за февраль | 278 |
| --- | --- |

**Начисленная средняя заработная плата всего по області**
**по черной металлургии = 41 410 руб.**
**по цветной металлургии =37 165 руб.**
**по горнодобывающей промышленности = 33 430 руб.**
**Величина отраслевого социального стандарта оплаты т**

# Председатель областной организаци

Нечаев Владимир Николаевич
Контактный телефон: (351) 263-49-60
e-mail:Nechaev@gmpr74.ru

# :ономическое положение работни

| численность :ов (чел.) | Тар. ставка рабочего I раз. (руб.) | | Ср.месячная | |
|---|---|---|---|---|
| В т.ч. ППП | В осн. цехах | % роста к декабрю 2015 года | Всего | в т.ч. ППП |
| | | | | |
| 1069 | | | 34060 | **34060** |
| 1218 | 4768 | 100% | 22431 | **22491** |
| 820 | 6059 | 113% | 29637 | **30150** |
| 267 | | | 26518 | **26672** |

| | | | | |
|---|---|---|---|---|
| 473 | | | 20759 | **20883** |
| | | | | |
| 3871 | 8230 | 100% | 33426 | **33796** |
| 2479 | 4617 | 100% | 25731 | **25765** |
| 18034 | 4915 | 100% | 54949 | **54949** |
| 15743 | 3915 | 109% | 34395 | **34391** |
| | | | | |
| 5957 | 4117 | 100% | 38388 | **38393** |
| 1587 | 7752 | 100% | 44994 | **45060** |
| | | | | |

| | | | | |
|---|---|---|---|---|
| 4031 | 5240 | 100% | 41269 | **41281** |
| 635 | 9200 | 154,2% | 19182 | **19182** |
| | | | | |
| 6857 | 3513 | 100% | 35859 | **35934** |
| 1132 | 9320 | 106,5% | 25495 | **25521** |
| | | | | |
| 1276 | 8594 | 105% | 33772 | **34582** |
| 992 | 6795 | 105% | 34927 | **35191** |
| 2401 | 5621 | 100% | 20919 | **21350** |

| | | | | |
|---|---|---|---|---|
| 1730 | 8379 | 110,2% | 47283 | **47283** |
| | | | | ***Предприяти*** |
| 432 | | | 35428 | **35824** |
| 420 | | | 34736 | **34736** |
| | | | | ***Пре*** |
| 4581 | 4036 | 100% | 28283 | **28283** |
| 1379 | 4188 | 100% | 23260 | **23260** |
| 320 | 3615 | 100% | 21848 | **19549** |
| | | | | ***Р*** |
| 732 | 5391 | 100% | 41430 | **41700** |
| | | | | ***Ремонтные, энергет*** |

| | | | | |
|---|---|---|---|---|
| 276 | 2680 | 100% | 20625 | 19007 |

**и за апрель  2016 года =30 719 руб.**

**руда на 01.05.2016 = 41 083 руб.**

# ıи ГМПР

# ков Горно-металлургического

| начисленная зарплата (руб.) | | | Ср.месячная за |
|---|---|---|---|
| ППП в % к дек. 2015 | ППП в % к пред. мес. | рабочих | |
| ДОБЫЧА РУД И НЕМЕТАЛЛИЧЕСКИХ МАТЕРИАЛОВ | | | |
| 104,6% | 103,1% | 28140 | Машинист ПДМ 44 189 |
| 108,1% | 100,6% | 19037 | обжигальщик 28 019 |
| 92,9% | 93,7% | | Машин.бур. устан. 31 455(5р) |
| 95,7% | 95,9% | | Маш. экскаватора 35 185 |

| | | | |
|---|---|---|---|
| **66,0%** | **84,7%** | **18139** | Маш. Экскаватора 28 513(6р) |
| ***Черная металлургия*** | | | |
| **112,1%** | **102,1%** | **29417** | Сталевар 62 828 (8р) |
| **100,6%** | **98,7%** | **21986** | Сталевар (7р) 28 997 |
| **105,6%** | **100,1%** | **44885** | Сталевар 74 180 (7р) |
| **106,3%** | **93,4%** | **30681** | Сталевар (7р) |
| ***Трубные предприятия*** | | | |
| **97,3%** | **95,5%** | **32892** | Машинист электромостового крана 34 304(4р) |
| **105,9%** | **100,9%** | **36700** | Эл.свар. руч. сварки 46 184 |
| ***Метизные предприятия*** | | | |

| | | | |
|---|---|---|---|
| **115,0%** | **107,3%** | **35184** | Вол. проволоки 44 965(5р) |
| **95,8%** | **108,2%** | **16994** | Волочильщик 20 384 |
| ***Ферросплавные предприятия*** | | | |
| **103,1%** | **102,3%** | **32713** | Плавильщик 55 038(7р) |
| **74,6%** | **99,3%** | **23247** | Горновой 35 235(6р) |
| ***ЦВЕТНАЯ МЕТАЛЛУРГИЯ*** | | | |
| **107,9%** | **108,4%** | **27433** | Плавильщик 53 887(5р) |
| **108,3%** | **98,4%** | **29330** | Плавильщик 33 325 |
| **104,9%** | **101,3%** | **18397** | Плавильщик 36 890(6р) |

| | | | |
|---|---|---|---|
| **95,2%** | **96,6%** | **40161** | Плавильщик 39 983 (6р) |
| ***я по производству электродов и конструкционно*** | | | |
| **111,3%** | **104,1%** | **29652** | Шихтовщик 26 121 (4р) |
| **99,2%** | **98,3%** | **29809** | смесильщик-обжигальщик 27 986 (4р) |
| ***едприятия по производству огнеупорной продуки*** | | | |
| **97,1%** | **104,8%** | **23526** | Проходчик 35 196 |
| **90,7%** | **96,0%** | **21660** | Огнеупорщик 26 001(5р) |
| **92,2%** | **111,4%** | **19549** | Станочник 18 192 |
| ***Предприятия переработки вторичных металлов*** | | | |
| **156,0%** | **124,1%** | **36070** | Газорезчик 46 500 |
| ***ические, предприятия металлургического машин*** | | | |

| | | | |
|---|---|---|---|
| **69,9%** | **100,0%** | **19008** | Фрезеровщик<br>27 527 |

# › комплекса Челябинской области

| арплата (разряд) рабочих ведущих профессий (руб) | | Удельн. вес з/п в себестоимости | Числ. раб. нах. в отпусках (чел/час.) |
|---|---|---|---|
| **Профессия** | | **%** | **По ин-ве пред.** |
| **3** | | | |
| Дробильщик 35 626 | флотатор 24 780 | | |
| Проходчик 37 370 | Маш. Электровоза 24 097 | **24,3** | |
| Флотатор 26 611 (5р) | Водитель БелАЗ 30 854 | | |
| Маш. Бульдозара 23 723 | Вод. Автомобиля 31 700 | | |

| | | | |
|---|---|---|---|
| Дробильщик<br>14 619(5р) | Вод. БелАЗа<br>23 733 | **32** | |
| | | | |
| Оператор п/у<br>60 966(7р) | Вальцовщик<br>64 617(7р) | | |
| Разливщик (6р)<br>26 754 | Вальцовщик (7р)<br>32 001 | | |
| Горновой<br>76 197(7р) | Вальцовщик<br>55 334(6р) | **4,4** | |
| Горновой<br>(7р) | Вальцовщик<br>(7р) | | |
| | | | |
| Сварщик труб<br>44 320(6р) | Вальцовщик<br>46 030(7р) | | |
| Эл. Свар. на авт. и полуавт.<br>47 952 | Наждачник<br>36 318 | **30** | **480** |
| | | | |

| | | | |
|---|---|---|---|
| Ткач мет.сеток<br>34 396(5р) | Калильщик<br>33 929 (4р) | | |
| Травильщик<br>12 494 | Гальваник<br>27 571 | | **231** |
| | | | |
| Слесарь рем.<br>32 667 (6р). | Маш. Крана<br>36 664 (4р) | | |
| Электромонтер<br>28 553 (6р) | Маш.экскаватора<br>23 336 | | |
| | | | |
| Конверторщик<br>55 683(5р) | Слесарь - ремонтник<br>25 619(5р) | | |
| Электролизник<br>26 543 | | | |
| Конверторщик<br>40 726(6р) | Загрузчик шихты<br>27 577 (5р) | | |

| | | | |
|---|---|---|---|
| Обжигальщик<br>43 913 (6р) | Аппаратчик - гидрометалург<br>40 843 (5р) | | |
| ***ого графита*** | | | |
| Загрузчик-выгрузчик<br>35 236 (5р) | Прессовщик<br>35 583(5р) | | |
| Загрузчик-выгрузчик<br>30 382 (6р). | Станочник<br>28 757 (5р) | | |
| ***ции*** | | | |
| Прессовщик<br>35 196(5р) | Обжигальщик<br>29 724 | | |
| Слесарь-ремонтник<br>20 003(5р) | Электрогазосварщик<br>20 571 | | |
| Слесарь-ремонтник ЭРЦ<br>17 192 | Электрогазосварщик РМЦ<br>18 419 | | |
| | | | |
| Прессовщик<br>48 990 | Машинист крана<br>46 260 | | |
| ***ностроения и другие*** | | | |

| | | | |
|---|---|---|---|
| Кузнец на прессе<br>29 136 | Токарь<br>25 946 | | |

**Прожиточный минимум за 1-й квартал 2016 года в ср. н**
**для трудоспособного населения = 9 944 руб.**
**для детей =9 696 руб.**

**для пенсионеров = 7 686 руб.**

# Ю. А. Горанов

# за май 2016 г.

| П М в регионе | Соот. с/з ППП к ПМ по региону | Выбыло работников с начала года (чел.) | | |
|---|---|---|---|---|
| Руб. | раз | Всего | По сокращению | Собст. желание |
| | | | | |
| 9944 | 3,43 | 93 | | 93 |
| 9944 | 2,26 | 193 | 21 | 99 |
| 9944 | 3,03 | 40 | | 23 |
| 9944 | 2,68 | 24 | 1 | 2 |

| | | | | |
|---|---|---|---|---|
| 9944 | **2,10** | 13 | | 13 |
| | | | | |
| 9944 | **3,40** | | | |
| 9944 | **2,59** | 133 | 1 | 70 |
| 9944 | **5,53** | 486 | 2 | 275 |
| 9944 | **3,46** | 719 | | |
| | | | | |
| 9944 | **3,86** | 267 | 13 | 163 |
| 9944 | **4,53** | 96 | 18 | 27 |
| | | | | |

| | | | | |
|---|---|---|---|---|
| 9944 | **4,15** | 115 | 0 | 64 |
| 9944 | **1,93** | 151 | 0 | 89 |
| | | | | |
| 9944 | **3,61** | 309 | 0 | 167 |
| 9944 | **2,57** | 0 | 0 | 0 |
| | | | | |
| 9944 | **3,48** | 93 | 0 | 84 |
| 9944 | **3,54** | 42 | | 17 |
| 9944 | **2,15** | 58 | 9 | 41 |

| | | | | |
|---|---|---|---|---|
| 9944 | **4,75** | 72 | 5 | 24 |
| | | | | |
| 9944 | **3,60** | 38 | 0 | 22 |
| 9944 | **3,49** | 36 | 0 | 33 |
| | | | | |
| 9944 | **2,84** | 310 | 0 | 174 |
| 9944 | **2,34** | 117 | 0 | 93 |
| 9944 | **1,97** | 26 | 0 | 13 |
| | | | | |
| 9944 | **4,19** | 109 | 58 | 41 |
| | | | | |

| | | | | |
|---|---|---|---|---|
| 9944 | 1,91 | | | |

а душу населения = 9 325 руб.

29,78788

33,66667 1,130214

# Социально-экономическое положение работников Горно-металлургического комплекса Челябинской области за июнь 2016 г.

| Наименование предприятия | Ср.списочная численность работников (чел.) | | Тар. ставка рабочего I раз. (руб.) | | Ср.месячная начисленная зарплата (руб.) | | | | | Ср.месячная зарплата (разряд) рабочих ведущих профессий (руб) | | | Удельн. вес з/п в себестоимости | Числ. раб. нах. в отпусках (чел/час.) | П М в регионе | Соот. с/з ППП к ПМ по региону | Выбыло работников с начала года (чел.) | | |
|---|---|---|---|---|---|---|---|---|---|---|---|---|---|---|---|---|---|---|---|
| | Всего | В т.ч. ППП | В осн. цехах | % роста к декабрю 2015 года | Всего | в т.ч. ППП | ППП в % к дек. 2015 | ППП в % к пред. мес. | рабочих | Профессия | | | % | По ин-ве пред. | Руб. | раз | Всего | По сокращению | Собст. желание |
| ***ДОБЫЧА РУД И НЕМЕТАЛЛИЧЕСКИХ МАТЕРИАЛОВ*** | | | | | | | | | | | | | | | | | | | |
| **ОАО "Александринская горно-рудная компания"** | 1066 | 1066 | | | 34573 | **34573** | 106,2% | 101,5% | 28803 | Машинист ПДМ 35 127 | Дробильщик 26 589 | флотатор 31 218 | | | 10184 | **3,39** | 112 | | 112 |
| **ООО "Бакальское РУ"** | 1212 | 1198 | 4768 | 100% | 22268 | **22331** | 107,3% | 99,3% | 18795 | обжигальщик 27 737 | Проходчик | Маш. Электровоза 23 185 | | | 10184 | **2,19** | 228 | 22 | 126 |
| **ОАО "Вишневогорский ГОК"** | 849 | 814 | 6059 | 113% | 28987 | **29406** | 90,7% | 97,5% | | Машин.бур. устан. 31 006(5р) | Флотатор 26 979 (5р) | Водитель БелАЗ 32 039 | | | 10184 | **2,89** | 64 | | 33 |
| **ЗАО "Челябинское РУ"** | 259 | 253 | | | 30467 | **30752** | 110,4% | 115,3% | | Маш. экскаватора 32 648 | Маш. Бульдозара 27 869 | Вод. Автомобиля 31 898 | | | 10184 | **3,02** | 27 | 1 | 3 |
| **ОАО "Тургоякское РУ"** | 482 | 478 | | | 23213 | **23278** | 73,6% | 111,5% | 20656 | Маш. Экскаватора 32 411(6р) | Дробильщик 19 761(5р) | Вод. БелАЗа 26 656 | 40 | | 10184 | **2,29** | 17 | | 17 |
| ***Черная металлургия*** | | | | | | | | | | | | | | | | | | | |
| **ПАО "Ашинский МЗ"** | 4002 | 3875 | 7965 | 97% | 32584 | **32961** | 109,4% | 97,5% | 28206 | Сталевар 55 870 (8р) | Оператор п/у 55 754(7р) | Вальцовщик 59 100(7р) | | | 10184 | **3,24** | | | |
| **ООО "Златоустовский ЭМЗ"** | 2517 | 2477 | 4847 | 105% | 27160 | **27209** | 106,3% | 105,6% | 23493 | Сталевар (7р) 33 681 | Разливщик (6р) 28 056 | Вальцовщик (7р) 35 316 | | | 10184 | **2,67** | 160 | 1 | 90 |
| **ОАО "Магнитогорский МК"** | 17982 | 17982 | 5555 | 113% | 54736 | **54736** | 105,2% | 99,6% | 44323 | Сталевар 69 346 (7р) | Горновой 74 287(7р) | Вальцовщик 55 356(6р) | 4,8 | | 10184 | **5,37** | 595 | 2 | 344 |
| **ПАО "Челябинский МК"** | 15692 | 15692 | 3915 | 109% | 34436 | **35124** | 108,6% | 102,1% | 30980 | Сталевар (7р) | Горновой (7р) | Вальцовщик (7р) | | | 10184 | **3,45** | 878 | | |
| ***Трубные предприятия*** | | | | | | | | | | | | | | | | | | | |
| **ОАО "Челябинский ТПЗ"** | 5915 | 5906 | 4117 | 100% | 39659 | **39663** | 100,5% | 103,3% | 33972 | Машинист электромостового крана 35 921(4р) | Сварщик труб 46 068(6р) | Вальцовщик 48 382(7р) | | | 10184 | **3,89** | 335 | 17 | 207 |
| **АО "Трубодеталь"** | 1586 | 1578 | 8568 | 100% | 44368 | **44381** | 104,3% | 98,5% | 35940 | Эл.свар. руч. сварки 45 033 | Эл. Свар. на авт. и полуавт. 46 801 | Наждачник 35 167 | 30 | 480 | 10184 | **4,36** | 117 | 20 | 33 |
| ***Метизные предприятия*** | | | | | | | | | | | | | | | | | | | |
| **ОАО "ММК-Метиз"** | 4021 | 4018 | 5240 | 100% | 39904 | **39917** | 111,2% | 96,7% | 33365 | Вол. проволоки 44 810(5р) | Ткач мет.сеток 34 497(5р) | Калильщик 34 039 (4р) | | | 10184 | **3,92** | 150 | 2 | 87 |
| **ООО "Специальные технологии"** | 624 | 624 | 9200 | 154,2% | 19279 | **19279** | 96,3% | 100,5% | 16889 | Волочильщик 19 844 | Травильщик 17 755 | Гальваник 24 602 | | 384 | 10184 | **1,89** | 179 | 0 | 106 |
| ***Ферросплавные предприятия*** | | | | | | | | | | | | | | | | | | | |
| **ОАО "Челябинский ЭМК"** | 6861 | 6808 | 3400 | 97% | 34377 | **34422** | 98,8% | 95,8% | 31360 | Плавильщик 54 152(7р) | Слесарь рем. 33 775 (6р). | Маш. Крана 33 891 (4р) | | | 10184 | **3,38** | 390 | 1 | 204 |

| | | | | | | | | | | | | | | | | | | | |
|---|---|---|---|---|---|---|---|---|---|---|---|---|---|---|---|---|---|---|---|
| **ЗАО "Саткинский ЧПЗ"** | 1138 | 1130 | 9320 | 106,5% | 37500 | **37594** | 109,9% | 147,3% | 32727 | Горновой 35 332(6р) | Электромонтер 28 561 (6р) | Маш.экскаватора 23 989 | | | 10184 | **3,69** | 0 | 0 | 0 |
| ***ЦВЕТНАЯ МЕТАЛЛУРГИЯ*** | | | | | | | | | | | | | | | | | | | |
| **ЗАО Карабашмедь** | 1332 | 1273 | 9499 | 105% | 28316 | **28941** | 90,3% | 83,7% | 21984 | Плавильщик 40 565(5р) | Конверторщик 43 111(5р) | Слесарь - ремонтник 27 745(5р) | | | 10184 | **2,84** | 108 | 0 | 84 |
| **ЗАО "Кыштымский медеэлектролитный завод"** | 1030 | 993 | 6795 | 105% | 33524 | **34030** | 104,7% | 96,7% | 27390 | Плавильщик 30 559 | Электролизник 27 006 | | | | 10184 | **3,34** | 56 | | 18 |
| **ОАО "Уфалейникель"** | 2544 | 2409 | 6213 | 100% | 21683 | **22113** | 108,7% | 103,6% | 18939 | Плавильщик 35 462(6р) | Конверторщик 39 456(6р) | Загрузчик шихты 25 660 (5р) | | | 10184 | **2,17** | 61 | 9 | 46 |
| **ОАО "Челябинский ЦЗ"** | 1751 | 1751 | 8379 | 110,2% | 46551 | **46551** | 93,7% | 98,5% | 39969 | Плавильщик 37 715 (6р) | Обжигальщик 48 792 (6р) | Аппаратчик - гидрометалург 34 858 (5р) | | | 10184 | **4,57** | 83 | 5 | 36 |
| ***Предприятия по производству электродов и конструкционного графита*** | | | | | | | | | | | | | | | | | | | |
| **ОАО "ЭПМ-ЧЭЗ"** | 451 | 447 | | | 32576 | **33080** | 102,8% | 92,3% | 27129 | Шихтовщик 24 569 (4р) | Загрузчик-выгрузчик 35 716 (5р) | Прессовщик 27 340(5р) | | | 10184 | **3,25** | 38 | 0 | 22 |
| **ООО "Донкарб графит"** | 427 | 427 | | | 33035 | **33035** | 94,4% | 95,1% | 27803 | смесильщик-обжигальщик 28 067 (4р) | Загрузчик-выгрузчик 29 990 (6р). | Станочник 28 538 (5р) | | | 10184 | **3,24** | 42 | 0 | 39 |
| ***Предприятия по производству огнеупорной продукции*** | | | | | | | | | | | | | | | | | | | |
| **АО "Комбинат Магнезит" и ООО "Группа Магнезит"** | 4566 | 4566 | 4460 | 100% | 27324 | **27324** | 93,8% | 96,6% | 22385 | Проходчик 31 373 | Прессовщик 34 683(5р) | Обжигальщик 29 959 | | | 10184 | **2,68** | 373 | 0 | 215 |
| **ООО "Магнезит Монтаж Сервис"** | 1367 | 1367 | 4628 | 100% | 23940 | **23940** | 93,4% | 102,9% | 22340 | Огнеупорщик 30 355(5р) | Слесарь-ремонтник 21 198(5р) | Электрогазосварщик 23 076 | | | 10184 | **2,35** | 157 | 0 | 125 |
| **ООО "Ремонтно-механическое предприятие"** | 343 | 317 | 3995 | 100% | 22701 | **20705** | 97,7% | 105,9% | 19473 | Станочник 20 444 | Слесарь-ремонтник ЭРЦ 20 206 | Электрогазосварщик РМЦ 23 072 | | | 10184 | **2,03** | 33 | 0 | 19 |
| ***Предприятия переработки вторичных металлов*** | | | | | | | | | | | | | | | | | | | |
| **ОАО "Челябвтормет"** | 754 | 740 | 7659 | 129% | 44680 | **44950** | 168,2% | 107,8% | 38690 | Газорезчик 49 650 | Прессовщик 56 940 | Машинист крана 50 230 | | | 10184 | **4,41** | 120 | 59 | 51 |
| ***Ремонтные, энергетические, предприятия металлургического машиностроения и другие*** | | | | | | | | | | | | | | | | | | | |
| **ООО "Уфалейский ЗМИ" данные за февраль** | 278 | 276 | 2680 | 100% | 20625 | **19007** | 69,9% | 100,0% | 19008 | Фрезеровщик 27 527 | Кузнец на прессе 29 136 | Токарь 25 946 | | | 10184 | **1,87** | | | |

**Начисленная средняя заработная плата всего по области за май 2016 года =30 988руб.**
**по черной металлургии = 40 100 руб.**
**по цветной металлургии =33 924 руб.**
**по горнодобывающей промышленности = 34 837руб.**
**Величина отраслевого социального стандарта оплаты труда на 01.06.2016 = 41 442 руб.**

**Прожиточный минимум за 2-й квартал 2016 года в ср. на душу населения = 9 538 руб.**
**для трудоспособного населения = 10 184 руб.**
**для детей =9 881 руб.**

**для пенсионеров = 7 857 руб.**

## Председатель областной организации ГМПР

## Ю. А. Горанов

Нечаев Владимир Николаевич
Контактный телефон: (351) 263-49-60
e-mail:Nechaev@gmpr74.ru

| Наименование предприятия | Средняя заработная плата январь 2016 | Средняя заработная плата февраль 2016 | Средняя заработная плата март 2016 | Средняя заработная плата апрель 2016 | Средняя заработная плата май 2016 | Средняя заработная плата июнь 2016 | Средняя заработная плата ППП за 1-е полугодие 2016 года | Динамика роста средней заработной платы с 2015 года, в % | Динамика роста средней заработной платы с 2012 года, в % | Динамика роста средней заработной платы с 2011 года, в % | Средняя заработная плата ППП за 2015 год | Средняя заработная плата ППП за 2014 год | Средняя заработная плата ППП за 2013 год | Средняя заработная плата ППП за 2012 год | Средняя заработная плата ППП за 2011 год |
|---|---|---|---|---|---|---|---|---|---|---|---|---|---|---|---|
| 1 | 2 | 3 | 4 | | | | | | | | | | | | |
| ДОБЫЧА РУД И НЕМЕТАЛЛИЧЕСКИХ МАТЕРИАЛОВ | | | | | | | | | | | | | | | |
| ОАО "АГРК" | 36315 | 32663 | 32708 | 33042 | 34060 | 34573 | 33820 | 111,3% | 154,1% | 171,7% | 30374 | 27340 | 23377 | 21947 | 19696 |
| ООО "БРУ" | 23866 | 20656 | 21923 | 22347 | 22491 | 22331 | 22269 | 96,6% | 111,2% | 139,7% | 23060 | 21873 | 22403 | 20031 | 15940 |
| ОАО "ВГОК" | 27605 | 26706 | 27693 | 32184 | 30150 | 29406 | 28957 | 106,1% | 125,8% | 162,8% | 27284 | 26097 | 26313 | 23015 | 17790 |
| ЗАО "ЧРУ" | 27608 | 26911 | 28004 | 27823 | 26672 | 30752 | 27962 | 93,0% | 127,6% | 147,4% | 30081 | 30184 | 26943 | 21921 | 18965 |
| ОАО "ТРУ" | 25879 | 20238 | 30548 | 24651 | 20883 | 23278 | 24246 | 101,4% | 95,3% | 122,6% | 23915 | 24613 | 22554 | 25445 | 19777 |
| Черная металлургия | | | | | | | | | | | | | | | |
| ОАО "АМЗ" | 29713 | 25952 | 28177 | 33098 | 33796 | 32961 | 32027 | 99,9% | 120,7% | 132,5% | 32073 | 27325 | 25935 | 26539 | 24171 |
| ООО "ЗЭМЗ" | 26208 | 25308 | 27006 | 26102 | 25765 | 27209 | 26266 | 106,8% | 135,7% | 165,7% | 24596 | 22554 | 21066 | 19353 | 15851 |
| ОАО "ММК" | 52261 | 50010 | 52623 | 54911 | 54949 | 54736 | 54348 | 105,0% | 125,2% | 137,4% | 51759 | 47267 | 45560 | 43410 | 39554 |
| ОАО "ЧМК" | 39876 | 32788 | 34746 | 36835 | 34391 | 35124 | 35424 | 102,1% | 126,8% | 135,1% | 34710 | 31118 | 30025 | 27929 | 26216 |
| ОАО "ЧТПЗ" | 35656 | 36727 | 39067 | 40194 | 38393 | 39663 | 38500 | 105,4% | 124,7% | 131,2% | 36531 | 35296 | 32191 | 30863 | 29341 |
| ОАО "Трубодеталь" | 38547 | 36617 | 46411 | 44653 | 45060 | 44381 | 42612 | 102,1% | 133,3% | 137,5% | 41756 | 39789 | 34034 | 31969 | 30986 |
| ОАО "ММК-Метиз" | 39152 | 36581 | 38307 | 38468 | 41281 | 39917 | 39985 | 107,7% | 130,4% | 142,4% | 37132 | 34999 | 32792 | 30661 | 28087 |
| ЗАО "Уралкорд" | 18960 | 16995 | 10892 | 17726 | 19182 | 19279 | 17172 | 85,4% | 97,9% | 110,0% | 20107 | 18004 | 17845 | 17546 | 15607 |
| ОАО "ЧЭМК" | 34848 | 33375 | 34972 | 35124 | 35934 | 34422 | 34779 | 101,0% | 123,8% | 130,9% | 34437 | 33503 | 31775 | 28098 | 26568 |
| ЗАО "СЧПЗ" | 25568 | 25496 | 25546 | 25699 | 25521 | 37594 | 27571 | 107,8% | 136,7% | 149,3% | 25574 | 23182 | 22677 | 20175 | 18465 |
| ЦВЕТНАЯ МЕТАЛЛУРГИЯ | | | | | | | | | | | | | | | |
| ЗАО Карабашмедь | 33452 | 32084 | 33185 | 31914 | 34582 | 28941 | 33121 | 111,5% | 132,0% | 146,1% | 29693 | 28998 | 26151 | 25096 | 22675 |
| ЗАО "КМЭЗ" | 35938 | 34199 | 33830 | 35770 | 35191 | 34030 | 35123 | 108,7% | 143,0% | 157,8% | 32310 | 29122 | 26497 | 24565 | 22255 |
| ОАО "Уфалейникель" | 20470 | 19246 | 20470 | 21071 | 21350 | 22113 | 20787 | 98,6% | 120,8% | 111,7% | 21076 | 19272 | 18176 | 17214 | 18614 |
| ОАО "ЧЦЗ" | 41682 | 45179 | 44118 | 48954 | 47283 | 46551 | 45628 | 112,0% | 142,3% | 169,3% | 40731 | 39581 | 35156 | 32059 | 26949 |
| Предприятия по производству электродов и конструкционного графита | | | | | | | | | | | | | | | |
| ОАО "ЧЭЗ" | 31131 | 30188 | 32142 | 34412 | 35824 | 33080 | 32796 | 102,7% | 127,5% | 138,0% | 31945 | 32282 | 27614 | 25730 | 23764 |
| ООО "Донкарб Графит" | 31935 | 32705 | 34116 | 35328 | 34736 | 33035 | 33643 | 104,7% | 149,8% | 181,4% | 32146 | 27347 | 25172 | 22457 | 18542 |
| Предприятия по производству огнеупорной продукции | | | | | | | | | | | | | | | |
| АО "Комбинат Магнезит" и ООО "Группа "Магнезит" | 27089 | 26467 | 26666 | 26980 | 28283 | 27324 | 27135 | 114,1% | 122,1% | 135,3% | 23784 | 23350 | 23568 | 22224 | 20050 |
| ООО "ММС" | 24161 | 24700 | 23390 | 24220 | 23260 | 23940 | 23945 | 98,7% | | | 24267 | | | | |
| ООО "РМП" | 19971 | 19059 | 20407 | 17555 | 19549 | 20705 | 19541 | #DIV/0! | | | | | | | |
| Предприятия переработки вторичных металлов | | | | | | | | | | | | | | | |
| ОАО "Челябвтормет" | 25180 | 24630 | 29290 | 33610 | 41700 | 44950 | 33227 | 106,2% | 114,2% | 112,0% | 31300 | 33928 | 30596 | 29100 | 29659 |
| Ремонтные, энергетические, предприятия металлургического машиностроения и другие | | | | | | | | | | | | | | | |
| ООО "УЗМИ" | 18148 | 16722 | 16591 | 15563 | 18571 | 19278 | 17479 | 87,7% | 114,2% | 137,0% | 19939 | 17638 | 15934 | 15303 | 12756 |
| Ср. зарплата всего по области | 29158 | 28652 | 30166 | 30719 | 30988 | 31900 | 30264 | 102,5% | 133,7% | 148,9% | 29534 | 27941 | 25856 | 22634 | 20329 |
| Ср. зарплата в черной металлургии | 40433 | 37110 | 39624 | 41410 | 40100 | 40751 | 39905 | 102,3% | 123,7% | 135,0% | 39023 | 36430 | 34581 | 32252 | 29558 |
| Ср. зарплата в цветной металлургии | 33123 | 31934 | 32191 | 37165 | 33924 | 32883 | 33537 | 102,7% | 137,9% | 147,0% | 32663 | 28651 | 26158 | 24324 | 22815 |
| Ср. зарплата в добыче полезных ископ | 32825 | 32069 | 34239 | 33430 | 34837 | 35145 | 33758 | 106,7% | 133,6% | 133,6% | 31648 | 28870 | 27234 | 25275 | |
| ОССОТ | 40464 | 40706 | 40751 | 41001 | 41083 | 41442 | 40908 | | | | | | | | |
| Индекс потребительских цен | | | | | | | 103,5% | 140,8% | | 155,8% | 114,1% | 107,1% | 105,7% | 105,3% | 110,7% |
| ПМ трудоспособного населения | 9944 | | | 10181 | | | 10063 | 100,2% | | 163,3% | 10041 | 8359 | 7582 | 6387 | 6161 |

| Наименование предприятия | Динамика роста средней заработной платы, в % | Средняя заработная плата ППП за 1-е полугодие 2015 года | Динамика роста средней заработной платы, в % | Средняя заработная плата ППП за 1-е полугодие 2014 года | Динамика роста средней заработной платы с первого полугодия 2012 года по полугодие 2014 года, в % | Динамика роста средней заработной платы, в % | Средняя заработная плата ППП за 1-е полугодие 2013 года | Динамика роста средней заработной платы, в % | Средняя заработная плата ППП за 1-е полугодие 2012 года | Средняя заработная плата ППП за 1-е полугодие 2011 года | Средняя заработная плата ППП за 1-е полугодие 2011 года | Динамика роста средней заработной платы, в % | Средняя заработная плата ППП за 1-е полугодие 2011 года | Динамика роста средней заработной платы, в % | Средняя заработная плата ППП за 1-е полугодие 2010 года | Динамика роста средней заработной платы, в % | Средняя заработная плата ППП за 1-е полугодие 2009 года | Динамика роста средней заработной платы, в % | Средняя заработная плата ППП за 1-е полугодие 2008 года | Динамика роста средней заработной платы, в I полугодии 2011 к I полугодию 2008 % |
|---|---|---|---|---|---|---|---|---|---|---|---|---|---|---|---|---|---|---|---|---|
| ОАО "АГРК" | 113,4% | 29817 | 109,2% | 27297 | 160,5% | 146% | 23104 | 110% | 21066 | | | 113% | 18677 | 138% | 13546 | 100% | 13579 | 96% | 14097 | 149% |
| ООО "БРУ" | 92,9% | 23967 | 114,5% | 20937 | 111,7% | 102% | 21926 | 110% | 19944 | | | 134% | 14869 | 114% | 13014 | 131% | 9926 | 112% | 8833 | 226% |
| ОАО "ВГОК" | 108,6% | 26659 | 122,3% | 21792 | 138,3% | 117% | 24848 | 119% | 20939 | | | 122% | 17131 | 133% | 12905 | 119% | 10847 | 93% | 11722 | 179% |
| ЗАО "ЧРУ" | 94,4% | 29615 | 104,5% | 28346 | 132,9% | 112% | 24957 | 119% | 21035 | | | 123% | 17057 | 103% | 16595 | 114% | 14564 | 105% | 13824 | 152% |
| ОАО "ТРУ" | 101,2% | 23960 | 103,8% | 23077 | 102,4% | 99% | 24528 | 104% | 23686 | | | 122% | 19444 | 153% | 12673 | 120% | 10519 | 63% | 16647 | 142% |
| ОАО "АМЗ" | 102,8% | 31147 | 125,8% | 24763 | 120,1% | 124% | 25902 | 97% | 26664 | | | 120% | 22206 | 115% | 19256 | 127% | 15176 | 82% | 18509 | 144% |
| ООО "ЗЭМЗ" | 111,4% | 23575 | 106,7% | 22105 | 143,3% | 124% | 21134 | 115% | 18324 | | | 131% | 13937 | 113% | 12386 | 149% | 8289 | 63% | 13167 | 139% |
| ОАО "ММК" | 106,7% | 50951 | 112,2% | 45409 | 124,1% | 119% | 45800 | 105% | 43802 | | | 111% | 39302 | 120% | 32847 | 127% | 25830 | 96% | 26873 | 163% |
| ОАО "ЧМК" | 105,6% | 33560 | 109,6% | 30625 | 131,9% | 119% | 29860 | 111% | 26849 | | | 105% | 25455 | 108% | 23549 | 125% | 18788 | 99% | 19017 | 141% |
| ОАО "ЧТПЗ" | 108,0% | 35659 | 106,0% | 33648 | 126,2% | 122% | 31632 | 104% | 30519 | | | 105% | 29026 | 137% | 21250 | 127% | 16752 | 95% | 17554 | 174% |
| ОАО "Трубодеталь" | 102,3% | 41659 | 108,8% | 38292 | 132,7% | 127% | 33649 | 105% | 32118 | | | 113% | 28513 | 105% | 27038 | 112% | 24039 | 107% | 22505 | 143% |
| ОАО "ММК-Метиз" | 111,7% | 35796 | 105,7% | 33866 | 132,4% | 120% | 33439 | 111% | 30198 | | | 108% | 27867 | 121% | 23052 | 150% | 15373 | 86% | 17791 | 170% |
| ЗАО "Уралкорд" | 86,4% | 19885 | 116,4% | 17088 | 101,8% | 99% | 17421 | 103% | 16866 | | | 120% | 14099 | 123% | 11487 | 121% | 9466 | 53% | 17703 | 95% |
| ОАО "ЧЭМК" | 103,2% | 33704 | 102,7% | 32820 | 127,5% | 115,8% | 30032 | 110% | 27268 | | | 109% | 25096 | 103% | 24333 | 110% | 22165 | 112% | 19771 | 138% |
| ЗАО "СЧПЗ" | 104,5% | 26387 | 114,7% | 23003 | 141,5% | 124% | 22182 | 114% | 19480 | | | 104% | 18689 | 117% | 15941 | 126% | 12700 | 98% | 12916 | 151% |
| ЗАО Карабашмедь | 112,9% | 29344 | 100,8% | 29120 | 139,8% | 129% | 25766 | 109% | 23692 | | | 108% | 21841 | 128% | 17008 | 103% | 16467 | 119% | 13857 | 171% |
| ЗАО "КМЭЗ" | 112,8% | 31132 | 109,2% | 28517 | 151,3% | 136% | 25914 | 112% | 23220 | | | 107% | 21719 | 120% | 18053 | 109% | 16513 | 109% | 15174 | 153% |
| ОАО "Уфалейникель" | 93,6% | 22201 | 115,8% | 19179 | 111,5% | 110% | 18941 | 102% | 18650 | | | 96% | 19517 | 107% | 18171 | 138% | 13155 | 80% | 16476 | 113% |
| ОАО "ЧЦЗ" | 124,2% | 36739 | 110,6% | 33218 | 166,7% | 160% | 28452 | 104% | 27365 | | | 108% | 25411 | 120% | 21095 | 108% | 19513 | 97% | 20155 | 136% |
| ОАО "ЧЭЗ" | 104,9% | 31257 | 101,7% | 30741 | 129,1% | 124% | 26375 | 104% | 25407 | | | 112% | 22593 | 113% | 19975 | 114% | 17562 | 116% | 15202 | 167% |
| ООО "Донкарб Графит" | 110,8% | 30357 | 116,5% | 26054 | 152,6% | 141% | 23830 | 108% | 22047 | | | 141% | 15681 | #DIV/0! | | | | | | |
| АО "Комбинат Магнезит" и ООО "Группа "Магнезит" | 121,0% | 22428 | 96,6% | 23207 | 129,3% | 114% | 23785 | 113% | 20992 | | | 106% | 19739 | 115% | 17131 | 123% | 13970 | 85% | 16521 | 127% |
| ООО "ММС" | 102,4% | 23385 | 83,5% | 28014 | 0,0% | 92% | 25988 | | | | | | | | | | | | | |
| ООО "РМП" | | | 0,0% | 28015 | 0,0% | 75% | 25989 | | | | | | | | | | | | | |
| ОАО "Челябвтормет" | 115,3% | 28808 | 102,0% | 28252 | 124,1% | 125% | 26573 | 99% | 26767 | | | 91% | 29478 | 148% | 19962 | 146% | 13665 | 74% | 18465 | 145% |
| ООО "УЗМИ" | 100,0% | 17479 | 104,7% | 16694 | 118,8% | 122% | 14288 | 97% | 14713 | | | 127% | 11620 | 101% | 11489 | 144% | 7984 | 84% | 9482 | 155% |
| Ср. зарплата всего по области | | 29139 | 108,4% | 26880 | 140,5% | 119% | 25408 | 117,9% | 21546 | | | | 19068 | | | | | | | |
| Ср. зарплата в черной металлургии | | 38229 | 108,0% | 35408 | 125,9% | 116,1% | 34383 | 108,4% | 31707 | | | | 28681 | | | | | | | |
| Ср. зарплата в цветной металлургии | | 31540 | 118,2% | 26674 | 144,9% | 136,0% | 24656 | 106,5% | 23142 | | | | 22222 | | | | | | | |
| Ср. зарплата в добыче полезных ископ | | 30291 | 111,0% | 27301 | 139,2% | 128,3% | 26303 | 108,5% | 24243 | | | | 20862 | | | | | | | |
| ОССОТ | | 37726 | 115,2% | 32745 | #DIV/0! | #DIV/0! | | 0,0% | 27911 | | | | | | | | | | | |
| Индекс потребительских цен | | | | | 108,2% | 104% | | | | | | | | | | | | | | |
| ПМ трудоспособного населения | | 8574 | | | 129,4% | 109,4% | | | | | | | | | | | | | | |

| Наименование предприятия | ПМ за 1 полугодие 2016 года | ПМ за 2015 года | ПМ за 2014 года | ПМ за 2013 года | ПМ за 2012 года | ПМ за 2011 года | ПМ за 1 полугодие 2010 года | ПМ за 1 полугодие 2009 года | ПМ за 1 полугодие 2008 года | покупательная способность ср. З/П к ПМ за I полугодие 2016 года. | покупательная способность ср. З/П к ПМ за I полугодие 2015 года. | покупательная способность ср. З/П к ПМ за I полугодие 2014 года. | покупательная способность ср. З/П к ПМ за I полугодие 2013 года. | покупательная способность ср. З/П к ПМ за I полугодие 2012 года. |
|---|---|---|---|---|---|---|---|---|---|---|---|---|---|---|
| | | | | | | | | 6 | | | | | | |
| ОАО "АГРК" | 10064 | 10041 | 8359 | 7582 | 6387 | 6164 | 5312 | 4926 | 4707 | 3,36 | 3,37 | 3,27 | 3,05 | 3,30 |
| ООО "БРУ" | 10064 | 10041 | 8359 | 7582 | 6387 | 6164 | 5312 | 4926 | 4707 | 2,21 | 2,22 | 2,50 | 2,89 | 3,12 |
| ОАО "ВГОК" | 10064 | 10041 | 8359 | 7582 | 6387 | 6164 | 5312 | 4926 | 4707 | 2,88 | 2,88 | 2,61 | 3,28 | 3,28 |
| ЗАО "ЧРУ" | 10064 | 10041 | 8359 | 7582 | 6387 | 6164 | 5312 | 4926 | 4707 | 2,78 | 2,78 | 3,39 | 3,29 | 3,29 |
| ОАО "ТРУ" | 10064 | 10041 | 8359 | 7582 | 6387 | 6164 | 5312 | 4926 | 4707 | 2,41 | 2,41 | 2,76 | 3,24 | 3,71 |
| ОАО "АМЗ" | 10064 | 10041 | 8359 | 7582 | 6387 | 6164 | 5312 | 4926 | 4707 | 3,18 | 3,19 | 2,96 | 3,42 | 4,17 |
| ООО "ЗЭМЗ" | 10064 | 10041 | 8359 | 7582 | 6387 | 6164 | 5312 | 4926 | 4707 | 2,61 | 2,62 | 2,64 | 2,79 | 2,87 |
| ОАО "ММК" | 10064 | 10041 | 8359 | 7582 | 6387 | 6164 | 5312 | 4926 | 4707 | 5,40 | 5,41 | 5,43 | 6,04 | 6,86 |
| ОАО "ЧМК" | 10064 | 10041 | 8359 | 7582 | 6387 | 6164 | 5312 | 4926 | 4707 | 3,52 | 3,53 | 3,66 | 3,94 | 4,20 |
| ОАО "ЧТПЗ" | 10064 | 10041 | 8359 | 7582 | 6387 | 6164 | 5312 | 4926 | 4707 | 3,83 | 3,83 | 4,03 | 4,17 | 4,78 |
| ОАО "Трубодеталь" | 10064 | 10041 | 8359 | 7582 | 6387 | 6164 | 5312 | 4926 | 4707 | 4,23 | 4,24 | 4,58 | 4,44 | 5,03 |
| ОАО "ММК-Метиз" | 10064 | 10041 | 8359 | 7582 | 6387 | 6164 | 5312 | 4926 | 4707 | 3,97 | 3,98 | 4,05 | 4,41 | 4,73 |
| ЗАО "Уралкорд" | 10064 | 10041 | 8359 | 7582 | 6387 | 6164 | 5312 | 4926 | 4707 | 1,71 | 1,71 | 2,04 | 2,30 | 2,64 |
| ОАО "ЧЭМК" | 10064 | 10041 | 8359 | 7582 | 6387 | 6164 | 5312 | 4926 | 4707 | 3,46 | 3,46 | 3,93 | 3,96 | 4,27 |
| ЗАО "СЧПЗ" | 10064 | 10041 | 8359 | 7582 | 6387 | 6164 | 5312 | 4926 | 4707 | 2,74 | 2,75 | 2,75 | 2,93 | 3,05 |
| ЗАО Карабашмедь | 10064 | 10041 | 8359 | 7582 | 6387 | 6164 | 5312 | 4926 | 4707 | 3,29 | 3,30 | 3,48 | 3,40 | 3,71 |
| ЗАО "КМЭЗ" | 10064 | 10041 | 8359 | 7582 | 6387 | 6164 | 5312 | 4926 | 4707 | 3,49 | 3,50 | 3,41 | 3,42 | 3,64 |
| ОАО "Уфалейникель" | 10064 | 10041 | 8359 | 7582 | 6387 | 6164 | 5312 | 4926 | 4707 | 2,07 | 2,07 | 2,29 | 2,50 | 2,92 |
| ОАО "ЧЦЗ" | 10064 | 10041 | 8359 | 7582 | 6387 | 6164 | 5312 | 4926 | 4707 | 4,53 | 4,54 | 3,97 | 3,75 | 4,28 |
| ОАО "ЧЭЗ" | 10064 | 10041 | 8359 | 7582 | 6387 | 6164 | 5312 | 4926 | 4707 | 3,26 | 3,27 | 3,68 | 3,48 | 3,98 |
| ООО "Донкарб Графит" | 10064 | 10041 | 8359 | 7582 | 6387 | 6164 | | | | 3,34 | 3,35 | 3,12 | 3,14 | 3,45 |
| АО "Комбинат Магнезит" и ООО "Группа "Магнезит" | 10064 | 10041 | 8359 | 7582 | 6387 | 6164 | 5312 | 4926 | 4707 | 2,70 | 2,70 | 2,78 | 3,14 | 3,29 |
| ООО "ММС" | 10064 | 10041 | 8359 | 7582 | 6387 | 6164 | | | | 2,38 | 2,38 | 3,35 | 3,43 | |
| ООО "РМП" | 10064 | 10041 | 8359 | 7582 | 6387 | 6164 | | | | 1,94 | 1,95 | 3,35 | 3,43 | |
| ОАО "Челябвтормет" | 10064 | 10251 | 8265 | 7554 | 6131 | 6289 | 5312 | 4926 | 4707 | 3,30 | 3,24 | 3,42 | 3,52 | 4,37 |
| ООО "УЗМИ" | 10064 | 10251 | 8265 | 7554 | 6131 | 6289 | 5312 | 4926 | 4707 | 1,74 | 1,71 | 2,02 | 1,89 | 2,40 |
| Ср. зарплата всего по области | 10064 | 10041 | 8359 | 7582 | 6387 | 6164 | | | | 3,01 | 3,01 | 3,22 | 3,35 | 3,37 |
| Ср. зарплата в черной металлургии | 10064 | 10041 | 8359 | 7582 | 6387 | 6164 | | | | 3,97 | 3,97 | 4,24 | 4,53 | 4,96 |
| Ср. зарплата в цветной металлургии | 10064 | 10041 | 8359 | 7582 | 6387 | 6164 | | | | 3,33 | 3,34 | 3,19 | 3,25 | 3,62 |
| Ср. зарплата в добыче полезных ископ | 10064 | 10041 | 8359 | 7582 | 6387 | 6164 | | | | 3,35 | 3,36 | 3,27 | 3,47 | 3,80 |

118,71% 161,07%

93,72% 0,899386
93,82% 0,876352
104,66% 1,027053
102,93% 0,969087

105,7% 108,1% 114,2% 111,3%
133,7%
62,0% 68,7%
107,1% 105,3% 107,2% 109,1%
114,0% 109,5% 107,5% 106,6%
109,6% 106,0% 107,7%
108,3%

1,201292098 120,1%
0,94
0,94

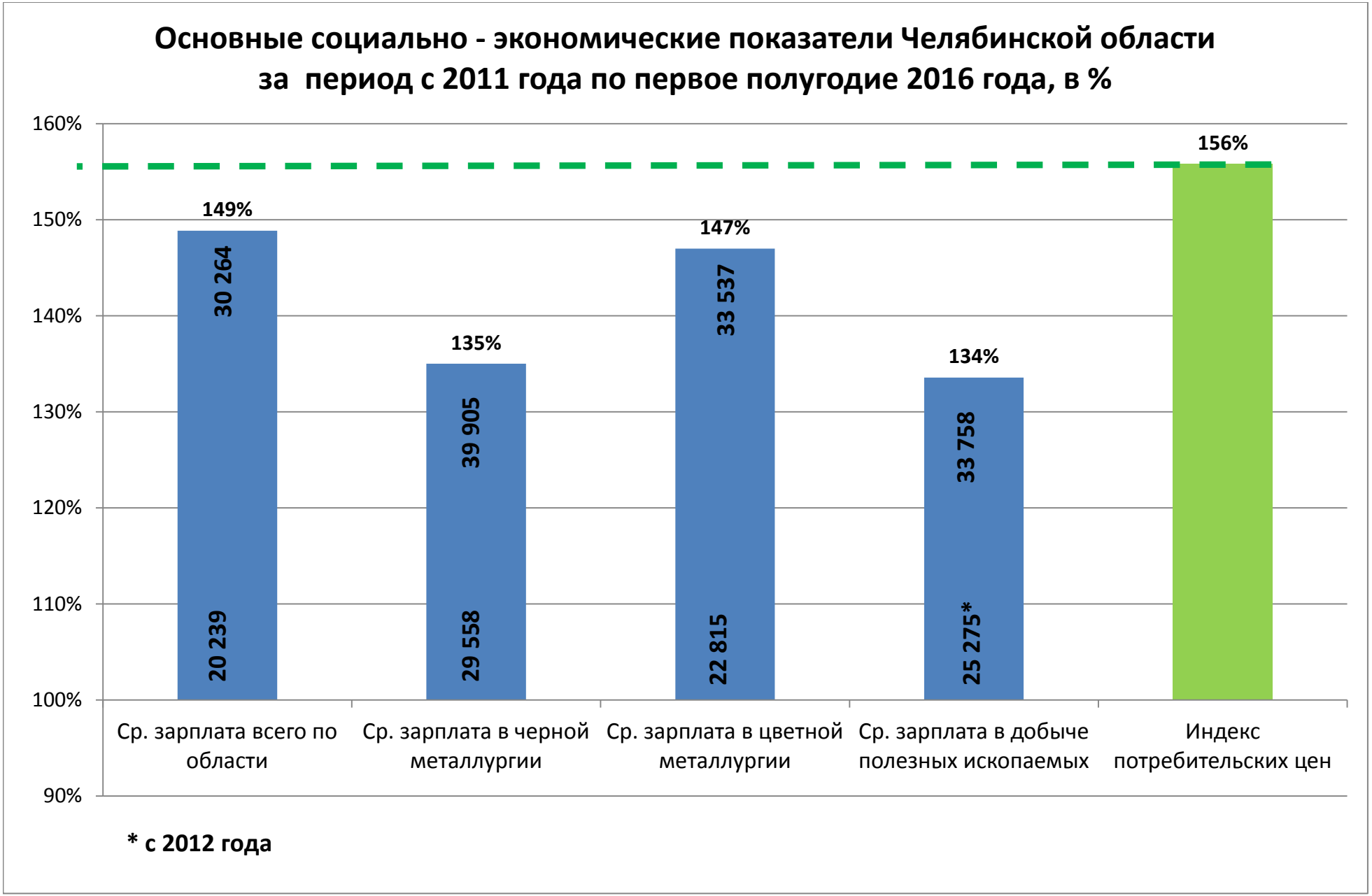
Основные социально - экономические показатели Челябинской области
за период с 2011 года по первое полугодие 2016 года, в %
160%
150%
140%
130%
120%
110%
100%
90%
149%
30 264
20 239
135%
39 905
29 558
147%
33 537
22 815
134%
33 758
25 275*
156%
Ср. зарплата всего по области
Ср. зарплата в черной металлургии
Ср. зарплата в цветной металлургии
Ср. зарплата в добыче полезных ископаемых
Индекс потребительских цен
* с 2012 года

## Рост средней заработной платы ППП на горнодобывающих предприятиях Челябинской области с 2011 года по I полугодие 2016 года, в %

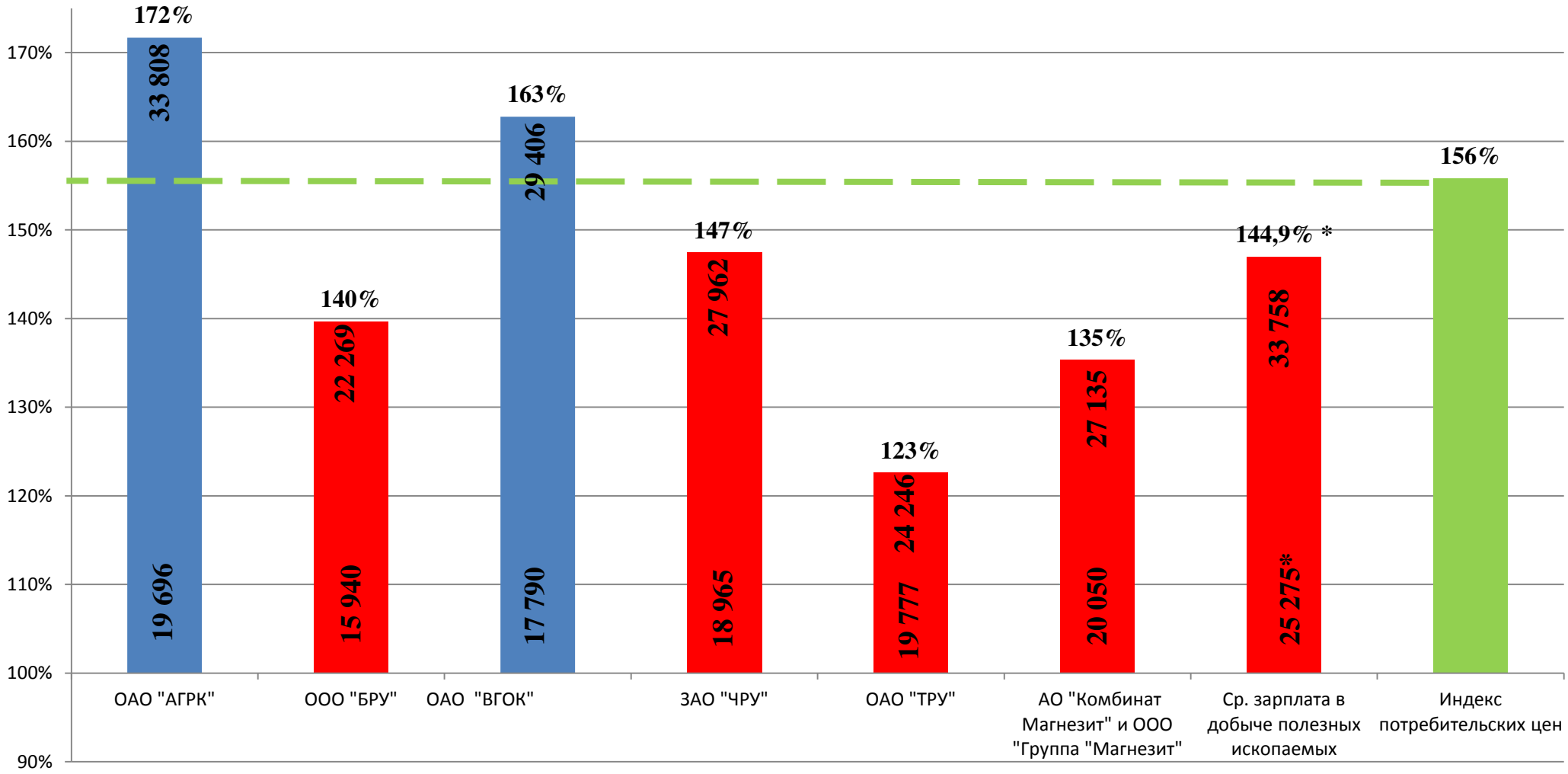


*** I полугодие 2016 к 2012 году**

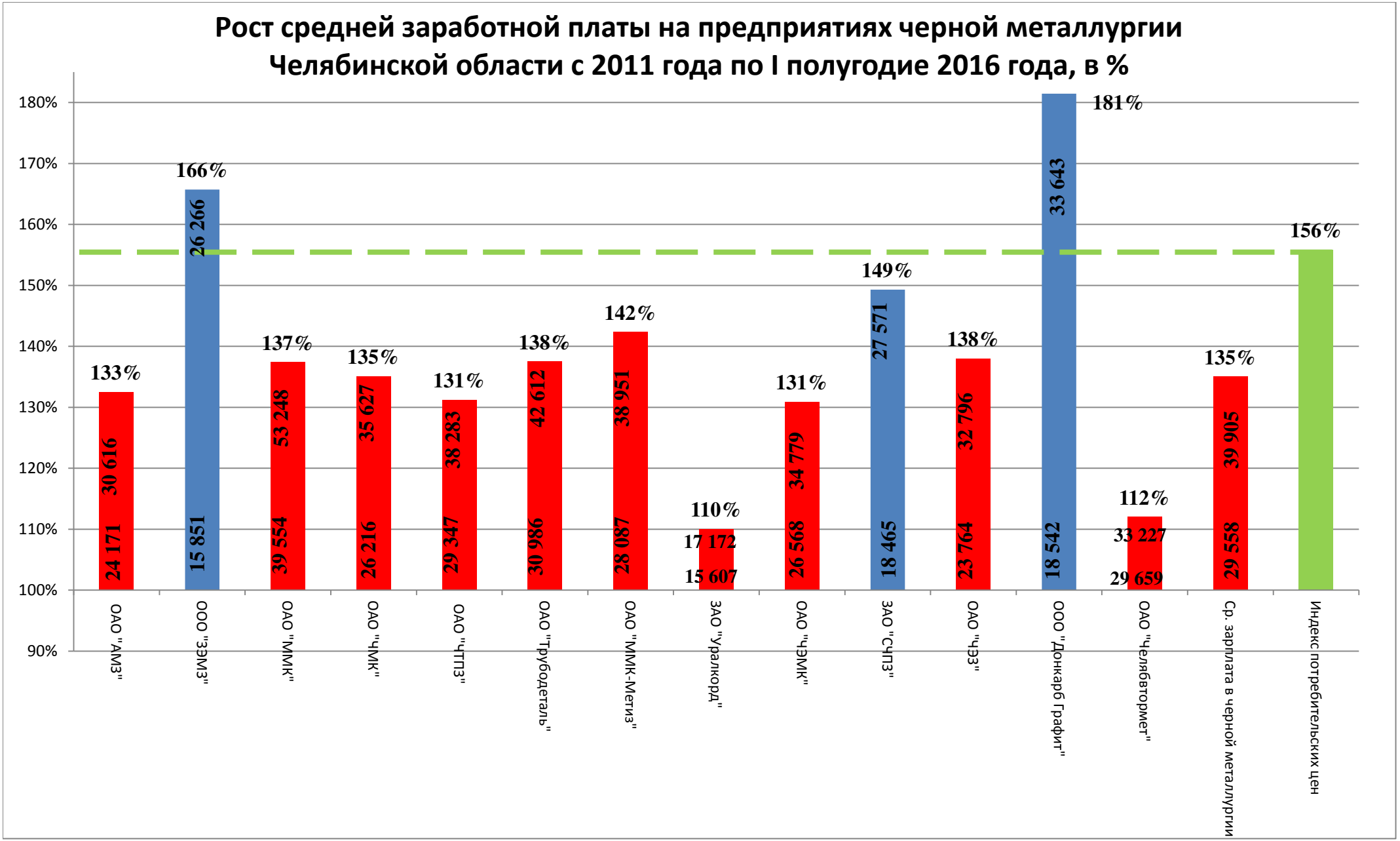
Рост средней заработной платы на предприятиях черной металлургии Челябинской области с 2011 года по I полугодие 2016 года, в %
180%
170%
160%
150%
140%
130%
120%
110%
100%
90%
133%
24 171
30 616
166%
15 851
26 266
137%
39 554
53 248
135%
26 216
35 627
131%
29 347
38 283
138%
30 986
42 612
142%
28 087
38 951
110%
15 607
17 172
131%
26 568
34 779
149%
18 465
27 571
138%
23 764
32 796
181%
18 542
33 643
112%
29 659
33 227
135%
29 558
39 905
156%
ОАО "АМЗ"
ООО "ЗЭМЗ"
ОАО "ММК"
ОАО "ЧМК"
ОАО "ЧТПЗ"
ОАО "Трубодеталь"
ОАО "ММК-Метиз"
ЗАО "Уралкорд"
ОАО "ЧЭМК"
ЗАО "СЧПЗ"
ОАО "ЧЭЗ"
ООО "Донкарб Графит"
ОАО "Челябвтормет"
Ср. зарплата в черной металлургии
Индекс потребительских цен

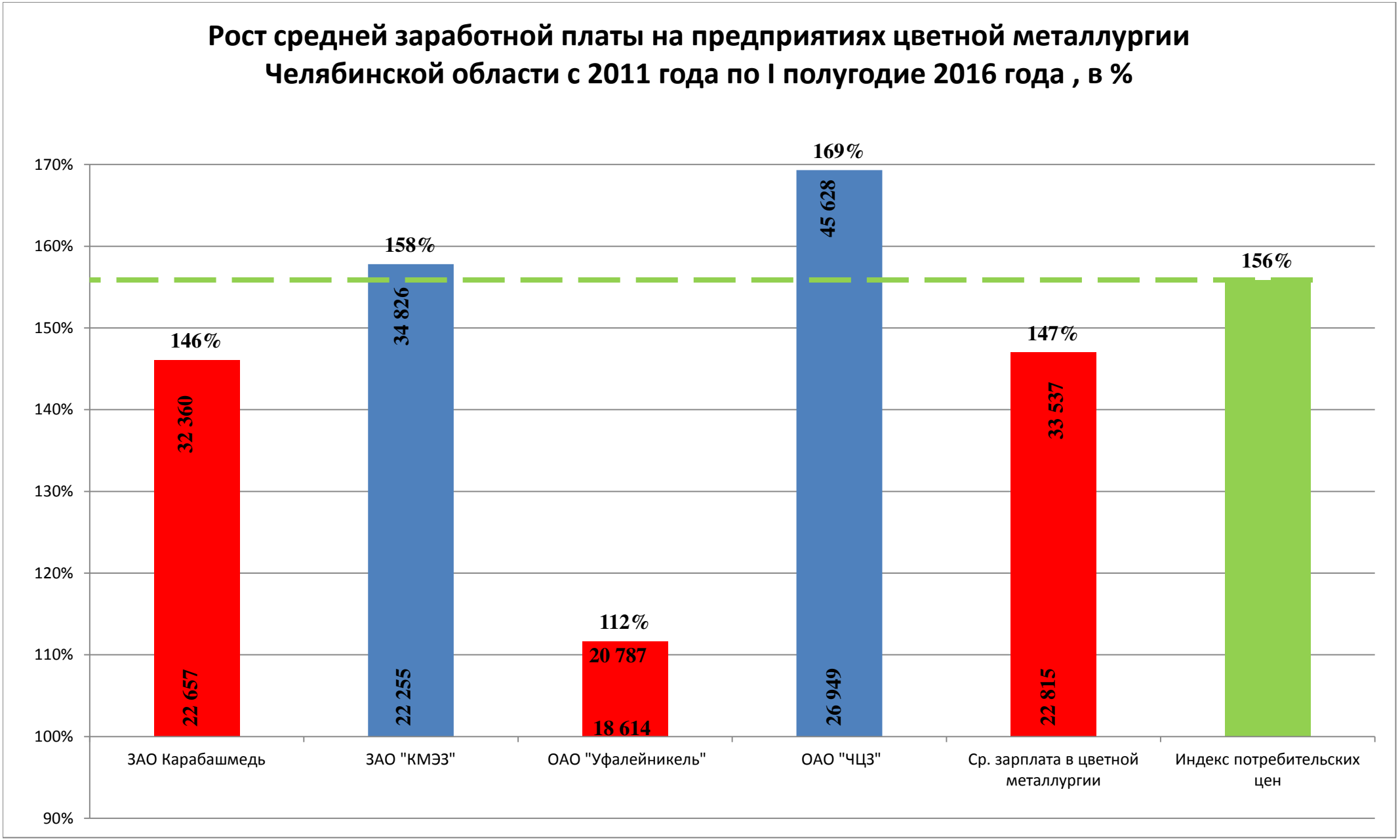
Рост средней заработной платы на предприятиях цветной металлургии Челябинской области с 2011 года по I полугодие 2016 года , в %
170%
160%
150%
140%
130%
120%
110%
100%
90%
146%
32 360
22 657
158%
34 826
22 255
112%
20 787
18 614
169%
45 628
26 949
147%
33 537
22 815
156%
ЗАО Карабашмедь
ЗАО "КМЭЗ"
ОАО "Уфалейникель"
ОАО "ЧЦЗ"
Ср. зарплата в цветной металлургии
Индекс потребительских цен

## Динамика среднесписочной численности промышленно - производственного персонала на предприятиях Горно-металлургического комплекса Челябинской области*

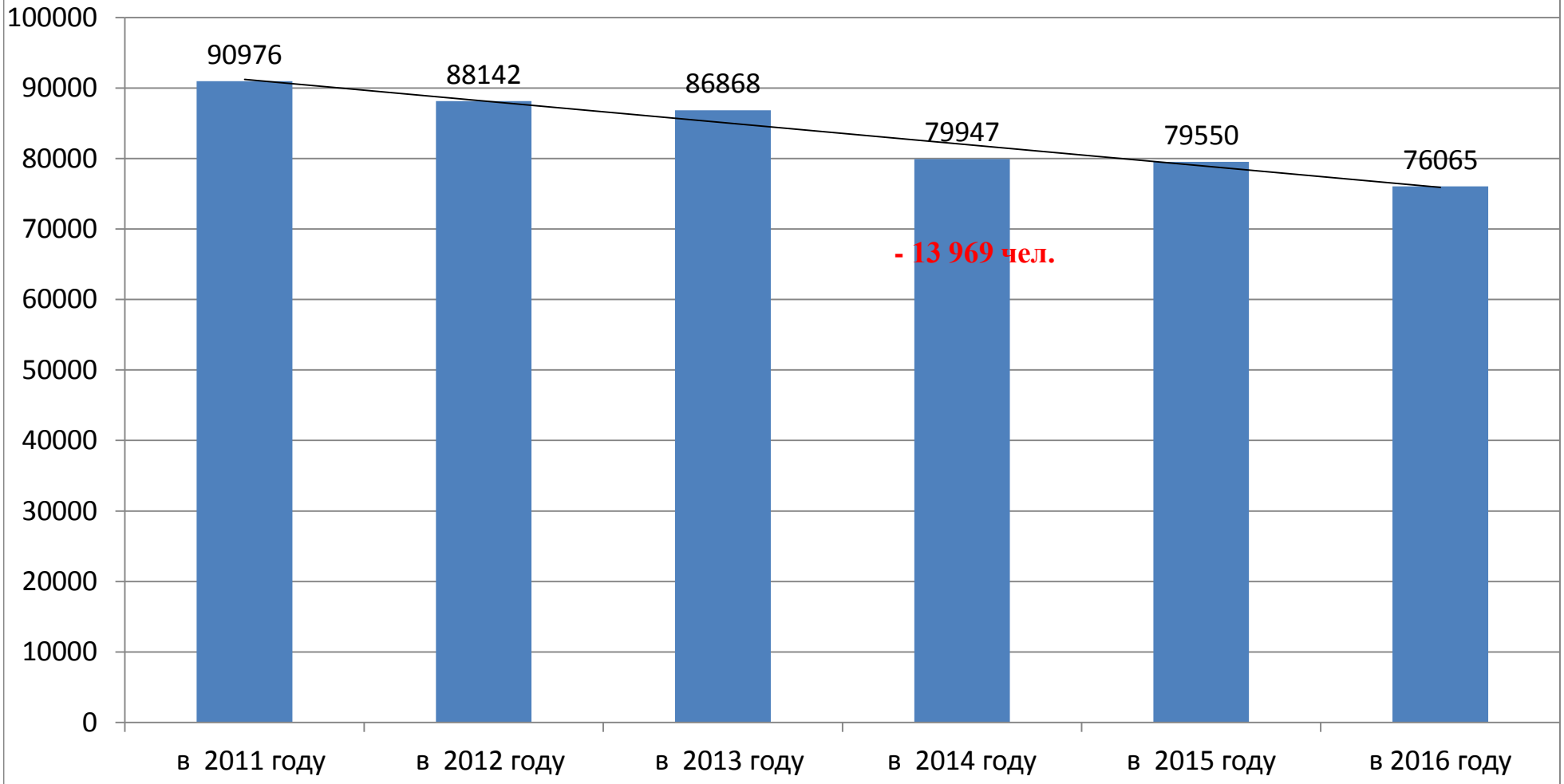


*** по данным предоставляемым 25 -тью первичными профсоюзными организациями**

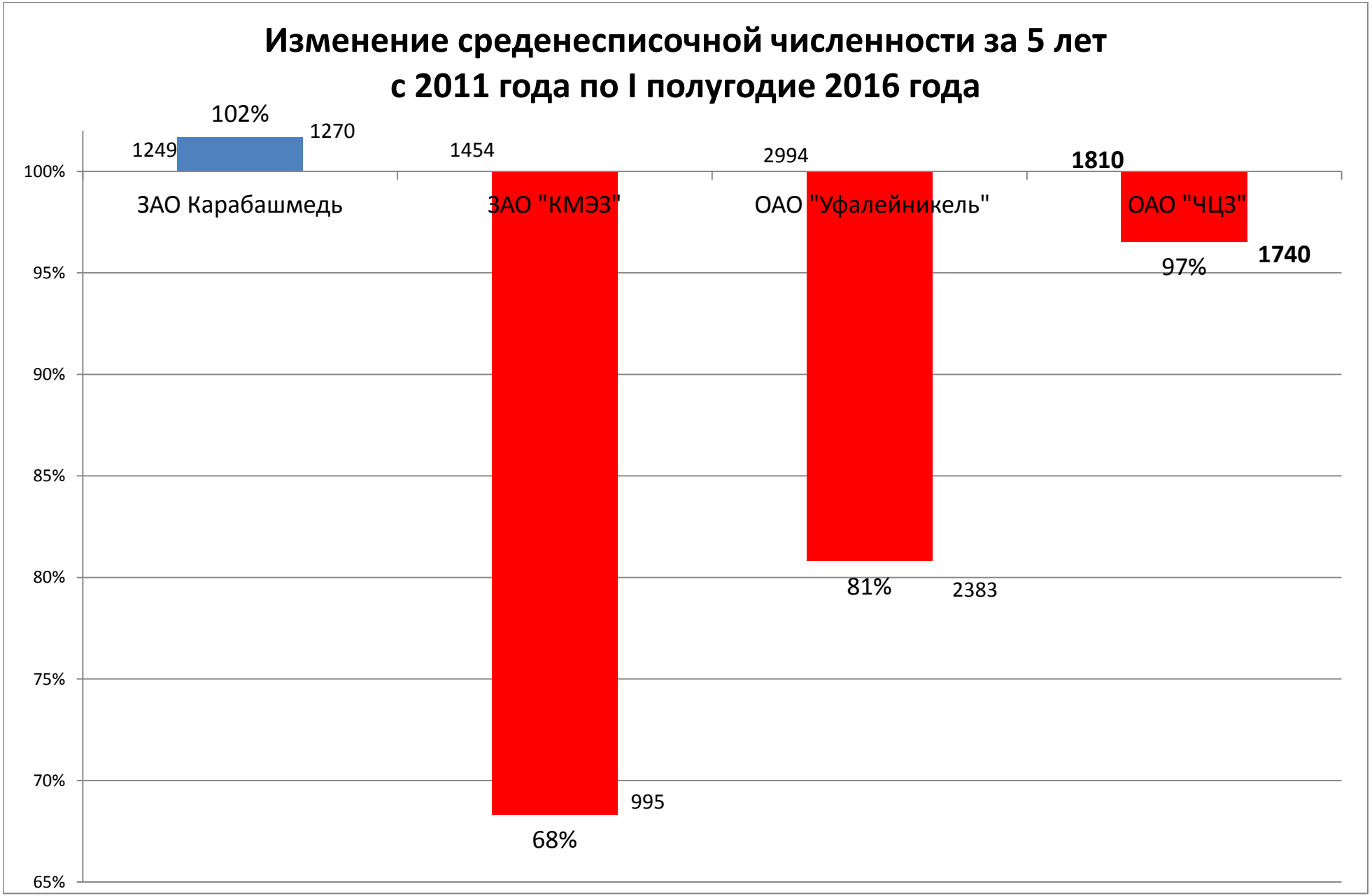
Изменение среденесписочной численности за 5 лет
с 2011 года по I полугодие 2016 года
102%
1249
1270
ЗАО Карабашмедь
1454
ЗАО "КМЭЗ"
68%
995
2994
ОАО "Уфалейникель"
81%
2383
1810
ОАО "ЧЦЗ"
97%
1740
100%
95%
90%
85%
80%
75%
70%
65%

# Социально-экономическое положение работников Горно-металлургического комплекса Челябинской области за июль 2016 г.

| Наименование предприятия | Ср.списочная численность работников (чел.) | | Тар. ставка рабочего I раз. (руб.) | | Ср.месячная начисленная зарплата (руб.) | | | | | Ср.месячная зарплата (разряд) рабочих ведущих профессий (руб) | | | Удельн. вес з/п в себестоимости | Числ. раб. нах. в отпусках (чел/час.) | П М в регионе | Соот. с/з ППП к ПМ по региону | Выбыло работников с начала года (чел.) | | |
|---|---|---|---|---|---|---|---|---|---|---|---|---|---|---|---|---|---|---|---|
| | Всего | В т.ч. ППП | В осн. цехах | % роста к декабрю 2015 года | Всего | в т.ч. ППП | ППП в % к дек. 2015 | ППП в % к пред. мес. | рабочих | Профессия | | | % | По ин-ве пред. | Руб. | раз | Всего | По сокращению | Собст. желание |
| ***ДОБЫЧА РУД И НЕМЕТАЛЛИЧЕСКИХ МАТЕРИАЛОВ*** | | | | | | | | | | | | | | | | | | | |
| **ОАО "Александринская горно-рудная компания"** | 1063 | 1063 | | | 34586 | **34586** | 106,2% | 100,0% | 28245 | Машинист ПДМ 30 817 | Дробильщик 23 476 | флотатор 16 544 | | | 10184 | **3,40** | 131 | | 131 |
| **ООО "Бакальское РУ"** | 1193 | 1181 | 4768 | 100% | 21725 | **21794** | 104,8% | 97,6% | 18269 | обжигальщик 20 166 | Маш. Скр. Лебедки 35 087 | Маш. Электровоза 19 701 | | | 10184 | **2,14** | 261 | 23 | 152 |
| **ОАО "Вишневогорский ГОК"** | 860 | 826 | 6059 | 113% | 30175 | **30714** | 94,7% | 104,4% | | Машин.бур. устан. 39 951(5р) | Флотатор 30 094 (5р) | Водитель БелАЗ 32 501 | | | 10184 | **3,02** | 109 | | 92 |
| **ЗАО "Челябинское РУ"** | 257 | 251 | | | 31010 | **31404** | 112,7% | 102,1% | | Маш. экскаватора 32 648 | Маш. Бульдозара 27 869 | Вод. Автомобиля 32 615 | | | 10184 | **3,08** | 31 | 1 | 5 |
| **ОАО "Тургоякское РУ"** | 480 | 475 | | | 31996 | **32165** | 101,7% | 138,2% | 29396 | Маш. Экскаватора 52 203(6р) | Дробильщик 39 096(5р) | Вод. БелАЗа 42 873 | 42 | | 10184 | **3,16** | 24 | | 24 |
| ***Черная металлургия*** | | | | | | | | | | | | | | | | | | | |
| **ПАО "Ашинский МЗ"** | 4027 | 3900 | 8230 | 100% | 31350 | **31669** | 105,1% | 96,1% | 26976 | Сталевар 55 059 (8р) | Оператор п/у 55 925(7р) | Вальцовщик 59 425(7р) | | | 10184 | **3,11** | | | |
| **ООО "Златоустовский ЭМЗ"** | 2529 | 2489 | 4847 | 105% | 28234 | **28227** | 110,2% | 103,7% | 24538 | Сталевар (7р) 37 422 | Разливщик (6р) 33 117 | Вальцовщик (7р) 34 583 | | | 10184 | **2,77** | 180 | 1 | 97 |
| **ОАО "Магнитогорский МК"** | 18001 | 18001 | 5830 | 119% | 57530 | **57530** | 110,6% | 105,1% | 47932 | Сталевар 75 448 (7р) | Горновой 79 880(7р) | Вальцовщик 61 645(6р) | 5 | | 10184 | **5,65** | 684 | 2 | 394 |
| **ПАО "Челябинский МК"** | 15653 | 15653 | 3915 | 109% | 39793 | **39888** | 123,3% | 113,6% | 35588 | Сталевар (7р) | Горновой (7р) | Вальцовщик (7р) | | | 10184 | **3,92** | 986 | | |
| ***Трубные предприятия*** | | | | | | | | | | | | | | | | | | | |
| **ОАО "Челябинский ТПЗ"** | 5889 | 5880 | 4117 | 100% | 39093 | **39094** | 99,1% | 98,6% | 32918 | Машинист электромостового крана 35 821(4р) | Сварщик труб 44 475(6р) | Вальцовщик 49 604(7р) | | | 10184 | **3,84** | 393 | 18 | 238 |
| **АО "Трубодеталь"** | 1584 | 1576 | 8568 | 100% | 47376 | **47415** | 111,4% | 106,8% | 36965 | Эл.свар. руч. сварки 42 992 | Эл. Свар. на авт. и полуавт. 48 290 | Наждачник 33 863 | 30 | 289 | 10184 | **4,66** | 129 | 20 | 38 |
| ***Метизные предприятия*** | | | | | | | | | | | | | | | | | | | |
| **ОАО "ММК-Метиз"** | 4014 | 4011 | 5500 | 105% | 42367 | **42376** | 118,1% | 106,2% | 35457 | Вол. проволоки 47 038(5р) | Ткач мет.сеток 36 177(5р) | Калильщик 35 813 (4р) | | | 10184 | **4,16** | 175 | 2 | 107 |
| **ООО "Специальные технологии"** | 616 | 616 | 9200 | 154,2% | 19889 | **19889** | 99,4% | 103,2% | 18111 | Волочильщик 23 913 | Травильщик 19 589 | Гальваник 24 311 | | 168 | 10184 | **1,95** | 210 | 0 | 122 |
| ***Ферросплавные предприятия*** | | | | | | | | | | | | | | | | | | | |
| **ОАО "Челябинский ЭМК"** | 6839 | 6786 | 3523 | 100% | 37888 | **37980** | 109,0% | 110,3% | 32483 | Плавильщик 58 107(7р) | Слесарь рем. 34 474 (6р). | Маш. Крана 35 630 (4р) | | | 10184 | **3,73** | 466 | 5 | 235 |

| | | | | | | | | | | | | | | | | | | | |
|---|---|---|---|---|---|---|---|---|---|---|---|---|---|---|---|---|---|---|---|
| **ЗАО "Саткинский ЧПЗ"** | 1149 | 1141 | 9320 | 106,5% | 25719 | **25768** | 75,4% | 68,5% | 23147 | Горновой 35 506(6р) | Электромонтер 30 798 (6р) | Маш.экскаватора 24 852 | | | 10184 | **2,53** | 0 | 0 | 0 |
| ***ЦВЕТНАЯ МЕТАЛЛУРГИЯ*** | | | | | | | | | | | | | | | | | | | |
| **ЗАО Карабашмедь** | 1330 | 1272 | 9499 | 105% | 32595 | **33289** | 103,9% | 115,0% | 27099 | Плавильщик 60 558(5р) | Конверторщик 55 616(5р) | Слесарь - ремонтник 29 502(5р) | | | 10184 | **3,27** | 108 | 0 | 84 |
| **ЗАО "Кыштымский медеэлектролитный завод"** | 1031 | 990 | 6795 | 105% | 35540 | **36180** | 111,3% | 106,3% | 28960 | Плавильщик 31 304 | Электролизник 27 208 | | | | 10184 | **3,55** | 73 | | 14 |
| **ОАО "Уфалейникель"** | 2566 | 2431 | 6213 | 100% | 22090 | **22496** | 110,6% | 101,7% | 18535 | Плавильщик 42 839(6р) | Конверторщик 46 539(6р) | Загрузчик шихты 28 046 (5р) | | | 10184 | **2,21** | 62 | 9 | 51 |
| **ОАО "Челябинский ЦЗ"** | 1762 | 1762 | 8379 | 110,2% | 46696 | **46696** | 94,0% | 100,3% | 40002 | Плавильщик 36 240 (6р) | Обжигальщик 43 876 (6р) | Аппаратчик - гидрометалург 38 107 (5р) | | | 10184 | **4,59** | 107 | 5 | 41 |
| ***Предприятия по производству электродов и конструкционного графита*** | | | | | | | | | | | | | | | | | | | |
| **ОАО "ЭПМ-ЧЭЗ"** | 454 | 450 | | | 34771 | **35312** | 109,7% | 106,7% | 24264 | Шихтовщик 23 730 (4р) | Загрузчик-выгрузчик 35 379 (5р) | Прессовщик 23 097(5р) | | | 10184 | **3,47** | 38 | 0 | 22 |
| **ООО "Донкарб графит"** | 423 | 423 | | | 32316 | **32316** | 92,3% | 97,8% | 27327 | смесильщик-обжигальщик 27 296 (4р) | Загрузчик-выгрузчик 31 145 (6р). | Станочник 29 111 (5р) | | | 10184 | **3,17** | 54 | 0 | 51 |
| ***Предприятия по производству огнеупорной продукции*** | | | | | | | | | | | | | | | | | | | |
| **АО "Комбинат Магнезит" и ООО "Группа Магнезит"** | 4546 | 4546 | 4460 | 100% | 29415 | **29415** | 100,9% | 107,7% | 23551 | Проходчик 30 435 | Прессовщик 35 439(5р) | Обжигальщик 30 800 | | | 10184 | **2,89** | 452 | 0 | 253 |
| **ООО "Магнезит Монтаж Сервис"** | 1357 | 1357 | 4628 | 100% | 24320 | **24320** | 94,9% | 101,6% | 22670 | Огнеупорщик 24 740(5р) | Слесарь-ремонтник 20 070(5р) | Электрогазосварщик 21 600 | | | 10184 | **2,39** | 200 | 0 | 160 |
| **ООО "Ремонтно-механическое предприятие"** | 340 | 311 | 3995 | 100% | 23171 | **20045** | 94,6% | 96,8% | 19060 | Станочник 20 110 | Слесарь-ремонтник ЭРЦ 18 961 | Электрогазосварщик РМЦ 22 516 | | | 10184 | **1,97** | 37 | 0 | 23 |
| ***Предприятия переработки вторичных металлов*** | | | | | | | | | | | | | | | | | | | |
| **ОАО "Челябвтормет"** | 756 | 743 | 8669 | 145% | 49069 | **49460** | 185,0% | 110,0% | 43780 | Газорезчик 56 120 | Прессовщик 62 650 | Машинист крана 55 860 | | | 10184 | **4,86** | 130 | 60 | 58 |
| ***Ремонтные, энергетические, предприятия металлургического машиностроения и другие*** | | | | | | | | | | | | | | | | | | | |
| **ООО "Уфалейский ЗМИ" данные за февраль** | 278 | 276 | 2680 | 100% | 20625 | **19007** | 69,9% | 100,0% | 19008 | Фрезеровщик 27 527 | Кузнец на прессе 29 136 | Токарь 25 946 | | | 10184 | **1,87** | | | |

**Начисленная средняя заработная плата всего по области за июнь 2016 года =31 900руб.**
**по черной металлургии = 40 751 руб.**
**по цветной металлургии =32 883 руб.**
**по горнодобывающей промышленности = 35 145руб.**
**Величина отраслевого социального стандарта оплаты труда на 01.07.2016 = 41 575 руб.**

**Прожиточный минимум за 2-й квартал 2016 года в ср. на душу населения = 9 538 руб.**
**для трудоспособного населения = 10 184 руб.**
**для детей =9 881 руб.**

**для пенсионеров = 7 857 руб.**

## Председатель областной организации ГМПР

## Ю. А. Горанов

Нечаев Владимир Николаевич
Контактный телефон: (351) 263-49-60
e-mail:Nechaev@gmpr74.ru

# Социально-экономическое положение работников Горно-металлургического комплекса Челябинской области за август 2016 г.

| Наименование предприятия | Ср.списочная численность работников (чел.) | | Тар. ставка рабочего I раз. (руб.) | | Ср.месячная начисленная зарплата (руб.) | | | | | Ср.месячная зарплата (разряд) рабочих ведущих профессий (руб) | | | Удельн. вес з/п в себестоимости | Числ. раб. нах. в отпусках (чел/час.) | П М в регионе | Соот. с/з ППП к ПМ по региону | Выбыло работников с начала года (чел.) | | |
|---|---|---|---|---|---|---|---|---|---|---|---|---|---|---|---|---|---|---|---|
| | Всего | В т.ч. ППП | В осн. цехах | % роста к декабрю 2015 года | Всего | в т.ч. ППП | ППП в % к дек. 2015 | ППП в % к пред. мес. | рабочих | Профессия | | | % | По ин-ве пред. | Руб. | раз | Всего | По сокращению | Собст. желание |
| ***ДОБЫЧА РУД И НЕМЕТАЛЛИЧЕСКИХ МАТЕРИАЛОВ*** | | | | | | | | | | | | | | | | | | | |
| **ОАО "Александринская горно-рудная компания"** | 1062 | 1062 | | | 33682 | **33682** | 103,4% | 97,4% | 27164 | Машинист ПДМ 37 232 | Дробильщик 22 577 | флотатор 32 299 | | | 10184 | **3,31** | 153 | | 153 |
| **ООО "Бакальское РУ"** | 1171 | 1159 | 4768 | 100% | 21714 | **21784** | 104,7% | 100,0% | 18414 | обжигальщик 32 001 | Маш. Скр. Лебедки 36 817 | Маш. Электровоза 23 413 | 21,81 | | 10184 | **2,14** | 298 | 23 | 189 |
| **ОАО "Вишневогорский ГОК"** | 842 | 808 | 6059 | 113% | 32021 | **32814** | 101,2% | 106,8% | | Машин.бур. устан. 45 217(5р) | Флотатор 31 862 (5р) | Водитель БелАЗ 36 058 | | | 10184 | **3,22** | 107 | | 54 |
| **ЗАО "Челябинское РУ"** | 255 | 249 | | | 30050 | **30398** | 109,1% | 96,8% | | Маш. экскаватора 31 506 | Маш. Бульдозара 32 383 | Вод. Автомобиля 39 974 | | | 10184 | **2,98** | 40 | 1 | 8 |
| **ОАО "Тургоякское РУ"** | 471 | 466 | | | 34893 | **35093** | 110,9% | 109,1% | 29828 | Маш. Экскаватора 51 514(6р) | Дробильщик 35 420(5р) | Вод. БелАЗа 44 123 | 43 | | 10184 | **3,45** | 32 | | 32 |
| ***Черная металлургия*** | | | | | | | | | | | | | | | | | | | |
| **ПАО "Ашинский МЗ"** | 4074 | 3945 | 8640 | 105% | 35724 | **36129** | 119,9% | 114,1% | 31148 | Сталевар 70 682 (8р) | Оператор п/у 57 425(7р) | Вальцовщик 61 100(7р) | | | 10184 | **3,55** | | | |
| **ООО "Златоустовский ЭМЗ"** | 2534 | 2493 | 4847 | 105% | 28452 | **28528** | 111,4% | 101,1% | 24966 | Сталевар (7р) 34 537 | Разливщик (6р) 29 800 | Вальцовщик (7р) 35 384 | | | 10184 | **2,80** | 205 | 1 | 116 |
| **ОАО "Магнитогорский МК"** | 18019 | 18019 | 5830 | 119% | 56721 | **56721** | 109,0% | 98,6% | 47508 | Сталевар 75 924 (7р) | Горновой 81 714(7р) | Вальцовщик 57 792(6р) | 4,8 | | 10184 | **5,57** | 794 | 2 | 467 |
| **ПАО "Челябинский МК"** | 15630 | 15630 | 3915 | 109% | 33547 | **33634** | 103,9% | 84,3% | 30242 | Сталевар (7р) | Горновой (7р) | Вальцовщик (7р) | | | 10184 | **3,30** | 1.177 | | |
| ***Трубные предприятия*** | | | | | | | | | | | | | | | | | | | |
| **ОАО "Челябинский ТПЗ"** | 5882 | 5879 | 4117 | 100% | 38831 | **38826** | 98,4% | 99,3% | 33475 | Машинист электромостового крана 35 821(4р) | Сварщик труб 44 475(6р) | Вальцовщик 49 604(7р) | | | 10184 | **3,81** | 482 | 27 | 293 |
| **АО "Трубодеталь"** | 1591 | 1585 | 8568 | 100% | 45237 | **45244** | 106,3% | 95,4% | 37751 | Эл.свар. руч. сварки 40 935 | Эл. Свар. на авт. и полуавт. 50 766 | Наждачник 33 420 | 30 | 331 | 10184 | **4,44** | 164 | 20 | 49 |
| ***Метизные предприятия*** | | | | | | | | | | | | | | | | | | | |
| **ОАО "ММК-Метиз"** | 4009 | 4006 | 5500 | 105% | 42523 | **42529** | 118,5% | 100,4% | 36016 | Вол. проволоки 47 028(5р) | Ткач мет.сеток 36 150(5р) | Калильщик 35 837 (4р) | | | 10184 | **4,18** | 284 | 2 | 128 |
| **ООО "Специальные технологии"** | 607 | 607 | 9200 | 154,2% | 18653 | **18653** | 93,2% | 93,8% | 20568 | Волочильщик 23 410 | Травильщик 20 412 | Гальваник 26 709 | | 195 | 10184 | **1,83** | 240 | 0 | 144 |
| ***Ферросплавные предприятия*** | | | | | | | | | | | | | | | | | | | |

| | | | | | | | | | | | | | | | | | | | |
|---|---|---|---|---|---|---|---|---|---|---|---|---|---|---|---|---|---|---|---|
| **ОАО "Челябинский ЭМК"** | 6785 | 6735 | 3523 | 100% | 36079 | **36173** | 103,8% | 95,2% | 32499 | Плавильщик 57 053(7р) | Слесарь рем. 35 681 (6р). | Маш. Крана 34 859 (4р) | | | 10184 | **3,55** | 572 | 6 | 283 |
| **ЗАО "Саткинский ЧПЗ"** | 1165 | 1157 | 9320 | 106,5% | 24855 | **24890** | 72,8% | 96,6% | 22221 | Горновой 34 603(6р) | Электромонтер 27 550 (6р) | Маш.экскаватора 22 942 | | | 10184 | **2,44** | 0 | 0 | 0 |
| ***ЦВЕТНАЯ МЕТАЛЛУРГИЯ*** | | | | | | | | | | | | | | | | | | | |
| **ЗАО Карабашмедь** | 1332 | 1274 | 9951 | 105% | 34037 | **34917** | 109,0% | 104,9% | 28867 | Плавильщик 55 208(5р) | Конверторщик 56 741(5р) | Слесарь - ремонтник 28 896(5р) | | | 10184 | **3,43** | 148 | 0 | 106 |
| **ЗАО "Кыштымский медеэлектролитный завод"** | 1019 | 990 | 6795 | 105% | 34330 | **34662** | 106,7% | 95,8% | 27774 | Плавильщик 30 429 | Электролизник 28 421 | | | | 10184 | **3,40** | 110 | | 50 |
| **ОАО "Уфалейникель"** | 2568 | 2435 | 6508 | 100% | 21450 | **21872** | 107,5% | 97,2% | 18786 | Плавильщик 36 424(6р) | Конверторщик 37 687(6р) | Загрузчик шихты 24 651 (5р) | | | 10184 | **2,15** | 80 | 9 | 60 |
| **ОАО "Челябинский ЦЗ"** | 1761 | 1761 | 8379 | 110,2% | 49877 | **49877** | 100,4% | 106,8% | 44276 | Плавильщик 36 880 (6р) | Обжигальщик 45 657 (6р) | Аппаратчик - гидрометалург 40 730 (5р) | | | 10184 | **4,90** | 126 | 5 | 48 |
| ***Предприятия по производству электродов и конструкционного графита*** | | | | | | | | | | | | | | | | | | | |
| **ОАО "ЭПМ-ЧЭЗ" данные за июль** | 456 | 453 | | | 34511 | **34511** | 107,2% | 97,7% | 33487 | Шихтовщик 21 600 (4р) | Загрузчик-выгрузчик 31 525 (5р) | Прессовщик 32 211(5р) | | | 10184 | **3,39** | 38 | 0 | 22 |
| **ООО "Донкарб графит"** | 423 | 423 | | | 32299 | **32299** | 92,2% | 99,9% | 27192 | смесильщик-обжигальщик 28 093 (4р) | Загрузчик-выгрузчик 29 391 (6р). | Станочник 29 522 (5р) | | | 10184 | **3,17** | 63 | 0 | 60 |
| ***Предприятия по производству огнеупорной продукции*** | | | | | | | | | | | | | | | | | | | |
| **АО "Комбинат Магнезит" и ООО "Группа Магнезит"** | 4522 | 4522 | 4673 | 100% | 28365 | **28365** | 97,3% | 96,4% | 24625 | Проходчик 24 775 | Прессовщик 37 369(5р) | Обжигальщик 30 842 | | | 10184 | **2,79** | 526 | 1 | 304 |
| **ООО "Магнезит Монтаж Сервис"** | 1362 | 1362 | 4849 | 100% | 24300 | **24020** | 93,7% | 98,8% | 22460 | Огнеупорщик 23 585(5р) | Слесарь-ремонтник 21 387(5р) | Электрогазосварщик 22 171 | | | 10184 | **2,36** | 224 | 0 | 182 |
| **ООО "Ремонтно-механическое предприятие"** | 339 | 310 | 4185 | 100% | 23648 | **20245** | 95,5% | 101,0% | 21153 | Станочник 21 240 | Слесарь-ремонтник ЭРЦ 28 402 | Электрогазосварщик РМЦ 22 704 | | | 10184 | **1,99** | 39 | 0 | 23 |
| ***Предприятия переработки вторичных металлов*** | | | | | | | | | | | | | | | | | | | |
| **ОАО "Челябвтормет"** | 754 | 742 | 9082 | 145% | 44920 | **45210** | 169,1% | 91,4% | 41010 | Газорезчик 51 660 | Прессовщик 52 510 | Машинист крана 48 770 | | | 10184 | **4,44** | 138 | 60 | 62 |
| ***Ремонтные, энергетические, предприятия металлургического машиностроения и другие*** | | | | | | | | | | | | | | | | | | | |
| **ООО "Уфалейский ЗМИ" данные за февраль** | 278 | 276 | 2680 | 100% | 20625 | **19007** | 69,9% | 100,0% | 19008 | Фрезеровщик 27 527 | Кузнец на прессе 29 136 | Токарь 25 946 | | | 10184 | **1,87** | | | |

**Начисленная средняя заработная плата всего по области за июль 2016 года =30 474руб.**
**по черной металлургии = 43 011 руб.**
**по цветной металлургии =38 418 руб.**
**по горнодобывающей промышленности = 36 043руб.**
**Величина отраслевого социального стандарта оплаты труда на 01.08.2016 = 41 665 руб.**

**Прожиточный минимум за 2-й квартал 2016 года в ср. на душу населения = 9 538 руб.**
**для трудоспособного населения = 10 184 руб.**
**для детей =9 881 руб.**

**для пенсионеров = 7 857 руб.**

## Председатель областной организации ГМПР

## Ю. А. Горанов

Нечаев Владимир Николаевич
Контактный телефон: (351) 263-49-60
e-mail:Nechaev@gmpr74.ru

| | Jul.12 | Jul.13 | Jul.14 | Jul.15 | Jul.16 |
|---|---|---|---|---|---|
| Добыча металлургических руд | | | | | |
| Металлургическое производство | 101,1% | 97,5% | 105,6% | 102,0% | 91,7% |
| Чугун и доменные ферросплавы (тыс. тонн) | | | | | |
| Сталь (тыс. тн) | | | | | |
| Готовый прокат (тыс. тонн) | | | | | |
| Стальных труб (тыс. тонн) | | | | | |
| Медь рафинированная | 78,1% | 107,8% | 107,4% | 91,5% | 118,1% |
| Никель | 95,2% | 126,4% | 99,0% | 100,4% | 95,3% |
| Цинк | 101,4% | 104,5% | 102,7% | 98,5% | 101,5% |
| огнеупорное производство | | | | | 94,7% |

**Цены**

металлургическое производство и производство
готовых металлических изделий

добыча полезных ископаемых, кроме топливно-энергетических

**Оборот компаний по видам экономической деятельности**

добыча полезных ископаемых, кроме топливно-энергетических

металлургическое производство и производство

| | в 2012 году | в 2013 году | в 2014 году | в 2015 году | **в 2016** | **за три года** |
|---|---|---|---|---|---|---|
| | | | 135,4% | 128,3% | **103,0%** | **178,9%** |
| 97,4% | 101,40% | 97,70% | 112,7% | 95,0% | **94,9%** | **101,6%** |
| | | | | | | |
| | | | 106,4% | 99,9% | **96,4%** | **102,5%** |
| | | | 104,6% | 95,6% | **100,9%** | **100,9%** |
| | | | 105,1% | 95,3% | **101,3%** | **101,5%** |
| | | | 139,6% | 92,0% | **83,3%** | **107,0%** |
| 97,7% | 87,10% | 93,50% | 118,7% | 92,2% | **118,7%** | **129,9%** |
| 114,0% | 105,30% | 121,00% | 99,6% | 97,0% | **93,3%** | **90,1%** |
| 108,8% | 100,90% | 103,10% | 100,9% | 100,3% | **101,0%** | **102,2%** |
| | 94,60% | 91,20% | 96,6% | 101,6% | **100,1%** | **98,2%** |
| | | | | | | |
| | | | 118,4% | 111,3% | **117,3%** | **154,6%** |
| | | | | | | |
| | | | 138,2% | 102,7% | **106,2%** | **150,7%** |
| | | | | | | |
| | | | 129,9% | 144,9% | 116,1% | **218,5%** |
| | | 23947,5 | 33044,1 | 47816,5 | 56363,7 | **170,6%** |
| | | | 111,7% | 116,4% | 103,1% | **134,0%** |
| | | 565857,9 | 645229,8 | 761651,7 | 787935,5 | 122,1% |

| | | |
|---|---|---|
| | за 5 лет | |
| | | 269,7% |
| 106,1% | 100,7% | 157,1% |
| 89,1% | 105,3% | |
| 123,1% | 117,3% | |
| 105,3% | 106,9% | |
| 84,7% | 80,2% | |
| 235,4% | | |
| 139,2% | | |

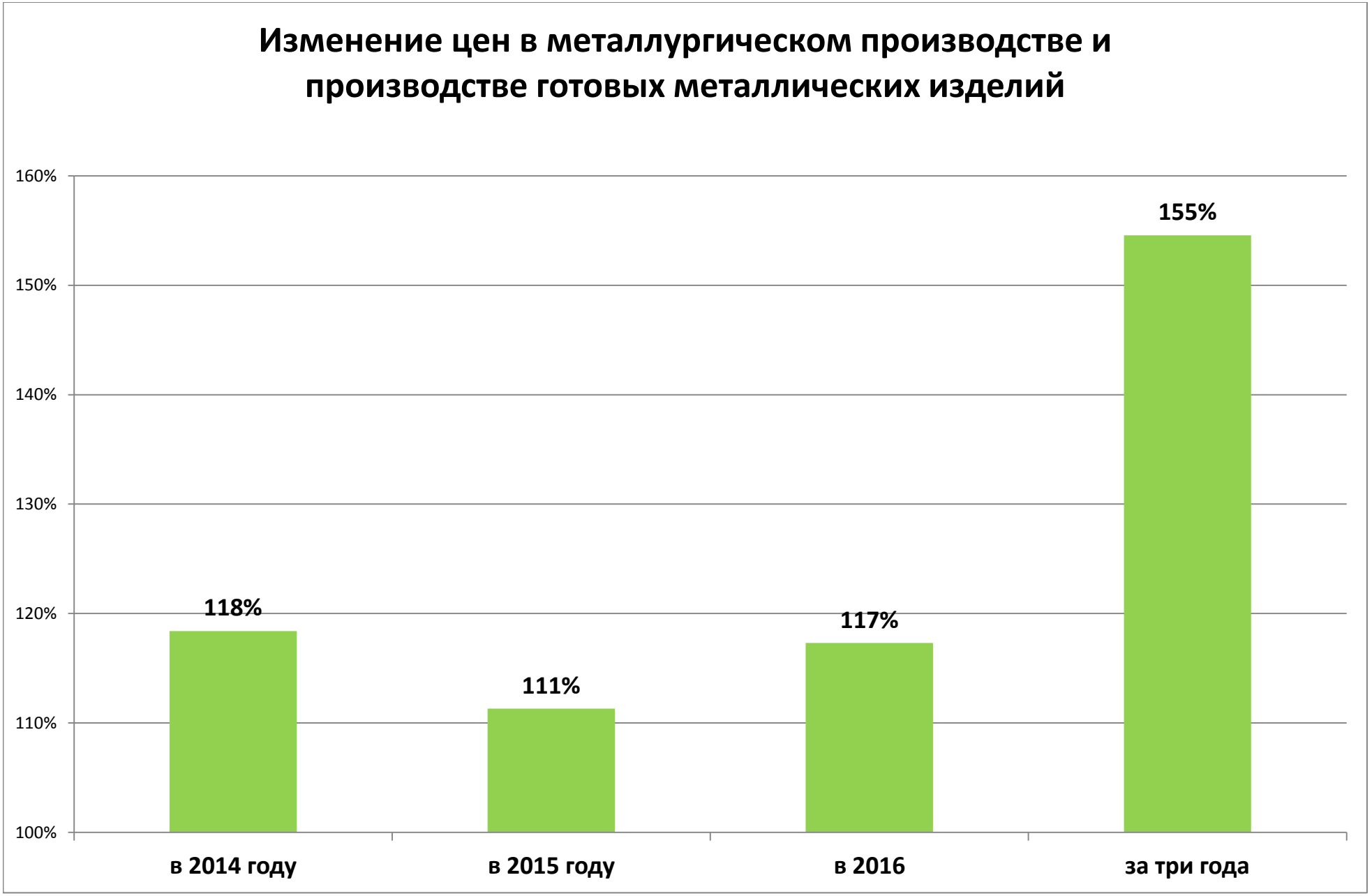
Изменение цен в металлургическом производстве и производстве готовых металлических изделий
160%
150%
140%
130%
120%
110%
100%
118%
111%
117%
155%
в 2014 году
в 2015 году
в 2016
за три года

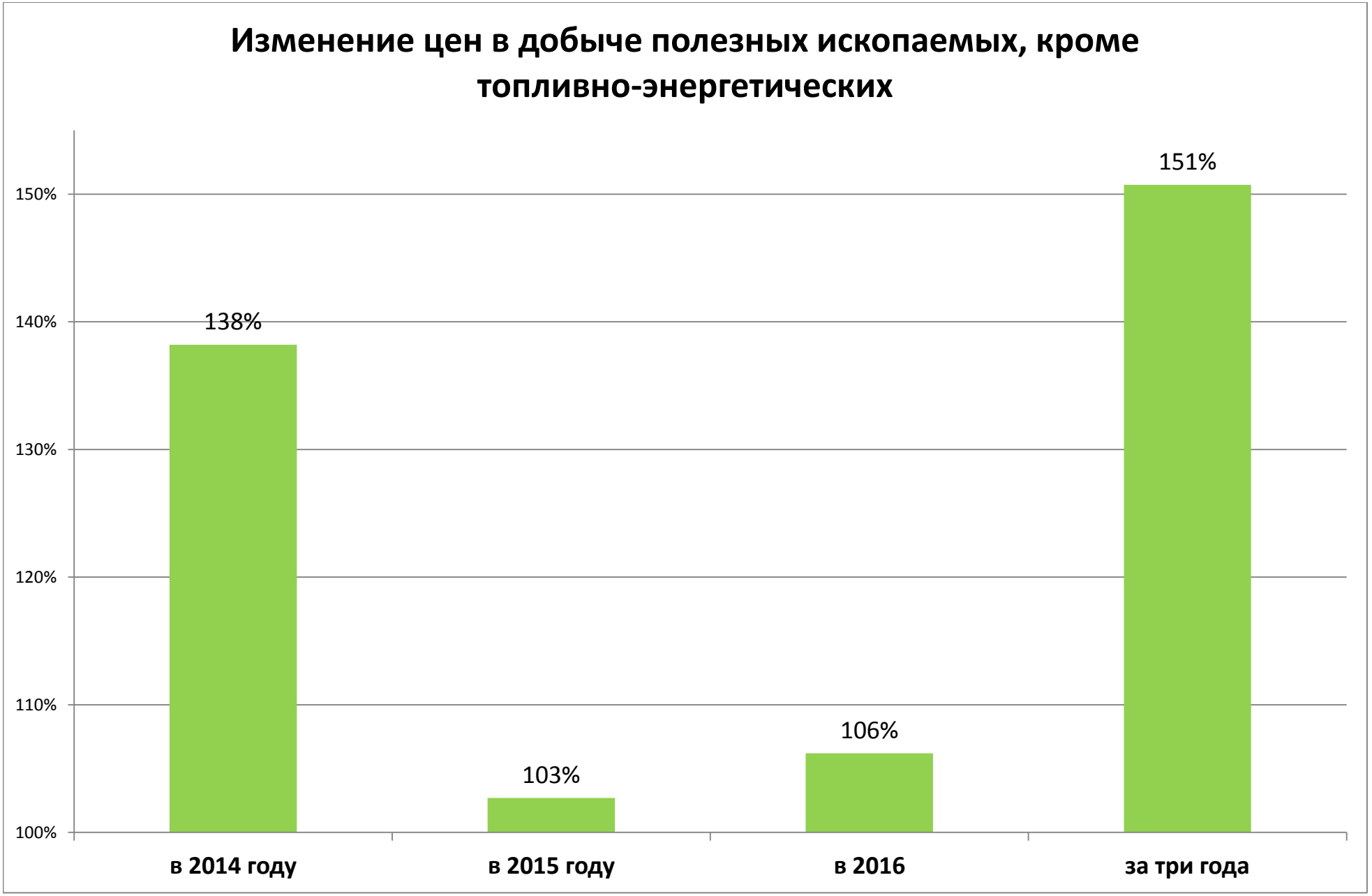
Изменение цен в добыче полезных ископаемых, кроме топливно-энергетических
150%
140%
130%
120%
110%
100%
138%
103%
106%
151%
в 2014 году
в 2015 году
в 2016
за три года

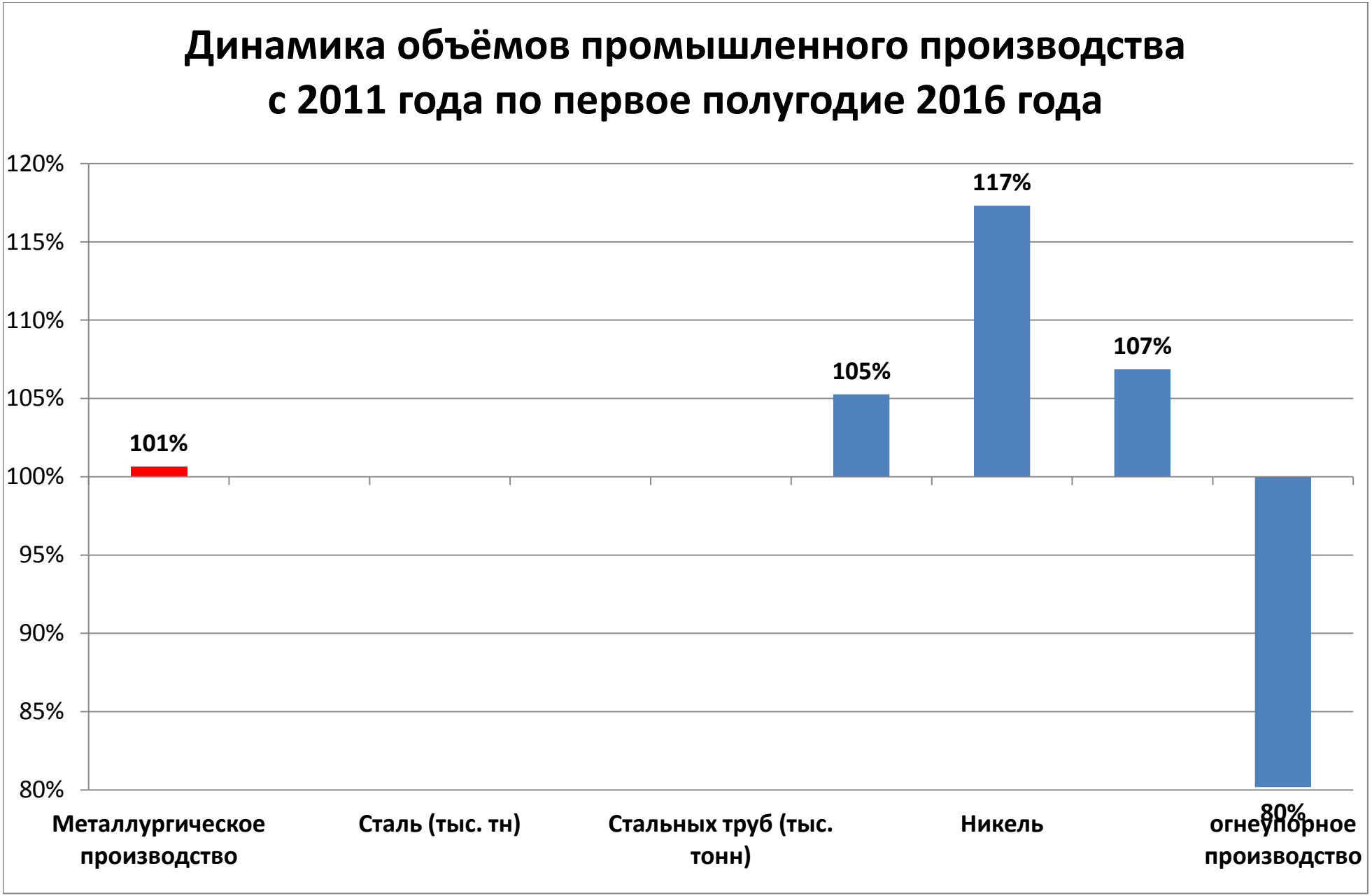
Динамика объёмов промышленного производства
с 2011 года по первое полугодие 2016 года
120%
115%
110%
105%
100%
95%
90%
85%
80%
101%
105%
117%
107%
80%
Металлургическое производство
Сталь (тыс. тн)
Стальных труб (тыс. тонн)
Никель
огнеупорное производство

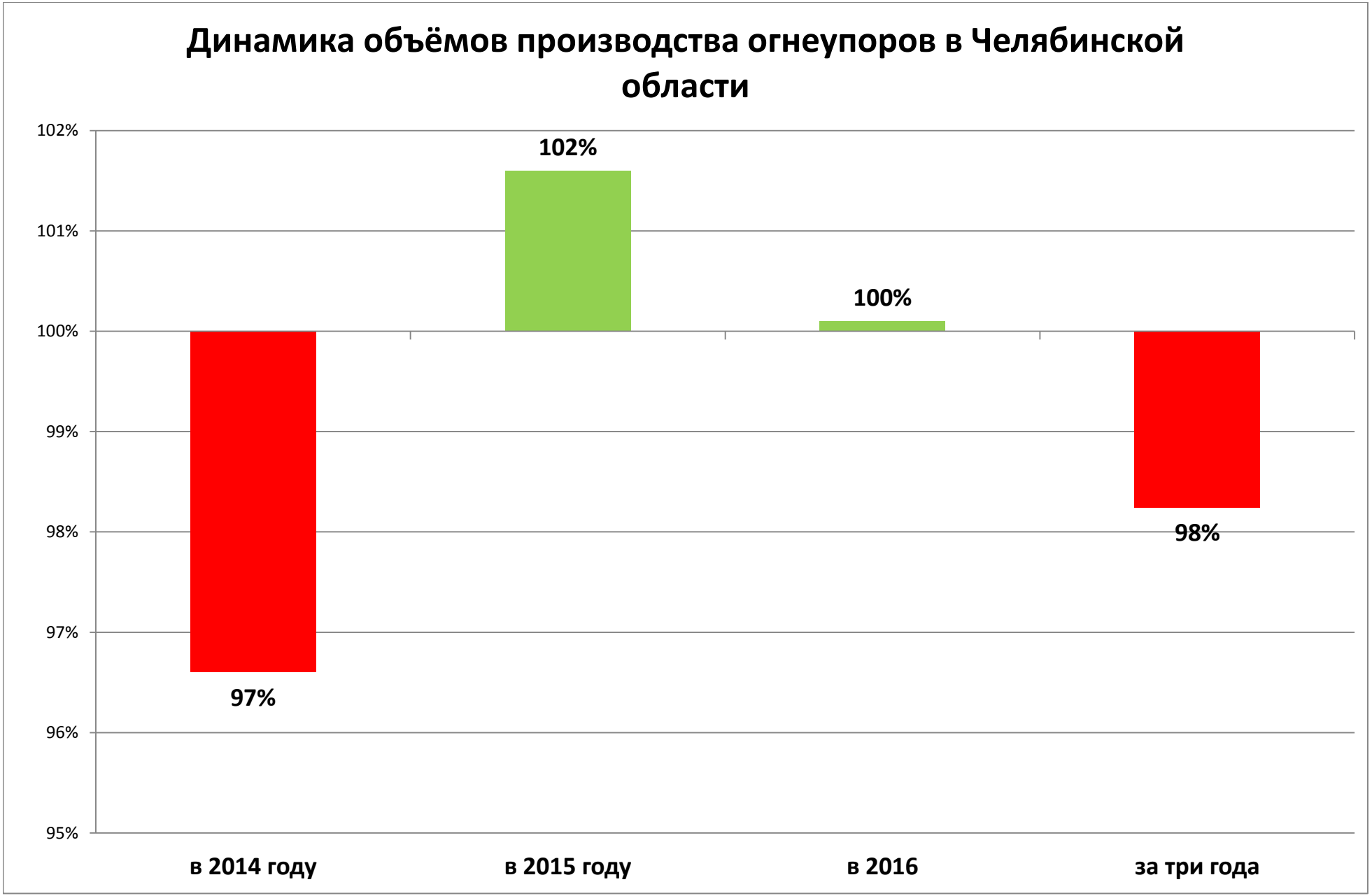
Динамика объёмов производства огнеупоров в Челябинской области
102%
101%
100%
99%
98%
97%
96%
95%
102%
100%
97%
98%
в 2014 году
в 2015 году
в 2016
за три года

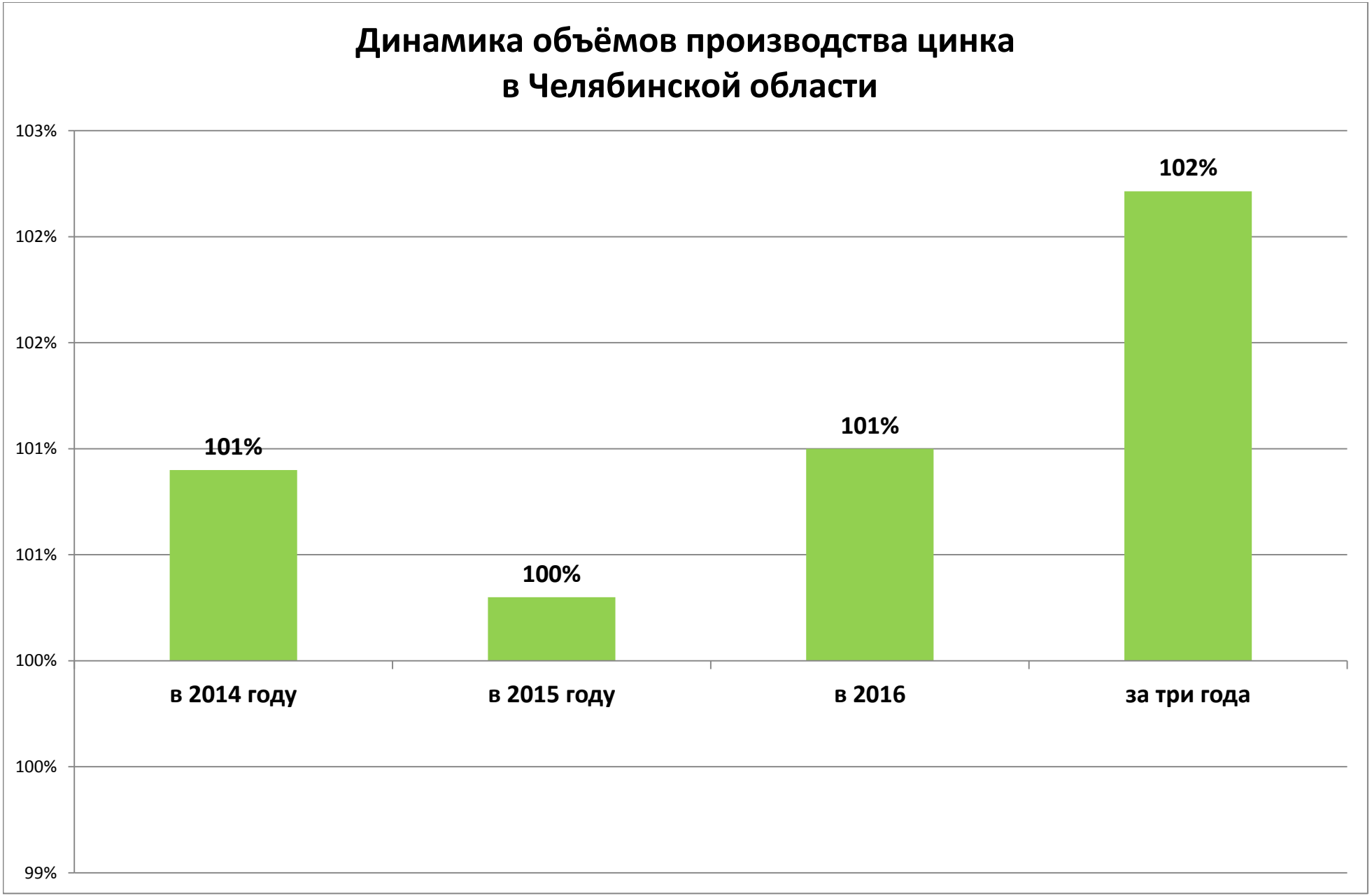
Динамика объёмов производства цинка
в Челябинской области
103%
102%
102%
101%
101%
100%
100%
99%
101%
100%
101%
102%
в 2014 году
в 2015 году
в 2016
за три года

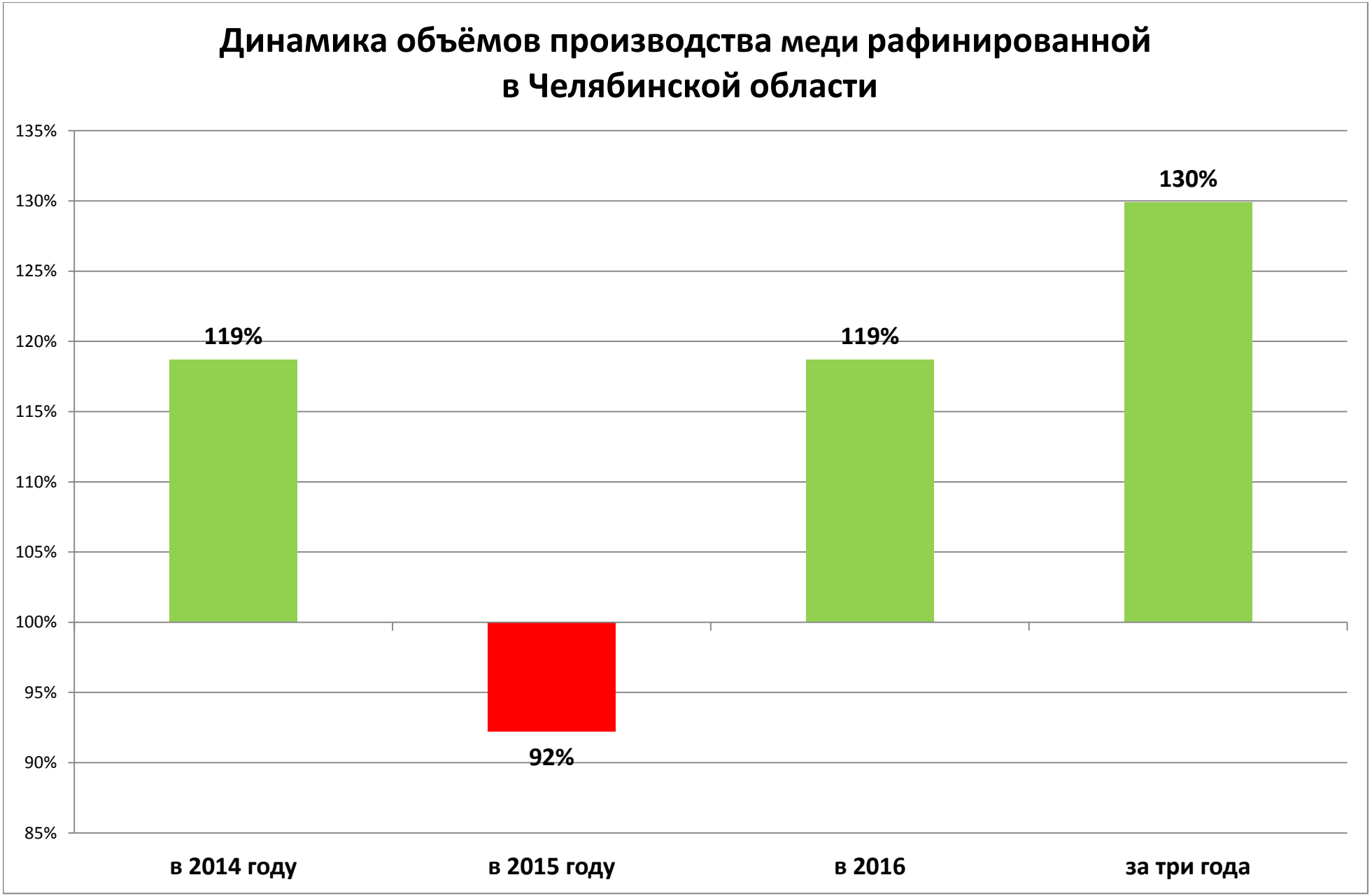
Динамика объёмов производства меди рафинированной
в Челябинской области
135%
130%
125%
120%
115%
110%
105%
100%
95%
90%
85%
119%
92%
119%
130%
в 2014 году
в 2015 году
в 2016
за три года

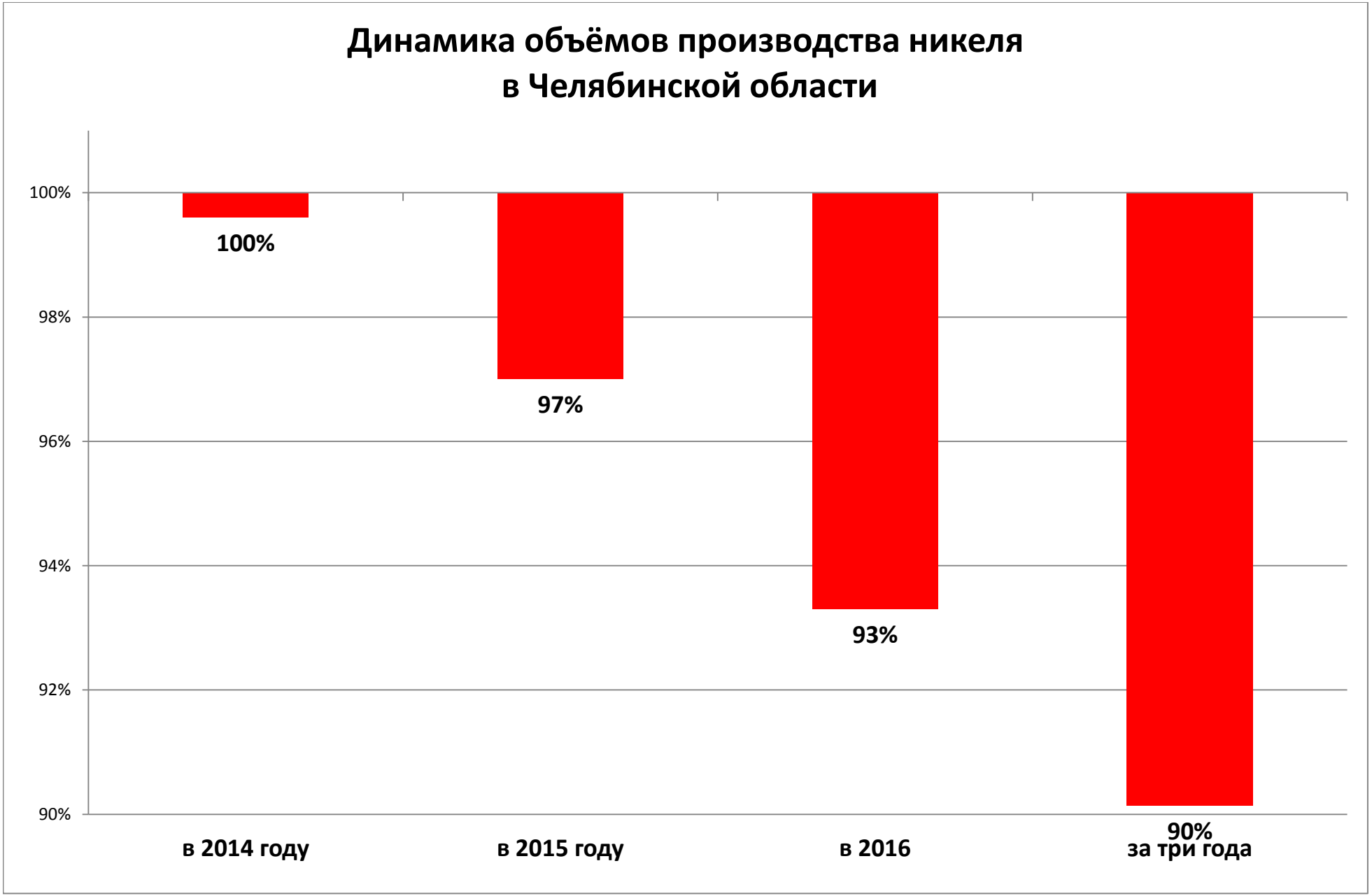
Динамика объёмов производства никеля
в Челябинской области
100%
98%
96%
94%
92%
90%
100%
97%
93%
90%
в 2014 году
в 2015 году
в 2016
за три года

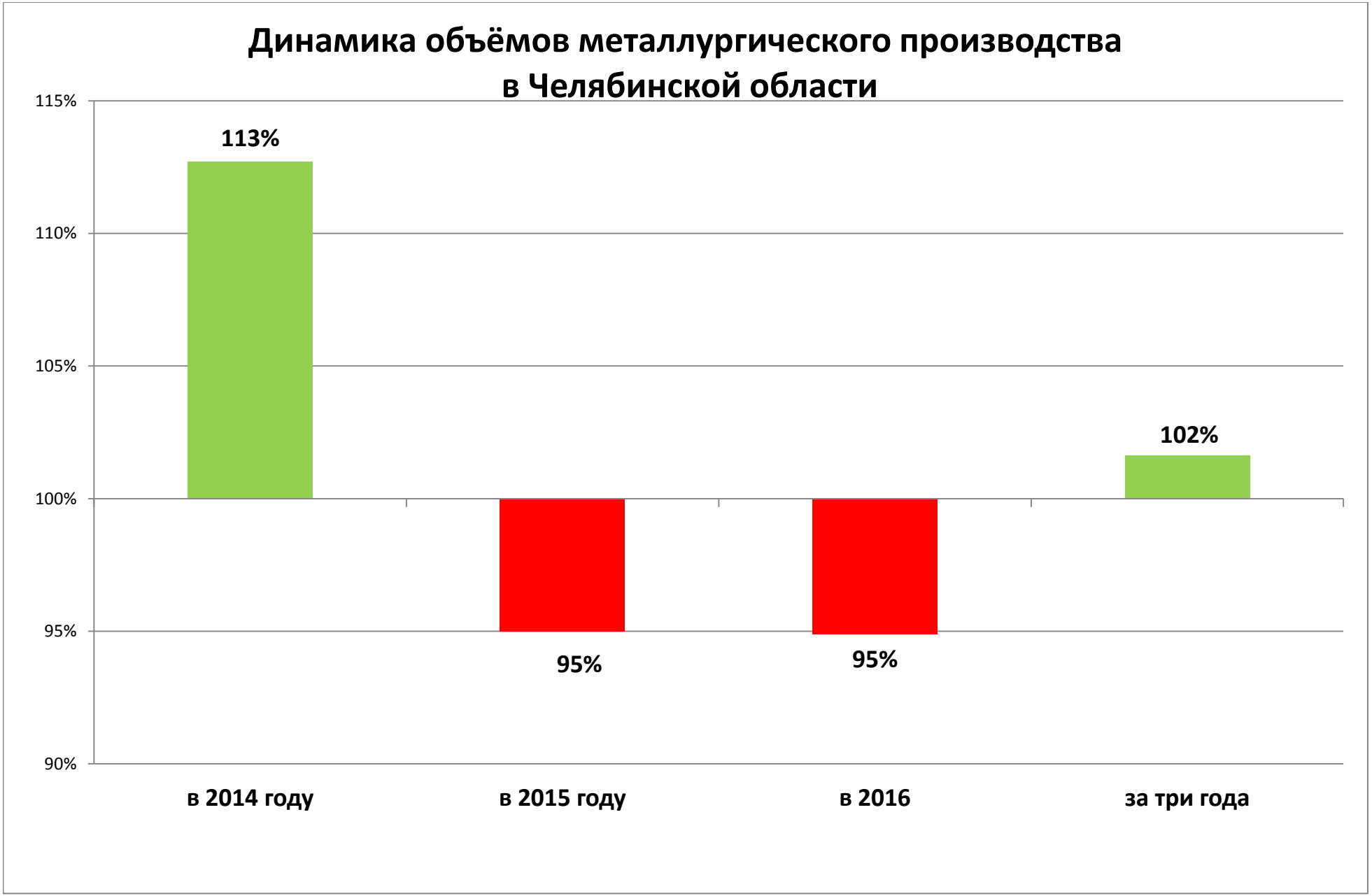
Динамика объёмов металлургического производства
в Челябинской области
115%
110%
105%
100%
95%
90%
113%
95%
95%
102%
в 2014 году
в 2015 году
в 2016
за три года

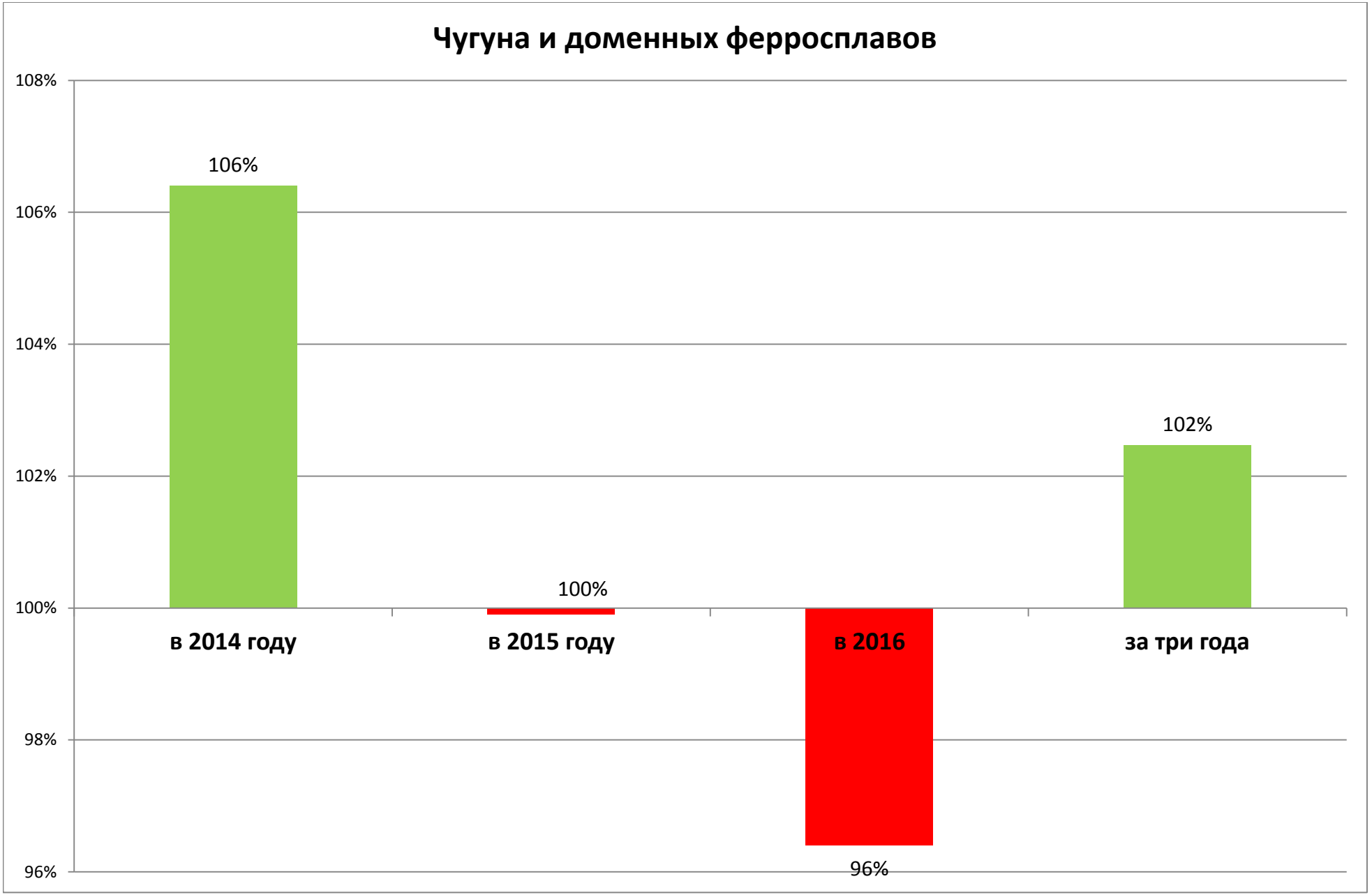
Чугуна и доменных ферросплавов
108%
106%
104%
102%
100%
98%
96%
106%
100%
96%
102%
в 2014 году
в 2015 году
в 2016
за три года

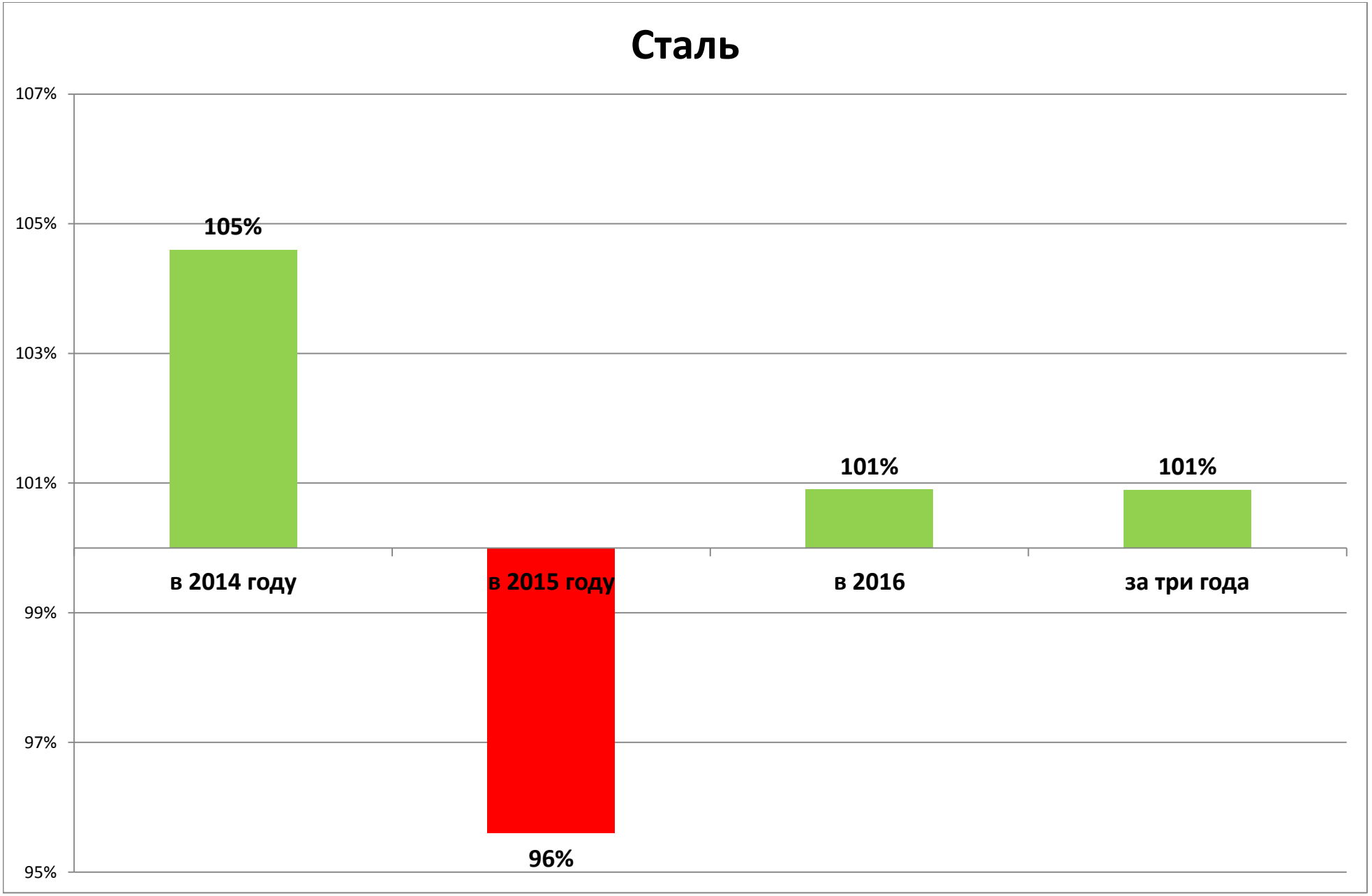
Сталь
107%
105%
103%
101%
99%
97%
95%
105%
101%
101%
96%
в 2014 году
в 2015 году
в 2016
за три года

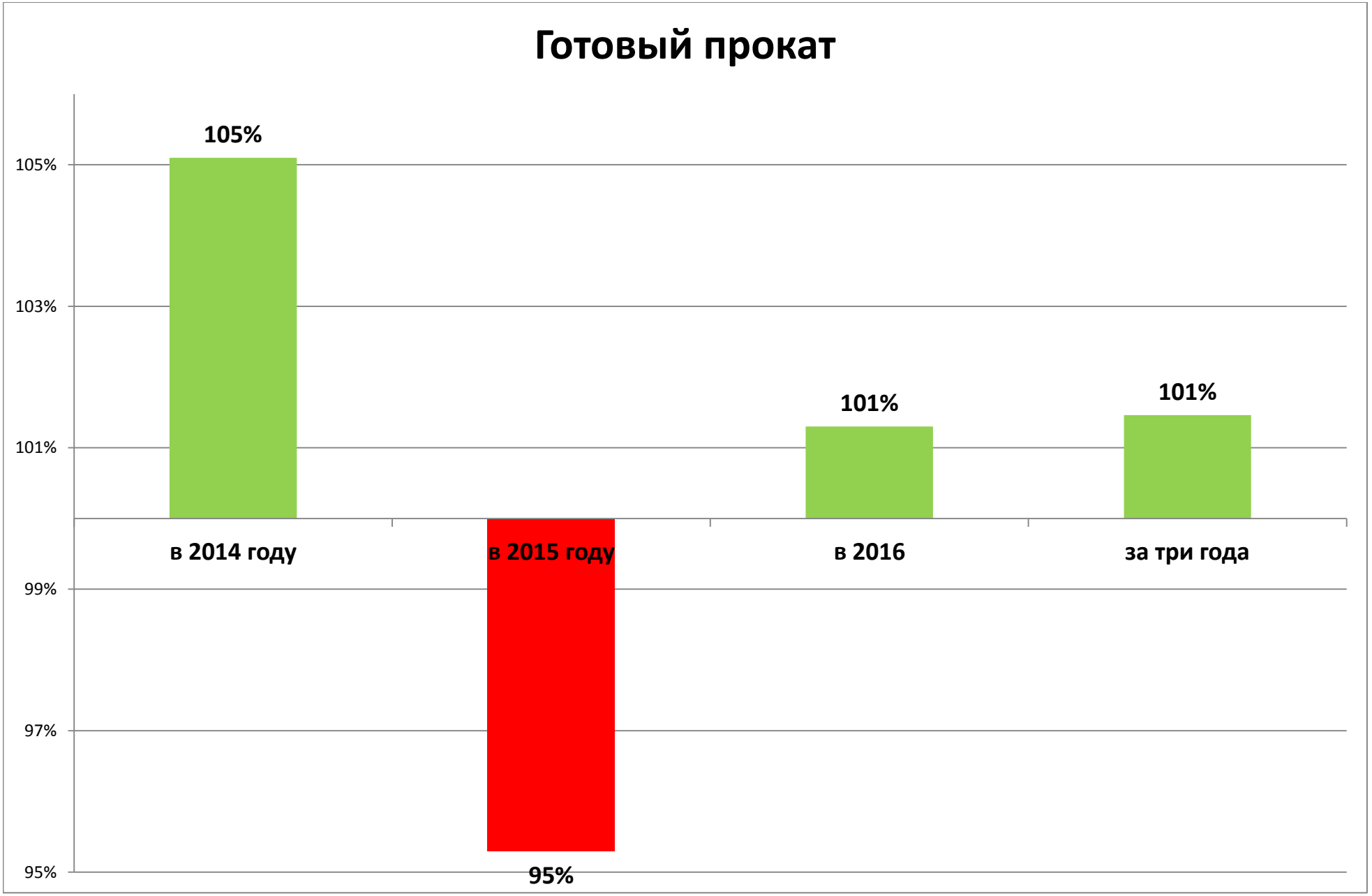
Готовый прокат
105%
101%
101%
95%
105%
103%
101%
99%
97%
95%
в 2014 году
в 2015 году
в 2016
за три года

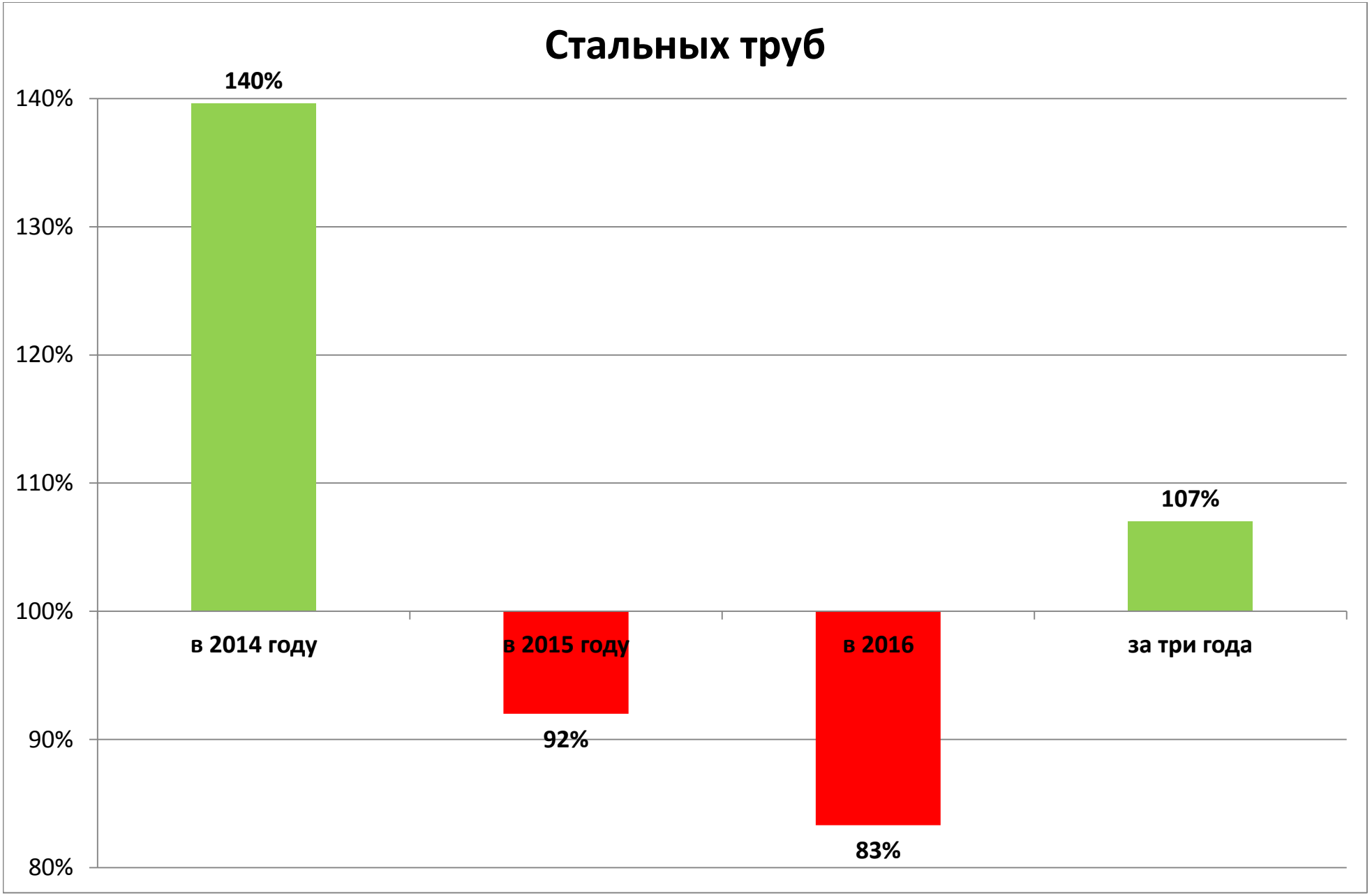
Стальных труб
140%
130%
120%
110%
100%
90%
80%
140%
92%
83%
107%
в 2014 году
в 2015 году
в 2016
за три года

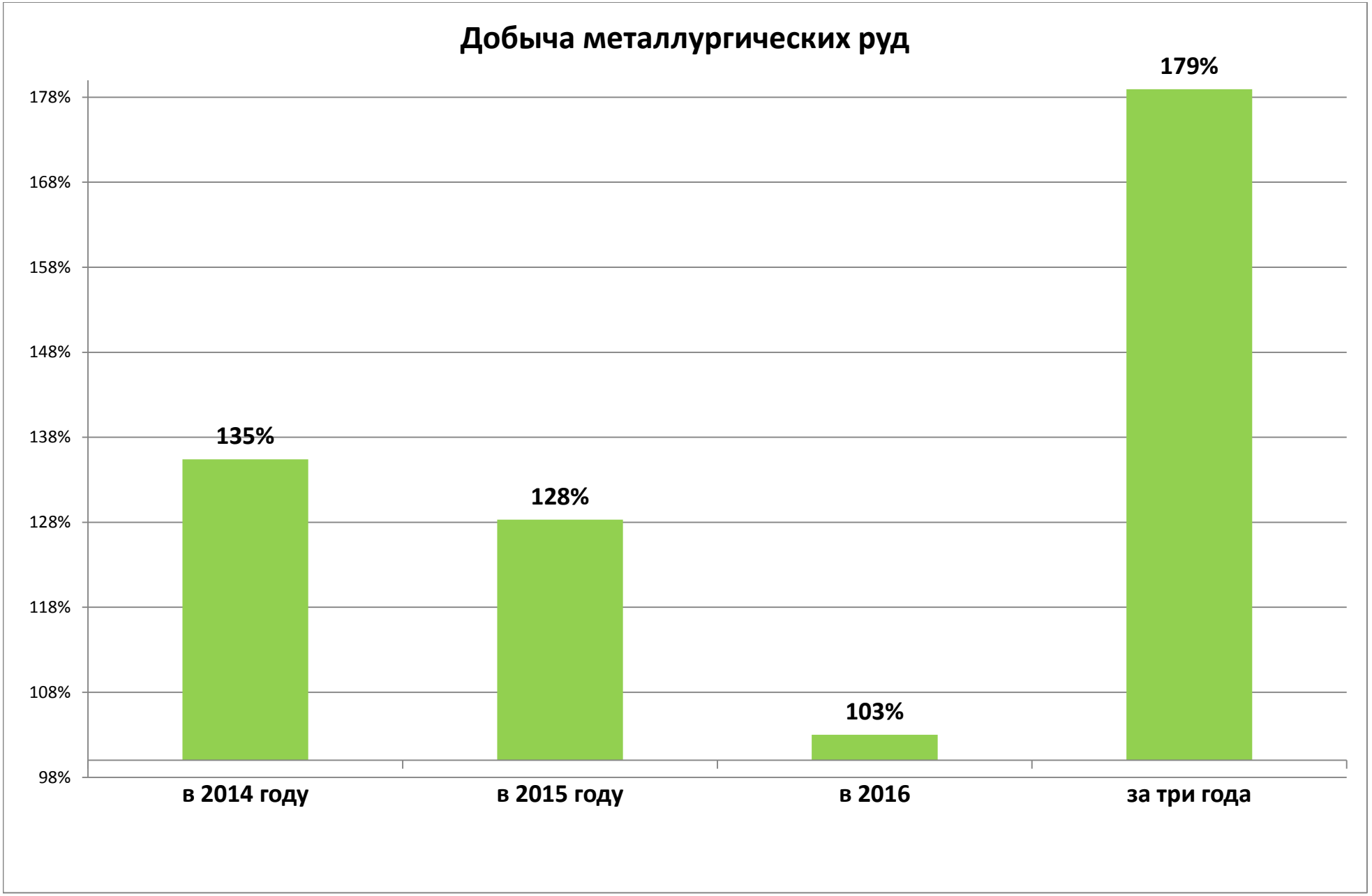
Добыча металлургических руд
178%
168%
158%
148%
138%
128%
118%
108%
98%
135%
128%
103%
179%
в 2014 году
в 2015 году
в 2016
за три года

# Социально-экономическое положение работников Горно-металлургического комплекса Челябинской области за сентябрь 2016 г.

| Наименование предприятия | Ср.списочная численность работников (чел.) | | Тар. ставка рабочего I раз. (руб.) | | Ср.месячная начисленная зарплата (руб.) | | | | | Ср.месячная зарплата (разряд) рабочих ведущих профессий (руб) | | | Удельн. вес з/п в себестоимости | Числ. раб. нах. в отпусках (чел/час.) | П М в регионе | Соот. с/з ППП к ПМ по региону | Выбыло работников с начала года (чел.) | | |
|---|---|---|---|---|---|---|---|---|---|---|---|---|---|---|---|---|---|---|---|
| | Всего | В т.ч. ППП | В осн. цехах | % роста к декабрю 2015 года | Всего | в т.ч. ППП | ППП в % к дек. 2015 | ППП в % к пред. мес. | рабочих | Профессия | | | % | По ин-ве пред. | Руб. | раз | Всего | По сокращению | Собст. желание |
| ***ДОБЫЧА РУД И НЕМЕТАЛЛИЧЕСКИХ МАТЕРИАЛОВ*** | | | | | | | | | | | | | | | | | | | |
| **ОАО "Александринская горно-рудная компания"** | 1055 | 1055 | | | 32747 | **32747** | 100,6% | 97,2% | 26845 | Машинист ПДМ 30 318 | Дробильщик 26 678 | флотатор 22 367 | | | 9959 | **3,29** | 169 | | 169 |
| **ООО "Бакальское РУ"** | 1173 | 1162 | 4768 | 100% | 21044 | **21092** | 101,4% | 96,8% | 17849 | обжигальщик 29 454 | Маш. Скр. Лебедки 19 685 | Маш. Электровоза 21 236 | 25,8 | | 9959 | **2,12** | 328 | 23 | 219 |
| **ОАО "Вишневогорский ГОК"** | 848 | 811 | 6059 | 113% | 31668 | **32495** | 100,2% | 99,0% | | Машин.бур. устан. 46 769(5р) | Флотатор 27 975 (5р) | Водитель БелАЗ 33 198 | | | 9959 | **3,26** | 116 | | 59 |
| **ЗАО "Челябинское РУ"** | 250 | 245 | | | 29928 | **30138** | 108,2% | 99,1% | | Маш. экскаватора 33 689 | Маш. Бульдозара 33 199 | Вод. Автомобиля 35 098 | | | 9959 | **3,03** | 42 | 1 | 8 |
| **ОАО "Тургоякское РУ"** | 470 | 465 | | | 32388 | **32543** | 102,9% | 92,7% | 29445 | Маш. Экскаватора 51 150(6р) | Дробильщик 38 490(5р) | Вод. БелАЗа 45 815 | 42 | | 9959 | **3,27** | 34 | | 34 |
| ***Черная металлургия*** | | | | | | | | | | | | | | | | | | | |
| **ПАО "Ашинский МЗ"** | 4104 | 3975 | 8361 | 102% | 36321 | **36750** | 121,9% | 101,7% | 31436 | Сталевар 64 788 (8р) | Оператор п/у 61 182(7р) | Вальцовщик 65 777(7р) | | | 9959 | **3,69** | | | |
| **ООО "Златоустовский ЭМЗ"** | 2543 | 2500 | 4847 | 105% | 28519 | **28559** | 111,5% | 100,1% | 24849 | Сталевар (7р) 37 174 | Разливщик (6р) 30 245 | Вальцовщик (7р) 36 827 | | | 9959 | **2,87** | 222 | 1 | 125 |
| **ОАО "Магнитогорский МК"** | 18084 | 18084 | 5830 | 119% | 55394 | **55394** | 106,5% | 97,7% | 45918 | Сталевар 71 068 (7р) | Горновой 76 893(7р) | Вальцовщик 56 958(6р) | 4,6 | | 9959 | **5,56** | 893 | 1 | 565 |
| **ПАО "Челябинский МК"** | 15544 | 15544 | 3915 | 109% | 31566 | **31536** | 97,5% | 93,8% | 28280 | Сталевар (7р) | Горновой (7р) | Вальцовщик (7р) | | | 9959 | **3,17** | 1.356 | | |
| ***Трубные предприятия*** | | | | | | | | | | | | | | | | | | | |
| **ОАО "Челябинский ТПЗ"** | 5890 | 5882 | 4117 | 100% | 38880 | **38883** | 98,6% | 100,1% | 33322 | Машинист электромостового крана 35 821(4р) | Сварщик труб 44 475(6р) | Вальцовщик 49 604(7р) | | | 9959 | **3,90** | 503 | 27 | 302 |
| **АО "Трубодеталь"** | 1597 | 1589 | 8568 | 100% | 46346 | **46437** | 109,1% | 102,6% | 39734 | Эл.свар. руч. сварки 49 511 | Эл. Свар. на авт. и полуавт. 44 121 | Наждачник 31 246 | 30 | 494 | 9959 | **4,66** | 196 | 22 | 54 |
| ***Метизные предприятия*** | | | | | | | | | | | | | | | | | | | |
| **ОАО "ММК-Метиз"** | 4006 | 4003 | 5500 | 105% | 41240 | **41250** | 115,0% | 97,0% | 34540 | Вол. проволоки 47 693(5р) | Ткач мет.сеток 37 091(5р) | Калильщик 36 236 (4р) | | | 9959 | **4,14** | 316 | 2 | 148 |
| **ООО "Специальные технологии"** | 603 | 603 | 9200 | 154,2% | 19590 | **19590** | 97,9% | 105,0% | 17899 | Волочильщик 21 789 | Травильщик 19 080 | Гальваник 27 589 | | 186 | 9959 | **1,97** | 262 | 0 | 163 |
| ***Ферросплавные предприятия*** | | | | | | | | | | | | | | | | | | | |

| | | | | | | | | | | | | | | | | | | | |
|---|---|---|---|---|---|---|---|---|---|---|---|---|---|---|---|---|---|---|---|
| **ОАО "Челябинский ЭМК"** | 6746 | 6700 | 3409 | 97% | 34425 | **34491** | 99,0% | 95,4% | 31424 | Плавильщик 50 801(7р) | Слесарь рем. 35 448 (6р). | Маш. Крана 32 527 (4р) | | | 9959 | **3,46** | 657 | 8 | 327 |
| **ЗАО "Саткинский ЧПЗ"** | 1163 | 1154 | 9320 | 106,5% | 21965 | **22025** | 64,4% | 88,5% | 19848 | Горновой 31 204(6р) | Электромонтер 25 014 (6р) | Маш.экскаватора 20 490 | | | 9959 | **2,21** | 0 | 0 | 0 |
| ***ЦВЕТНАЯ МЕТАЛЛУРГИЯ*** | | | | | | | | | | | | | | | | | | | |
| **ЗАО Карабашмедь** | 1331 | 1273 | 9499 | 105% | 34863 | **35726** | 111,5% | 102,3% | 28599 | Плавильщик 59 900(5р) | Конверторщик 59 880(5р) | Слесарь - ремонтник 29 193(5р) | | | 9959 | **3,59** | 171 | 0 | 125 |
| **ЗАО "Кыштымский медеэлектролитный завод"** | 1006 | 994 | 6795 | 105% | 36145 | **36304** | 111,7% | 104,7% | 27408 | Плавильщик 30 560 | Электролизник 27 228 | | | | 9959 | **3,65** | 121 | | 50 |
| **ОАО "Уфалейникель"** | 2560 | 2436 | 6213 | 100% | 21959 | **22323** | 109,7% | 102,1% | 19237 | Плавильщик 33 081(6р) | Конверторщик 33 285(6р) | Загрузчик шихты 22 830 (5р) | | | 9959 | **2,24** | 80 | 9 | 62 |
| **ОАО "Челябинский ЦЗ"** | 1756 | 1756 | 8379 | 110,2% | 47538 | **47538** | 95,7% | 95,3% | 40824 | Плавильщик 36 512 (6р) | Обжигальщик 43 597 (6р) | Аппаратчик - гидрометалург 37 293 (5р) | | | 9959 | **4,77** | 141 | 5 | 56 |
| ***Предприятия по производству электродов и конструкционного графита*** | | | | | | | | | | | | | | | | | | | |
| **ОАО "ЭПМ-ЧЭЗ" данные за июль** | 450 | 450 | | | 33934 | **33934** | 105,4% | 98,3% | 33361 | Шихтовщик 31 464 (4р) | Загрузчик-выгрузчик 32 835 (5р) | Прессовщик 32 946(5р) | | | 9959 | **3,41** | 38 | 0 | 22 |
| **ООО "Донкарб графит"** | 419 | 419 | | | 31855 | **31855** | 91,0% | 98,6% | 26121 | смесильщик-обжигальщик 28 600 (4р) | Загрузчик-выгрузчик 29 222 (6р). | Станочник 27 615 (5р) | | | 9959 | **3,20** | 70 | 0 | 66 |
| ***Предприятия по производству огнеупорной продукции*** | | | | | | | | | | | | | | | | | | | |
| **АО "Комбинат Магнезит" и ООО "Группа Магнезит"** | 4515 | 4515 | 4460 | 100% | 27011 | **27011** | 92,7% | 95,2% | 21928 | Проходчик 31 440 | Прессовщик 34 741(5р) | Обжигальщик 30346 | | | 9959 | **2,71** | 605 | 2 | 343 |
| **ООО "Магнезит Монтаж Сервис"** | 1361 | 1361 | 4628 | 100% | 22330 | **22330** | 87,1% | 93,0% | 20830 | Огнеупорщик 28 679(5р) | Слесарь-ремонтник 20 217(5р) | Электрогазосварщик 20 913 | | | 9959 | **2,24** | 247 | 0 | 200 |
| **ООО "Ремонтно-механическое предприятие"** | 339 | 310 | 3995 | 100% | 23395 | **21132** | 99,7% | 104,4% | 19632 | Станочник 20 565 | Слесарь-ремонтник ЭРЦ 26 926 | Электрогазосварщик РМЦ 24 182 | | | 9959 | **2,12** | 44 | 0 | 26 |
| ***Предприятия переработки вторичных металлов*** | | | | | | | | | | | | | | | | | | | |
| **ОАО "Челябвтормет"** | 750 | 737 | 8669 | 145% | 47100 | **47460** | 177,6% | 105,0% | 42810 | Газорезчик 55 240 | Прессовщик 51 590 | Машинист крана 51240 | | | 9959 | **4,77** | 148 | 60 | 66 |
| ***Ремонтные, энергетические, предприятия металлургического машиностроения и другие*** | | | | | | | | | | | | | | | | | | | |
| **ООО "Уфалейский ЗМИ" данные за февраль** | 278 | 276 | 2680 | 100% | 20625 | **19007** | 69,9% | 100,0% | 19008 | Фрезеровщик 27 527 | Кузнец на прессе 29 136 | Токарь 25 946 | | | 9959 | **1,91** | | | |

**Начисленная средняя заработная плата всего по области за август 2016 года =30 161руб.**
**по черной металлургии = 41 119 руб.**
**по цветной металлургии =36 655 руб.**
**по горнодобывающей промышленности = 37 360руб.**
**Величина отраслевого социального стандарта оплаты труда на 01.08.2016 = 41 770 руб.**

**Прожиточный минимум за 3-й квартал 2016 года в ср. на душу населения = 9 295 руб.**
**для трудоспособного населения = 9 959 руб.**
**для детей =9 487 руб.**

**для пенсионеров = 7 685руб.**

## Председатель областной организации ГМПР

## Ю. А. Горанов

Нечаев Владимир Николаевич
Контактный телефон: (351) 263-49-60
e-mail:Nechaev@gmpr74.ru

# Социально-экономическое положение работников Горно-металлургического комплекса Челябинской области за октябрь 2016 г.

| Наименование предприятия | Ср.списочная численность работников (чел.) | | Тар. ставка рабочего I раз. (руб.) | | Ср.месячная начисленная зарплата (руб.) | | | | | Ср.месячная зарплата (разряд) рабочих ведущих профессий (руб) | | | Удельн. вес з/п в себестоимости | Числ. раб. нах. в отпусках (чел/час.) | П М в регионе | Соот. с/з ППП к ПМ по региону | Выбыло работников с начала года (чел.) | | |
|---|---|---|---|---|---|---|---|---|---|---|---|---|---|---|---|---|---|---|---|
| | Всего | В т.ч. ППП | В осн. цехах | % роста к декабрю 2015 года | Всего | в т.ч. ППП | ППП в % к дек. 2015 | ППП в % к пред. мес. | рабочих | Профессия | | | % | По ин-ве пред. | Руб. | раз | Всего | По сокращению | Собст. желание |
| ***ДОБЫЧА РУД И НЕМЕТАЛЛИЧЕСКИХ МАТЕРИАЛОВ*** | | | | | | | | | | | | | | | | | | | |
| **ОАО "Александринская горно-рудная компания"** | 1052 | 1052 | | | 32671 | **32671** | 100,3% | 99,8% | 26561 | Машинист ПДМ 41 609 | Дробильщик 27 902 | флотатор 28 798 | | | 9959 | **3,28** | 190 | | 190 |
| **ООО "Бакальское РУ"** | 1171 | 1160 | 4768 | 100% | 20576 | **20612** | 99,1% | 97,7% | 17328 | обжигальщик 22 715 | Маш. Скр. Лебедки 29 020 | Маш. Электровоза 18 005 | 20,3 | | 9959 | **2,07** | 355 | 23 | 240 |
| **ОАО "Вишневогорский ГОК"** | 855 | 817 | 6059 | 113% | 31210 | **31949** | 98,5% | 98,3% | | Машин.бур. устан. 39 719(5р) | Флотатор 28 877 (5р) | Водитель БелАЗ 36 707 | | | 9959 | **3,21** | 125 | | 64 |
| **ЗАО "Челябинское РУ"** | 250 | 244 | | | 26432 | **26762** | 96,1% | 88,8% | | Маш. экскаватора 29 567 | Маш. Бульдозара 29 528 | Вод. Автомобиля 33 117 | | | 9959 | **2,69** | 46 | 1 | 8 |
| **ОАО "Тургоякское РУ"** | 472 | 467 | | | 33169 | **33331** | 105,4% | 102,4% | 29765 | Маш. Экскаватора 51 892(6р) | Дробильщик 47 180(5р) | Вод. БелАЗа 48 672 | 42 | | 9959 | **3,35** | 38 | | 38 |
| ***Черная металлургия*** | | | | | | | | | | | | | | | | | | | |
| **ПАО "Ашинский МЗ"** | 4139 | 4013 | 8361 | 102% | 36726 | **37181** | 123,4% | 101,2% | 32401 | Сталевар 71 674 (8р) | Оператор п/у 62 488(7р) | Вальцовщик 66 164(7р) | | | 9959 | **3,73** | | | |
| **ООО "Златоустовский ЭМЗ"** | 2548 | 2504 | 4847 | 105% | 28622 | **28659** | 111,9% | 100,4% | 24848 | Сталевар (7р) 38 924 | Разливщик (6р) 33 814 | Вальцовщик (7р) 37 197 | | | 9959 | **2,88** | 234 | 1 | 134 |
| **ОАО "Магнитогорский МК"** | 18084 | 18084 | 5830 | 119% | 56711 | **56711** | 109,0% | 102,4% | 47576 | Сталевар 75 021 (7р) | Горновой 80 853(7р) | Вальцовщик 61 056(6р) | 4,5 | | 9959 | **5,69** | 1.006 | 5 | 638 |
| **ПАО "Челябинский МК"** | 15206 | 15206 | 3915 | 109% | 42608 | **42558** | 131,5% | 135,0% | 38526 | Сталевар (7р) | Горновой (7р) | Вальцовщик (7р) | | | 9959 | **4,27** | 2.191 | | |
| ***Трубные предприятия*** | | | | | | | | | | | | | | | | | | | |
| **ОАО "Челябинский ТПЗ"** | 5791 | 5782 | 4117 | 100% | 39798 | **39803** | 100,9% | 102,4% | 34622 | Машинист электромостового крана 34 245(4р) | Сварщик труб 45 891(6р) | Вальцовщик 44 628(7р) | | | 9959 | **4,00** | 599 | 31 | 354 |
| **АО "Трубодеталь"** | 1573 | 1565 | 8568 | 100% | 48068 | **48158** | 113,2% | 103,7% | 38789 | Эл.свар. руч. сварки 51 349 | Эл. Свар. на авт. и полуавт. 52 353 | Наждачник 35 101 | 30 | 726 | 9959 | **4,84** | 229 | 22 | 66 |
| ***Метизные предприятия*** | | | | | | | | | | | | | | | | | | | |
| **ОАО "ММК-Метиз"** | 4018 | 4015 | 5500 | 105% | 41750 | **41759** | 116,4% | 101,2% | 34779 | Вол. проволоки 47 585(5р) | Ткач мет.сеток 37 917(5р) | Калильщик 29 966 (4р) | | | 9959 | **4,19** | 339 | 2 | 163 |
| **ООО "Специальные технологии"** | 604 | 604 | 9200 | 154,2% | 21186 | **21186** | 105,9% | 108,1% | 18962 | Волочильщик 25 658 | Травильщик 26 643 | Гальваник 28 508 | | 148 | 9959 | **2,13** | 286 | 0 | 176 |
| ***Ферросплавные предприятия*** | | | | | | | | | | | | | | | | | | | |
| **ОАО "Челябинский ЭМК"** | 6729 | 6684 | 3523 | 100% | 35181 | **35252** | 101,2% | 102,2% | 32025 | Плавильщик 54 083(7р) | Слесарь рем. 34 347 (6р). | Маш. Крана 32 988 (4р) | | | 9959 | **3,54** | 720 | 11 | 362 |

| | | | | | | | | | | | | | | | | | | | |
|---|---|---|---|---|---|---|---|---|---|---|---|---|---|---|---|---|---|---|---|
| **ЗАО "Саткинский ЧПЗ"** | 1160 | 1151 | 9320 | 106,5% | 21381 | **21418** | 62,6% | 97,2% | 19484 | Горновой 30 589(6р) | Электромонтер 25 459 (6р) | Маш.экскаватора 20 321 | | | 9959 | **2,15** | 0 | 0 | 0 |
| ***ЦВЕТНАЯ МЕТАЛЛУРГИЯ*** | | | | | | | | | | | | | | | | | | | |
| **ЗАО Карабашмедь** | 1332 | 1273 | 9499 | 105% | 35107 | **35979** | 112,3% | 100,7% | 29930 | Плавильщик 59 043(5р) | Конверторщик 60 195(5р) | Слесарь - ремонтник 28 227(5р) | | | 9959 | **3,61** | 189 | 4 | 134 |
| **ЗАО "Кыштымский медеэлектролитный завод"** | 1004 | 995 | 6795 | 105% | 35388 | **35535** | 109,3% | 97,9% | 28993 | Плавильщик 32 521 | Электролизник 28 333 | | | | 9959 | **3,57** | 132 | | 58 |
| **ОАО "Уфалейникель"** | 2559 | 2442 | 6213 | 100% | 22914 | **23284** | 114,4% | 104,3% | 19431 | Плавильщик 31 294(6р) | Конверторщик 38 971(6р) | Загрузчик шихты 26 996 (5р) | | | 9959 | **2,34** | 136 | 9 | 104 |
| **ОАО "Челябинский ЦЗ"** | 1753 | 1753 | 8379 | 110,2% | 45760 | **45760** | 92,1% | 96,3% | 39884 | Плавильщик 36 209 (6р) | Обжигальщик 45 995 (6р) | Аппаратчик - гидрометалург 39 554 (5р) | | | 9959 | **4,59** | 151 | 5 | 62 |
| ***Предприятия по производству электродов и конструкционного графита*** | | | | | | | | | | | | | | | | | | | |
| **ОАО "ЭПМ-ЧЭЗ"** | 448 | 448 | | | 34651 | **34651** | 107,7% | 102,1% | 33318 | Шихтовщик 32 935 (4р) | Загрузчик-выгрузчик 38 104 (5р) | Прессовщик 30 781(5р) | | | 9959 | **3,48** | 38 | 0 | 22 |
| **ООО "Донкарб графит"** | 421 | 421 | | | 32752 | **32752** | 93,5% | 102,8% | 27149 | смесильщик-обжигальщик 28 139 (4р) | Загрузчик-выгрузчик 29 560 (6р). | Станочник 28 430 (5р) | | | 9959 | **3,29** | 75 | 0 | 71 |
| ***Предприятия по производству огнеупорной продукции*** | | | | | | | | | | | | | | | | | | | |
| **АО "Комбинат Магнезит" и ООО "Группа Магнезит"** | 4537 | 4537 | 4460 | 100% | 27700 | **27700** | 95,1% | 102,6% | 22540 | Проходчик 26 776 | Прессовщик 35 832(5р) | Обжигальщик 29 734 | | | 9959 | **2,78** | 671 | 3 | 377 |
| **ООО "Магнезит Монтаж Сервис"** | 1356 | 1356 | 4628 | 100% | 25060 | **25060** | 97,7% | 112,2% | 23460 | Огнеупорщик 32 360(5р) | Слесарь-ремонтник 21 547(5р) | Электрогазосварщик 23 840 | | | 9959 | **2,52** | 286 | 0 | 225 |
| **ООО "Ремонтно-механическое предприятие"** | 345 | 316 | 3995 | 100% | 22739 | **19570** | 92,3% | 92,6% | 18704 | Станочник 19 260 | Слесарь-ремонтник ЭРЦ 18 523 | Электрогазосварщик РМЦ 26 404 | | | 9959 | **1,97** | 46 | 0 | 27 |
| ***Предприятия переработки вторичных металлов*** | | | | | | | | | | | | | | | | | | | |
| **ОАО "Челябвтормет"** | 753 | 741 | 8669 | 145% | 47900 | **48230** | 180,4% | 101,6% | 44350 | Газорезчик 59 140 | Прессовщик 57 960 | Машинист крана 58 300 | | | 9959 | **4,84** | 153 | 60 | 69 |

**Начисленная средняя заработная плата всего по области за сентябрь 2016 года =30 389руб.**
**по черной металлургии = 40 126 руб.**
**по цветной металлургии =32 006 руб.**
**по горнодобывающей промышленности = 35 732руб.**
**Величина отраслевого социального стандарта оплаты труда на 01.10.2016 = 41 781 руб.**

**Прожиточный минимум за 3-й квартал 2016 года в ср. на душу населения = 9 295 руб.**
**для трудоспособного населения = 9 959 руб.**
**для детей =9 487 руб.**

**для пенсионеров = 7 685руб.**

## Председатель областной организации ГМПР

## Ю. А. Горанов

Нечаев Владимир Николаевич
Контактный телефон: (351) 263-49-60
e-mail:Nechaev@gmpr74.ru

# Социально-экономическое положение работников Горно-металлургического комплекса Челябинской области за ноябрь 2016 г.

| Наименование предприятия | Ср.списочная численность работников (чел.) | | Тар. ставка рабочего I раз. (руб.) | | Ср.месячная начисленная зарплата (руб.) | | | | | Ср.месячная зарплата (разряд) рабочих ведущих профессий (руб) | | | Удельн. вес з/п в себестоимости | Числ. раб. нах. в отпусках (чел/час.) | П М в регионе | Соот. с/з ППП к ПМ по региону | Выбыло работников с начала года (чел.) | | |
|---|---|---|---|---|---|---|---|---|---|---|---|---|---|---|---|---|---|---|---|
| | Всего | В т.ч. ППП | В осн. цехах | % роста к декабрю 2015 года | Всего | в т.ч. ППП | ППП в % к дек. 2015 | ППП в % к пред. мес. | рабочих | Профессия | | | % | По ин-ве пред. | Руб. | раз | Всего | По сокращению | Собст. желание |
| ***ДОБЫЧА РУД И НЕМЕТАЛЛИЧЕСКИХ МАТЕРИАЛОВ*** | | | | | | | | | | | | | | | | | | | |
| **ОАО "Александринская горно-рудная компания"** | 1050 | 1050 | | | 33490 | **33490** | 102,8% | 102,5% | 27799 | Машинист ПДМ 33 689 | Дробильщик 28 827 | флотатор 29 709 | | | 9959 | **3,36** | 203 | 3 | 203 |
| **ООО "Бакальское РУ"** | 1161 | 1150 | 4768 | 100% | 20292 | **20334** | 97,7% | 98,7% | 17039 | обжигальщик 21 603 | Маш. Скр. Лебедки 43 018 | Маш. Электровоза 16 592 | 20,5 | | 9959 | **2,04** | 366 | 23 | 248 |
| **ОАО "Вишневогорский ГОК"** | 852 | 814 | 6059 | 113% | 30755 | **31515** | 97,2% | 98,6% | | Машин.бур. устан. 40 857(5р) | Флотатор 27 822 (5р) | Водитель БелАЗ 37 847 | | | 9959 | **3,16** | 142 | | 72 |
| **ЗАО "Челябинское РУ"** | 245 | 240 | | | 27948 | **28182** | 101,2% | 105,3% | | Маш. экскаватора 30 309 | Маш. Бульдозара 28 344 | Вод. Автомобиля 37 148 | | | 9959 | **2,83** | 50 | 1 | 11 |
| **ОАО "Тургоякское РУ"** | 472 | 467 | | | 33217 | **33368** | 105,5% | 100,1% | 29791 | Маш. Экскаватора 52 700(6р) | Дробильщик 36 737(5р) | Вод. БелАЗа 49 144 | 40 | | 9959 | **3,35** | 41 | | 41 |
| ***Черная металлургия*** | | | | | | | | | | | | | | | | | | | |
| **ПАО "Ашинский МЗ"** | 4161 | 4033 | 8362 | 102% | 36009 | **36432** | 120,9% | 98,0% | 31176 | Сталевар 72 066 (8р) | Оператор п/у 56 528(7р) | Вальцовщик 60 044(7р) | | | 9959 | **3,66** | | | |
| **ООО "Златоустовский ЭМЗ"** | 2548 | 2504 | 4847 | 105% | 28017 | **28048** | 109,5% | 97,9% | 24330 | Сталевар (7р) 35 006 | Разливщик (6р) 28 544 | Вальцовщик (7р) 35 862 | | | 9959 | **2,82** | 251 | 1 | 144 |
| **ОАО "Магнитогорский МК"** | 18067 | 18067 | 5830 | 119% | 54749 | **54749** | 105,3% | 96,5% | 45567 | Сталевар 71 234 (7р) | Горновой 78 588(7р) | Вальцовщик 57 943(6р) | 4,31 | | 9959 | **5,50** | 1.103 | 5 | 732 |
| **ПАО "Челябинский МК"** | 14423 | 14423 | 3915 | 109% | 35409 | **35384** | 109,4% | 83,1% | 31964 | Сталевар (7р) | Горновой (7р) | Вальцовщик (7р) | | | 9959 | **3,55** | 2.573 | | |
| ***Трубные предприятия*** | | | | | | | | | | | | | | | | | | | |
| **ОАО "Челябинский ТПЗ"** | 5774 | 5765 | 4117 | 100% | 38770 | **38777** | 98,3% | 97,4% | 33129 | Машинист электромостового крана 34 895(4р) | Сварщик труб 43 506(6р) | Вальцовщик 44 997(7р) | | | 9959 | **3,89** | 653 | 34 | 383 |
| **АО "Трубодеталь"** | 1557 | 1549 | 8568 | 100% | 46115 | **46174** | 108,5% | 95,9% | 34445 | Эл.свар. руч. сварки 44 749 | Эл. Свар. на авт. и полуавт. 50 519 | Наждачник 34 170 | 30 | 947 | 9959 | **4,64** | 241 | 22 | 71 |
| ***Метизные предприятия*** | | | | | | | | | | | | | | | | | | | |
| **ОАО "ММК-Метиз"** | 4026 | 4023 | 5500 | 105% | 39709 | **39718** | 110,7% | 95,1% | 32942 | Вол. проволоки 47 491(5р) | Ткач мет.сеток 37 640(5р) | Калильщик 36 707 (4р) | | | 9959 | **3,99** | 355 | 2 | 176 |
| **ООО "Специальные технологии"** | 601 | 601 | 9200 | 154,2% | 20721 | **20721** | 103,5% | 97,8% | 18635 | Волочильщик 24 359 | Травильщик 21 921 | Гальваник 27 726 | | 153 | 9959 | **2,08** | 307 | 0 | 181 |
| ***Ферросплавные предприятия*** | | | | | | | | | | | | | | | | | | | |
| **ОАО "Челябинский ЭМК"** | 6692 | 6648 | 3400 | 97% | 34303 | **34362** | 98,6% | 97,5% | 30926 | Плавильщик 46 515(7р) | Слесарь рем. 33 467 (6р). | Маш. Крана 32 920 (4р) | | | 9959 | **3,45** | 796 | 15 | 396 |

| | | | | | | | | | | | | | | | | | | | |
|---|---|---|---|---|---|---|---|---|---|---|---|---|---|---|---|---|---|---|---|
| **ЗАО "Саткинский ЧПЗ"** | 1145 | 1143 | 9320 | 106,5% | 21980 | **22038** | 64,5% | 102,9% | 20211 | Горновой 31 476(6р) | Электромонтер 25 323 (6р) | Маш.экскаватора 20 496 | | | 9959 | **2,21** | 0 | 0 | 0 |
| ***ЦВЕТНАЯ МЕТАЛЛУРГИЯ*** | | | | | | | | | | | | | | | | | | | |
| **ЗАО Карабашмедь** | 1326 | 1266 | 9059 | 105% | 35476 | **36391** | 113,6% | 101,1% | 30053 | Плавильщик 59 581(5р) | Конверторщик 58 867(5р) | Слесарь - ремонтник 27 073(5р) | | | 9959 | **3,65** | 205 | 6 | 142 |
| **ЗАО "Кыштымский медеэлектролитный завод"** | 1003 | 994 | 6795 | 105% | 36276 | **36432** | 112,1% | 102,5% | 28072 | Плавильщик 31 341 | Электролизник 27 065 | | | | 9959 | **3,66** | 132 | | 55 |
| **ОАО "Уфалейникель"** | 2603 | 2484 | 6213 | 100% | 22649 | **23077** | 113,4% | 99,1% | 20080 | Плавильщик 36 071(6р) | Конверторщик 41 117(6р) | Загрузчик шихты 25 494 (5р) | | | 9959 | **2,32** | 175 | 9 | 135 |
| **ОАО "Челябинский ЦЗ"** | 1749 | 1749 | 8379 | 110,2% | 46231 | **46231** | 93,1% | 101,0% | 39807 | Плавильщик 35 300 (6р) | Обжигальщик 44 867 (6р) | Аппаратчик - гидрометалург 39 000 (5р) | | | 9959 | **4,64** | 164 | 5 | 68 |
| ***Предприятия по производству электродов и конструкционного графита*** | | | | | | | | | | | | | | | | | | | |
| **ОАО "ЭПМ-ЧЭЗ"** | 441 | 441 | | | 34320 | **34320** | 106,6% | 99,0% | 33879 | Шихтовщик 33 066 (4р) | Загрузчик-выгрузчик 40 691 (5р) | Прессовщик 29 940(5р) | | | 9959 | **3,45** | 59 | 18 | 22 |
| **ООО "Донкарб графит"** | 419 | 419 | | | 32652 | **32652** | 93,3% | 99,7% | 36991 | смесильщик-обжигальщик 28 667 (4р) | Загрузчик-выгрузчик 27 917 (6р). | Станочник 24 896 (5р) | | | 9959 | **3,28** | 92 | 0 | 86 |
| ***Предприятия по производству огнеупорной продукции*** | | | | | | | | | | | | | | | | | | | |
| **ПАО "Комбинат Магнезит" и ООО "Группа Магнезит"** | 4535 | 4535 | 4460 | 100% | 27932 | **27932** | 95,9% | 100,8% | 22809 | Проходчик 31 047 | Прессовщик 34 074(5р) | Обжигальщик 30 083 | | | 9959 | **2,80** | 741 | 3 | 405 |
| **ООО "Магнезит Монтаж Сервис"** | 1349 | 1349 | 4628 | 100% | 24090 | **24090** | 94,0% | 96,1% | 22290 | Огнеупорщик 27 586(5р) | Слесарь-ремонтник 21 257(5р) | Электрогазосварщик 21 656 | | | 9959 | **2,42** | 318 | 0 | 240 |
| **ООО "Ремонтно-механическое предприятие"** | 345 | 317 | 3995 | 100% | 22758 | **20359** | 96,0% | 104,0% | 19272 | Станочник 19 093 | Слесарь-ремонтник ЭРЦ 17 155 | Электрогазосварщик РМЦ 22 405 | | 45 | 9959 | **2,04** | 56 | 0 | 34 |
| ***Предприятия переработки вторичных металлов*** | | | | | | | | | | | | | | | | | | | |
| **ОАО "Челябвтормет"** | 754 | 742 | 8669 | 145% | 42620 | **42940** | 160,6% | 89,0% | 38430 | Газорезчик 47 060 | Прессовщик 39 930 | Машинист крана 42 250 | | | 9959 | **4,31** | 161 | 60 | 74 |

**Начисленная средняя заработная плата всего по области за октябрь 2016 года =30 389руб.**
**по черной металлургии = 43 828 руб.**
**по цветной металлургии =34 438 руб.**
**по горнодобывающей промышленности = 35 295 руб.**
**Величина отраслевого социального стандарта оплаты труда на 01.11.2016 = 41 828 руб.**

**Прожиточный минимум за 3-й квартал 2016 года в ср. на душу населения = 9 295 руб.**
**для трудоспособного населения = 9 959 руб.**
**для детей =9 487 руб.**

**для пенсионеров = 7 685руб.**

## Председатель областной организации ГМПР

## Ю. А. Горанов

Нечаев Владимир Николаевич
Контактный телефон: (351) 263-49-60
e-mail:Nechaev@gmpr74.ru

# Социально-экономическое положение работников Горно-металлургического комплекса Челябинской области за декабрь 2016 г.

| Наименование предприятия | Ср.списочная численность работников (чел.) | | Тар. ставка рабочего I раз. (руб.) | | Ср.месячная начисленная зарплата (руб.) | | | | | Ср.месячная зарплата (разряд) рабочих ведущих профессий (руб) | | | Удельн. вес з/п в себестоимости | Числ. раб. нах. в отпусках (чел/час.) | П М в регионе | Соот. с/з ППП к ПМ по региону | Выбыло работников с начала года (чел.) | | |
|---|---|---|---|---|---|---|---|---|---|---|---|---|---|---|---|---|---|---|---|
| | Всего | В т.ч. ППП | В осн. цехах | % роста к декабрю 2015 года | Всего | в т.ч. ППП | ППП в % к дек. 2015 | ППП в % к пред. мес. | рабочих | Профессия | | | % | По ин-ве пред. | Руб. | раз | Всего | По сокращению | Собст. желание |
| ***ДОБЫЧА РУД И НЕМЕТАЛЛИЧЕСКИХ МАТЕРИАЛОВ*** | | | | | | | | | | | | | | | | | | | |
| **ОАО "Александринская горно-рудная компания"** | 1052 | 1052 | | | 36349 | **36349** | 111,6% | 108,5% | 29959 | Машинист ПДМ 38 791 | Дробильщик 21 574 | флотатор 31 960 | | | 9616 | **3,78** | 259 | 3 | 259 |
| **ООО "Бакальское РУ"** | 1151 | 1141 | 4768 | 100% | 20562 | **20612** | 99,1% | 101,4% | 17297 | обжигальщик | Маш. Скр. Лебедки 50 187 | Маш. Электровоза 15 780 | 24,3 | | 9616 | **2,14** | 398 | 23 | 271 |
| **ОАО "Вишневогорский ГОК"** | 838 | 800 | 6059 | 113% | 32536 | **33405** | 103,0% | 106,0% | | Машин.бур. устан. 41 457(5р) | Флотатор 32 676 (5р) | Водитель БелАЗ 34 750 | | | 9616 | **3,47** | 157 | | 82 |
| **ЗАО "Челябинское РУ"** | 246 | 241 | | | 29669 | **29931** | 107,4% | 106,2% | | Маш. экскаватора 31 059 | Маш. Бульдозара 29 334 | Вод. Автомобиля 37 110 | | | 9616 | **3,11** | 50 | 1 | 11 |
| **ОАО "Тургоякское РУ"** | 469 | 464 | | | 34570 | **34777** | 109,9% | 104,2% | 32717 | Маш. Экскаватора 55 998(6р) | Дробильщик 45 460(5р) | Вод. БелАЗа 52 824 | 41 | | 9616 | **3,62** | 43 | | 43 |
| ***Черная металлургия*** | | | | | | | | | | | | | | | | | | | |
| **ПАО "Ашинский МЗ"** | 4177 | 4050 | 8640 | 105% | 42017 | **42462** | 140,9% | 116,6% | 36498 | Сталевар 65 554 (8р) | Оператор п/у 66 671(7р) | Вальцовщик 70 006(7р) | | | 9616 | **4,42** | | | |
| **ООО "Златоустовский ЭМЗ"** | 2567 | 2503 | 4847 | 105% | 27928 | **28018** | 109,4% | 99,9% | 24379 | Сталевар (7р) 34 071 | Разливщик (6р) 28 535 | Вальцовщик (7р) 35 435 | | | 9616 | **2,91** | 262 | 1 | 149 |
| **ПАО "Магнитогорский МК"** | 18060 | 18060 | 5830 | 118,6% | 58435 | **58435** | 112,3% | 106,7% | 48984 | Сталевар 78 187 (7р) | Горновой 86 811(7р) | Вальцовщик 58 239(6р) | 4,56 | | 9616 | **6,08** | 1.329 | 3 | 955 |
| **ПАО "Челябинский МК"** | 14054 | 14054 | 3915 | 109% | 35775 | **35776** | 110,6% | 101,1% | 32530 | Сталевар (7р) | Горновой (7р) | Вальцовщик (7р) | | | 9616 | **3,72** | 2.857 | | |
| ***Трубные предприятия*** | | | | | | | | | | | | | | | | | | | |
| **ПАО "Челябинский ТПЗ"** | 5757 | 5750 | 4117 | 100% | 41650 | **41652** | 105,6% | 107,4% | 36268 | Машинист электромостового крана 35 239(4р) | Сварщик труб 45 443(6р) | Вальцовщик 45 520(7р) | | | 9616 | **4,33** | 681 | 34 | 399 |
| **АО "Трубодеталь"** | 1552 | 1543 | 8976 | 100% | 42912 | **42933** | 100,9% | 93,0% | 33477 | Эл.свар. руч. сварки 47 794 | Эл. Свар. на авт. и полуавт. 49 700 | Наждачник 30 859 | 30 | 854 | 9616 | **4,46** | 260 | 22 | 74 |
| ***Метизные предприятия*** | | | | | | | | | | | | | | | | | | | |
| **АО "ММК-Метиз"** | 4011 | 4008 | 5500 | 105% | 38931 | **38940** | 108,5% | 98,0% | 33173 | Вол. проволоки 47 731(5р) | Ткач мет.сеток 37 378(5р) | Калильщик 36 570(4р) | | | 9616 | **4,05** | 438 | 2 | 231 |
| **ООО "Специальные технологии"** | 601 | 601 | 9200 | 154,2% | 20256 | **20256** | 101,2% | 97,8% | 18197 | Волочильщик 22 846 | Травильщик 17 549 | Гальваник 26 316 | | 204 | 9616 | **2,11** | 321 | 0 | 187 |
| ***Ферросплавные предприятия*** | | | | | | | | | | | | | | | | | | | |
| **ОАО "Челябинский ЭМК"** | 6655 | 6611 | 3513 | 100% | 34618 | **34682** | 99,5% | 100,9% | 31586 | Плавильщик 49 613(7р) | Слесарь рем. 34 308 (6р). | Маш. Крана 33 264 (4р) | | | 9616 | **3,61** | 865 | 25 | 433 |

| | | | | | | | | | | | | | | | | | | | |
|---|---|---|---|---|---|---|---|---|---|---|---|---|---|---|---|---|---|---|---|
| **АО "Саткинский ЧПЗ"** | 1124 | 1115 | 9320 | 106,5% | 34176 | **34273** | 100,2% | 155,5% | 29830 | Горновой 51 789(6р) | Электромонтер 50 147 (6р) | Маш.экскаватора 32 027 | | | 9616 | **3,56** | 0 | 0 | 0 |
| ***ЦВЕТНАЯ МЕТАЛЛУРГИЯ*** | | | | | | | | | | | | | | | | | | | |
| **ЗАО Карабашмедь** | 1326 | 1266 | 9490 | 105% | 36149 | **36097** | 112,6% | 99,2% | 29393 | Плавильщик 57 896(5р) | Конверторщик 55 560(5р) | Слесарь - ремонтник 27 540(5р) | | | 9616 | **3,75** | 219 | 6 | 150 |
| **ЗАО "Кыштымский медеэлектролитный завод"** | 1004 | 995 | 6795 | 105% | 35472 | **35618** | 109,6% | 97,8% | 28812 | Плавильщик 32 574 | Электролизник 26 480 | | | | 9616 | **3,70** | 138 | | 57 |
| **ОАО "Уфалейникель"** | 2628 | 2506 | 6508 | 100% | 21445 | **21834** | 107,3% | 94,6% | 18420 | Плавильщик 37 394(6р) | Конверторщик 42 897(6р) | Загрузчик шихты 24 873 (5р) | | | 9616 | **2,27** | 206 | 9 | 156 |
| **ПАО "Челябинский ЦЗ"** | 1742 | 1742 | 8379 | 110,2% | 48423 | **48423** | 97,5% | 104,7% | 42295 | Плавильщик 37 466 (6р) | Обжигальщик 44 148 (6р) | Аппаратчик - гидрометалург 39 580 (5р) | | | 9616 | **5,04** | 183 | 7 | 72 |
| ***Предприятия по производству электродов и конструкционного графита*** | | | | | | | | | | | | | | | | | | | |
| **АО "ЭПМ-ЧЭЗ"** | 434 | 434 | | | 37423 | **37423** | 116,3% | 109,0% | 39982 | Шихтовщик 33 544 (4р) | Загрузчик-выгрузчик 46 642(5р) | Прессовщик 34 770(5р) | | | 9616 | **3,89** | 59 | 18 | 22 |
| **ООО "Донкарб графит"** | 414 | 414 | | | 34144 | **34144** | 97,5% | 104,6% | 27674 | смесильщик-обжигальщик 28 309 (4р) | Загрузчик-выгрузчик 28 808 (6р). | Станочник 27 946 (5р) | | | 9616 | **3,55** | 103 | 0 | 96 |
| ***Предприятия по производству огнеупорной продукции*** | | | | | | | | | | | | | | | | | | | |
| **ПАО "Комбинат Магнезит" и ООО "Группа Магнезит"** | 4547 | 4547 | 4673 | 100% | 29972 | **29972** | 102,9% | 107,3% | 23787 | Проходчик 31 670 | Прессовщик 35 458(5р) | Обжигальщик 30 365 | | | 9616 | **3,12** | 818 | 4 | 438 |
| **ООО "Магнезит Монтаж Сервис"** | 1367 | 1367 | 4849 | 100% | 24920 | **24920** | 97,2% | 103,4% | 23010 | Огнеупорщик 29 209(5р) | Слесарь-ремонтник 20 503(5р) | Электрогазосварщик 22 071 | | | 9616 | **2,59** | 338 | 0 | 251 |
| **ООО "Ремонтно-механическое предприятие"** | 343 | 312 | 4185 | 100% | 22091 | **19608** | 92,5% | 96,3% | 18467 | Станочник 21 710 | Слесарь-ремонтник ЭРЦ 19 317 | Электрогазосварщик РМЦ 27 419 | | 24 | 9616 | **2,04** | 59 | 0 | 36 |
| ***Предприятия переработки вторичных металлов*** | | | | | | | | | | | | | | | | | | | |
| **ОАО "Челябвтормет"** | 755 | 743 | 9082 | 145% | 41791 | **42090** | 157,5% | 98,0% | 36410 | Газорезчик 41 510 | Прессовщик 38 700 | Машинист крана 41 240 | | | 9616 | **4,38** | 182 | 66 | 79 |
| | | | | | | | | | | | | | | | | | **10.225** | **224** | **4.451** |

**Начисленная средняя заработная плата всего по области за ноябрь 2016 года =31 095руб.**
**по черной металлургии = 40 711 руб.**
**по цветной металлургии =34 637 руб.**
**по горнодобывающей промышленности = 34 832руб.**
**Величина отраслевого социального стандарта оплаты труда на 01.12.2016 = 41 875 руб.**

**Прожиточный минимум за 4-й квартал 2016 года в ср. на душу населения = 8 984 руб.**
**для трудоспособного населения = 9 616 руб.**
**для детей =9 158 руб.**

**для пенсионеров = 7 459руб.**

## Председатель областной организации ГМПР

## Ю. А. Горанов

Нечаев Владимир Николаевич
Контактный телефон: (351) 263-49-60
e-mail: Nechaev@gmpr74.ru

| Наименование предприятия | Средняя заработная плата ППП декабрь | Средняя заработная плата ППП за 2012 г. | Средняя заработная плата ППП за 2013 г. | Средняя заработная плата ППП за 2014 г. | Средняя заработная плата ППП за 2015 г. | Средняя заработная плата ППП за 2016 г. | отношение средней з.п. ППП за 2014 к 2013 | отношение средней з.п. ППП за 2015 к 2014 | отношение средней з.п. ППП за 2016 к 2015 | Всего за 3 года отношение средней з.п. ППП 2016 г. к 2014 г. | ПМ за 2014 год | ПМ за 2015 год | ПМ за 2016 год | Соотношение ср. З/П к ПМ 2014 года. | Соотношение ср. З/П к ПМ 2015 года. | Соотношение ср. З/П к ПМ 2016 года. |
|---|---|---|---|---|---|---|---|---|---|---|---|---|---|---|---|---|
| | | 2012 год | 2013 год | 2014 год | 2015 год | 2016 год | | | | | | | , | | | |
| **ДОБЫЧА РУД И НЕМЕТАЛЛИЧЕСКИХ МАТЕРИАЛОВ** | | | | | | | | | | | | | | | | |
| ОАО "АГРК" | 36349 | 21947 | 23377 | 27340 | 30374 | 33907 | 117,0% | 111,1% | 111,6% | 124,0% | 8359 | 10041 | 9926 | 3,27 | 3,38 | 3,42 |
| ООО "БРУ" | 20612 | 20031 | 22403 | 21873 | 23060 | 21654 | 97,6% | 105,4% | 93,9% | 99,0% | 8359 | 10041 | 9926 | 2,62 | 2,16 | 2,18 |
| ОАО "ВГОК" | 33405 | 23015 | 26313 | 26097 | 27284 | 30553 | 99,2% | 104,5% | 112,0% | 117,1% | 8359 | 10041 | 9926 | 3,12 | 3,04 | 3,08 |
| ЗАО "ЧРУ" | 29931 | 21921 | 26943 | 30184 | 30081 | 28715 | 112,0% | 99,7% | 95,5% | 95,1% | 8359 | 10041 | 9926 | 3,61 | 2,86 | 2,89 |
| ОАО "ТРУ" | 34777 | 25445 | 22554 | 24613 | 23915 | 28896 | 109,1% | 97,2% | 120,8% | 117,4% | 8359 | 10041 | 9926 | 2,94 | 2,88 | 2,91 |
| **Черная металлургия** | | | | | | | | | | | | | | | | |
| ПАО "АМЗ" | 42462 | 26539 | 25935 | 27325 | 32073 | 33693 | 105,4% | 117,4% | 105,1% | 123,3% | 8359 | 10041 | 9926 | 3,27 | 3,36 | 3,39 |
| АО "ЗЭМЗ" | 28018 | 19353 | 21066 | 22554 | 24596 | 27303 | 107,1% | 109,1% | 111,0% | 121,1% | 8359 | 10041 | 9926 | 2,70 | 2,72 | 2,75 |
| ПАО "ММК" | 58435 | 43410 | 45560 | 47267 | 51759 | 54919 | 103,7% | 109,5% | 106,1% | 116,2% | 8359 | 10041 | 9926 | 5,65 | 5,47 | 5,53 |
| ПАО "ЧМК" | 35776 | 27929 | 30025 | 31118 | 34710 | 36045 | 103,6% | 111,5% | 103,8% | 115,8% | 8359 | 10041 | 9926 | 3,72 | 3,59 | 3,63 |
| ПАО "ЧТПЗ" | 41652 | 30863 | 32191 | 35296 | 36531 | 38895 | 109,6% | 103,5% | 106,5% | 110,2% | 8359 | 10041 | 9926 | 4,22 | 3,87 | 3,92 |
| АО "Трубодеталь" | 42933 | 31969 | 34034 | 39789 | 41756 | 44336 | 116,9% | 104,9% | 106,2% | 111,4% | 8359 | 10041 | 9926 | 4,76 | 4,42 | 4,47 |
| ОАО "ММК-Метиз" | 38940 | 30661 | 32792 | 34999 | 37132 | 40023 | 106,7% | 106,1% | 107,8% | 114,4% | 8359 | 10041 | 9926 | 4,19 | 3,99 | 4,03 |
| ООО "Специальные технологии" | 20256 | 17546 | 17845 | 18004 | 20107 | 18611 | 100,9% | 111,7% | 92,6% | 103,4% | 8359 | 10041 | 9926 | 2,15 | 1,85 | 1,87 |
| ОАО "ЧЭМК" | 34682 | 28098 | 31775 | 33503 | 34437 | 35135 | 105,4% | 102,8% | 102,0% | 104,9% | 8359 | 10041 | 9926 | 4,01 | 3,50 | 3,54 |
| АО "СЧПЗ" | 34273 | 20175 | 22677 | 23182 | 25574 | 26320 | 102,2% | 110,3% | 102,9% | 113,5% | 8359 | 10041 | 9926 | 2,77 | 2,62 | 2,65 |
| **ЦВЕТНАЯ МЕТАЛЛУРГИЯ** | | | | | | | | | | | | | | | | |
| ЗАО Карабашмедь | 36097 | 25096 | 26151 | 28998 | 29693 | 33880 | 110,9% | 102,4% | 114,1% | 116,8% | 8359 | 10041 | 9926 | 3,47 | 3,37 | 3,41 |
| ЗАО "КМЭЗ" | 35618 | 24565 | 26497 | 29122 | 32310 | 35307 | 109,9% | 110,9% | 109,3% | 121,2% | 8359 | 10041 | 9926 | 3,48 | 3,52 | 3,56 |
| ОАО "Уфалейникель" | 21834 | 17214 | 18176 | 19272 | 21076 | 21634 | 106,0% | 109,4% | 102,6% | 112,3% | 8359 | 10041 | 9926 | 2,31 | 2,15 | 2,18 |
| ПАО "ЧЦЗ" | 48423 | 32059 | 35156 | 39581 | 40731 | 46524 | 112,6% | 102,9% | 114,2% | 117,5% | 8359 | 10041 | 9926 | 4,74 | 4,63 | 4,69 |
| **Предприятия по производству электродов и конструкционного графита** | | | | | | | | | | | | | | | | |
| ОАО "Энергопром-ЧЭЗ" | 37423 | 25730 | 27614 | 32282 | 31945 | 33911 | 116,9% | 99,0% | 106,2% | 105,0% | 8359 | 10041 | 9926 | 3,86 | 3,38 | 3,42 |
| ООО "Донкарб-Графит" | 34144 | 22457 | 25172 | 27347 | 32146 | 33156 | 108,6% | 117,5% | 103,1% | | 8359 | 10041 | 9926 | 3,27 | 3,30 | 3,34 |
| **Предприятия по производству огнеупорной продукции** | | | | | | | | | | | | | | | | |
| ПАО "Комбинат Магнезит" и ООО "Группа Магнезит" | 29972 | 22224 | 23568 | 23350 | 23784 | 27767 | 99,1% | 101,9% | 116,7% | 118,9% | 8359 | 10041 | 9926 | 2,79 | 2,77 | 2,80 |
| ООО "Магнезит Монтаж Сервис" | 24920 | | | | 24267 | 24034 | | | 99,0% | | 8359 | 10041 | 9926 | 0,00 | 2,39 | 2,42 |
| ООО "РМП" | 19608 | | | | | | | | | | | | 9926 | | | 0,00 |
| **Предприятия переработки вторичных металлов** | | | | | | | | | | | | | | | | |
| ОАО "Челябвтормет" | 42090 | 29100 | 30596 | 33928 | 31300 | 39563 | 110,9% | 92,3% | 126,4% | 116,6% | 8359 | 10041 | 9926 | 4,06 | 3,94 | 3,99 |
| | | | | | | | | | | | | | | | | |
| В черной металлургии | 43702 | 32252 | 34581 | 36430 | 39023 | 40994 | 105,3% | 107,1% | 105,0% | 112,5% | 8359 | 10041 | 9926 | 4,36 | 4,08 | 4,13 |
| В цветной металлургии | 49517 | 24324 | 26158 | 28651 | 32663 | 35821 | 109,5% | 114,0% | 109,7% | 125,0% | 8359 | 10041 | 9926 | 3,43 | 3,57 | 3,61 |
| Добыча полезных ископаемых | 38832 | 25275 | 27234 | 28870 | 31648 | 35053 | 106,0% | 109,6% | 110,8% | 121,4% | 8359 | 10041 | 9926 | 3,45 | 3,49 | 3,53 |
| средняя заработная плата по области | 31095 | 22634 | 25856 | 27941 | 29534 | 30506 | 108,1% | 105,7% | 103,3% | 109,2% | 8359 | 10041 | 9926 | 3,34 | 3,04 | 3,07 |
| ИПЦ в Челябинской области | | 105,3% | 105,7% | 107,1% | 114,1% | 106,8% | 101,7% | 114,1% | 106,8% | 130,5% | 8359 | 10041 | | 107,3 | | |
| ПМ трудоспособного населения в Челябинской области | | | | | | | | | | | 8359 | 10041 | | 110,2% | 120,1% | 0,0% |
| динамика ИПЦ с 2008 | | | | | | | | | | | | | | | | |
| динамика ПМ трудоспособного населения с 2008 | | | | | | | | | | | | | | | | |

34364,77778

100,50%
102,50%
101,55%
104,61%

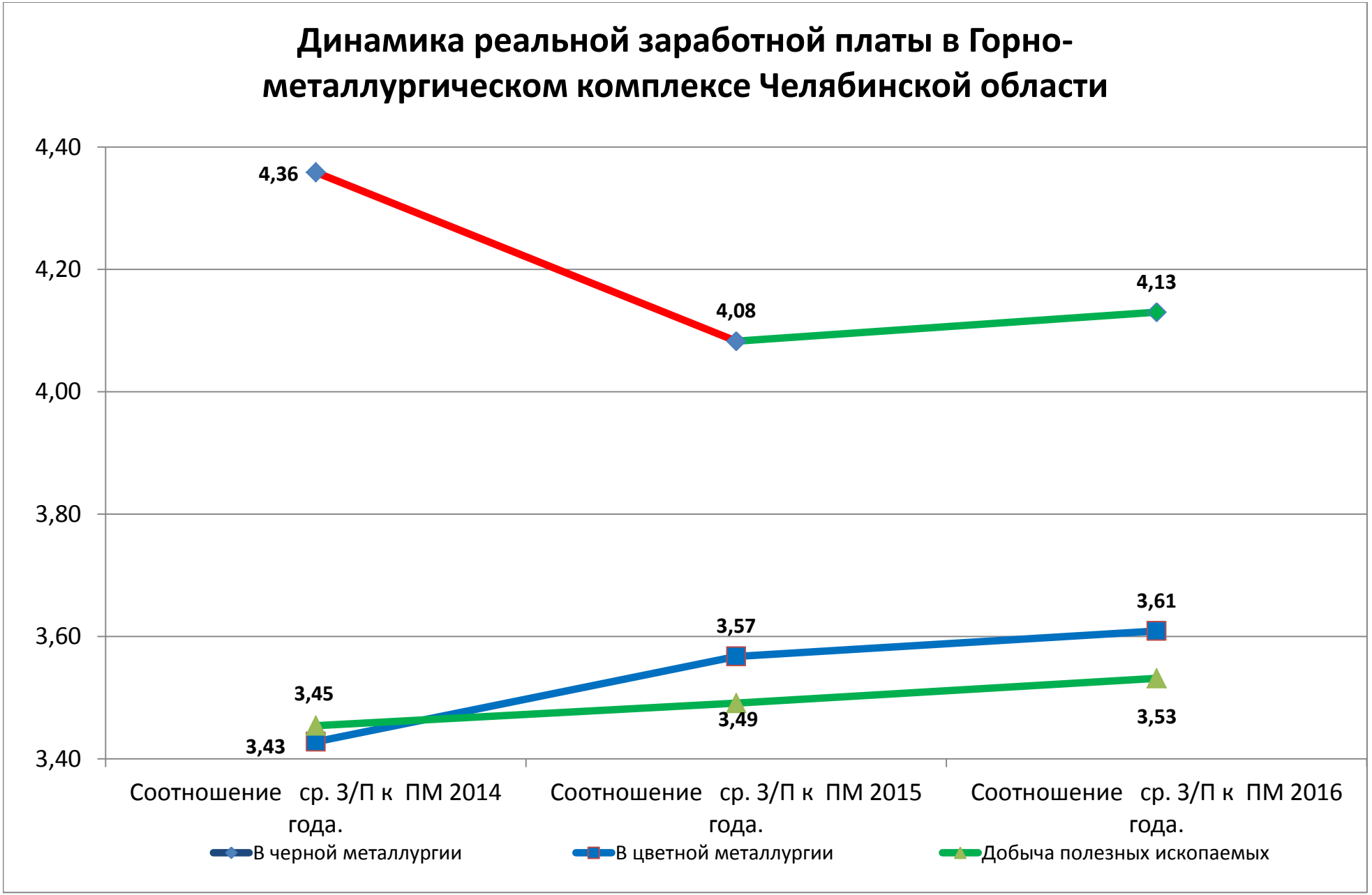
Динамика реальной заработной платы в Горно-металлургическом комплексе Челябинской области
4,40
4,20
4,00
3,80
3,60
3,40
4,36
4,08
4,13
3,57
3,61
3,45
3,43
3,49
3,53
Соотношение ср. З/П к ПМ 2014 года.
Соотношение ср. З/П к ПМ 2015 года.
Соотношение ср. З/П к ПМ 2016 года.
В черной металлургии
В цветной металлургии
Добыча полезных ископаемых

# Средняя заработная плата ППП на горно-добывающих предприятиях Челябинской области

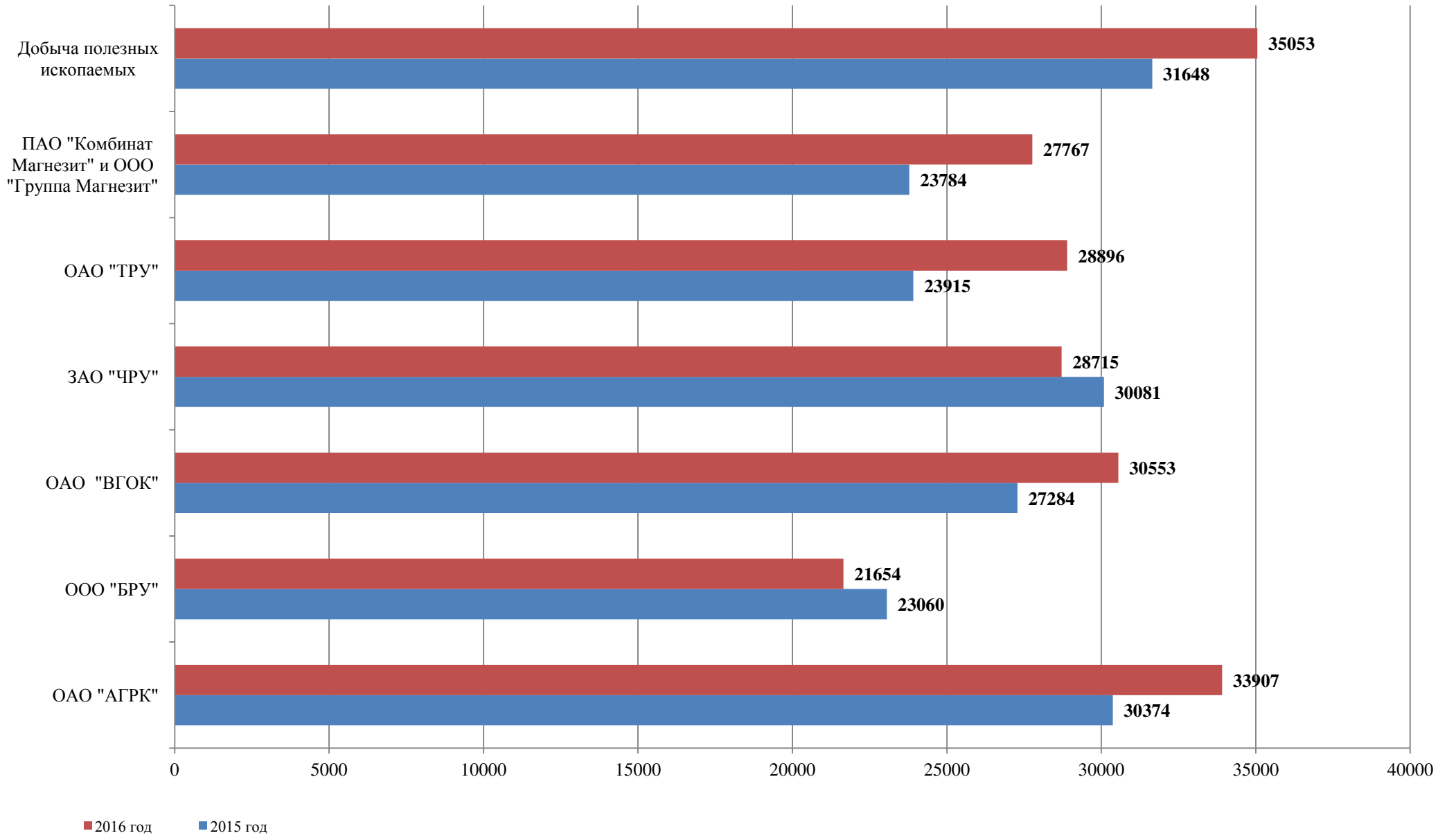

# Рост средней заработной платы ППП на горно-добывающих предприятиях Челябинской области в 2016 году

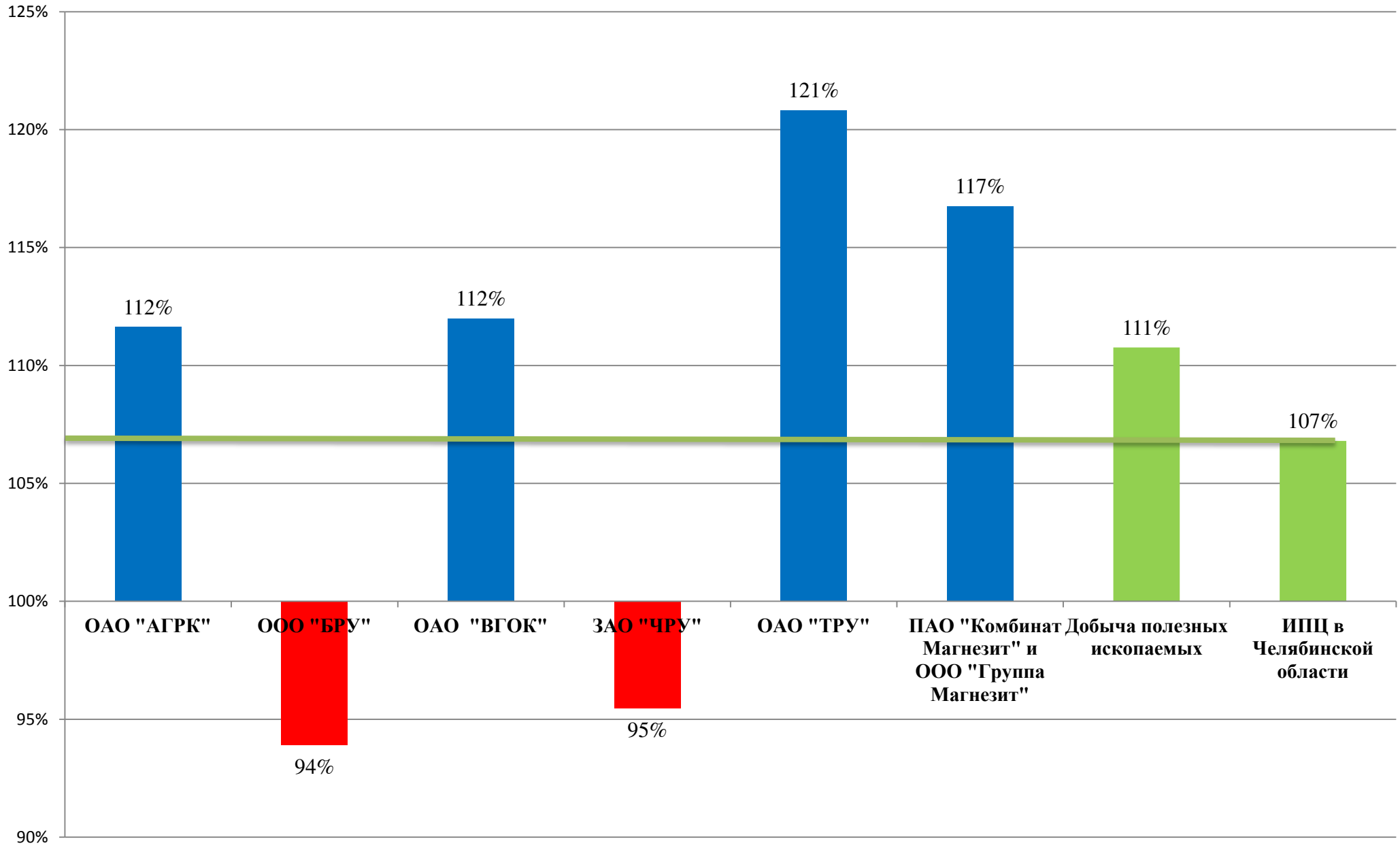

# Средняя заработная плата ППП на предприятиях чёрной металлургии Челябинской области

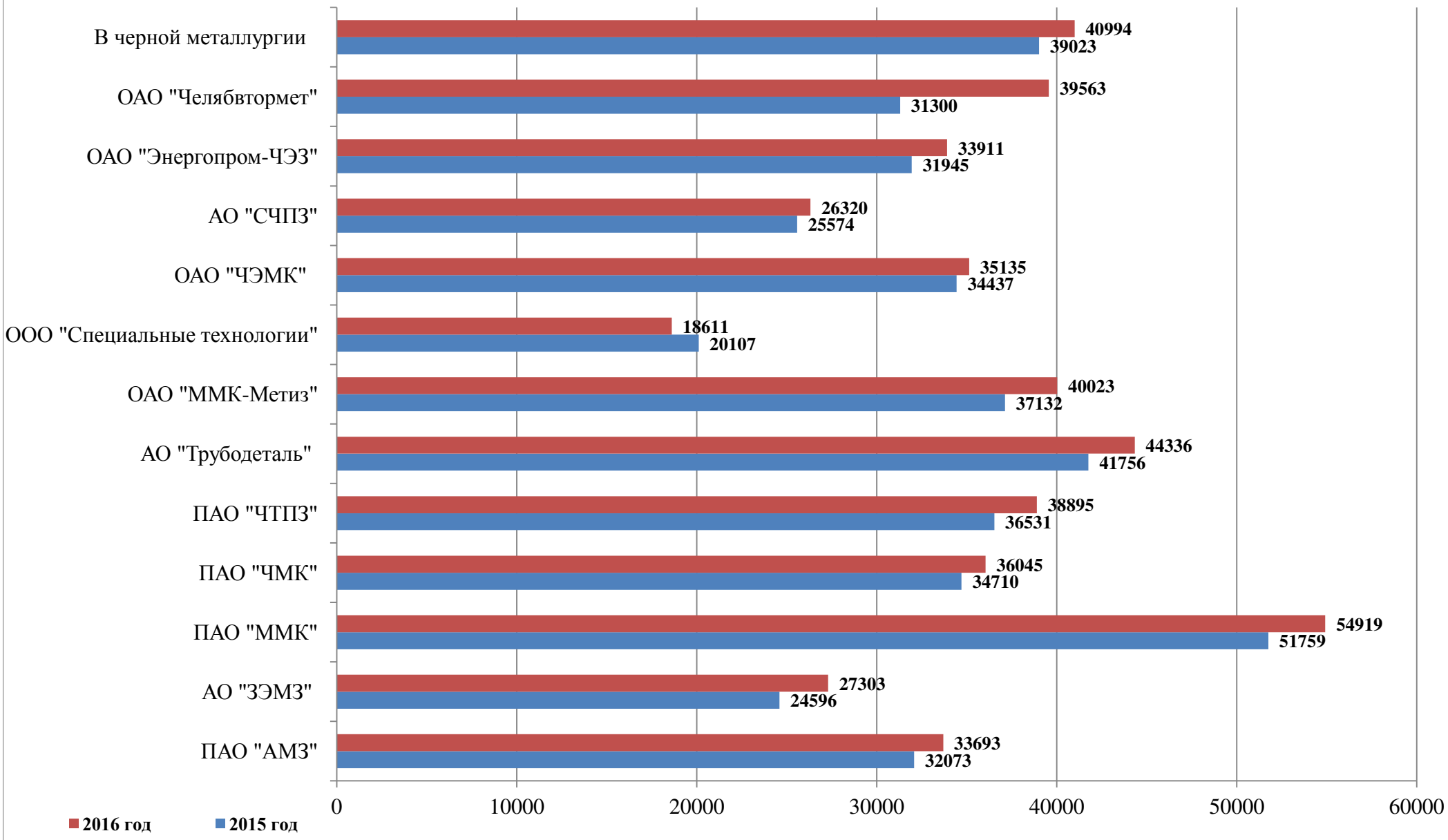

# Рост средней заработной платы ППП на предприятиях чёрной металлургии Челябинской области в 2016 году

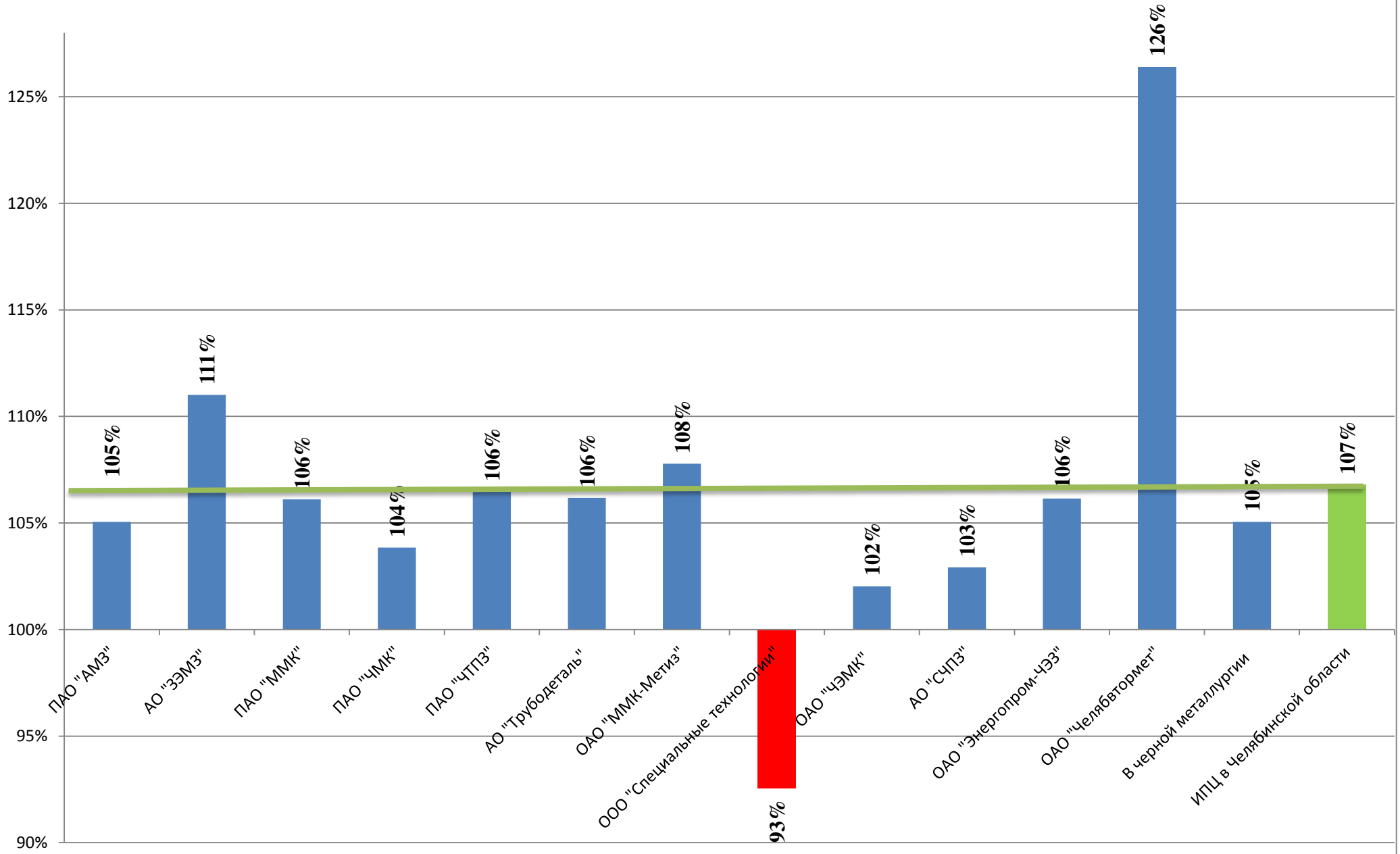

# Средняя заработная плата ППП на предприятиях цветной металлургии Челябинской области

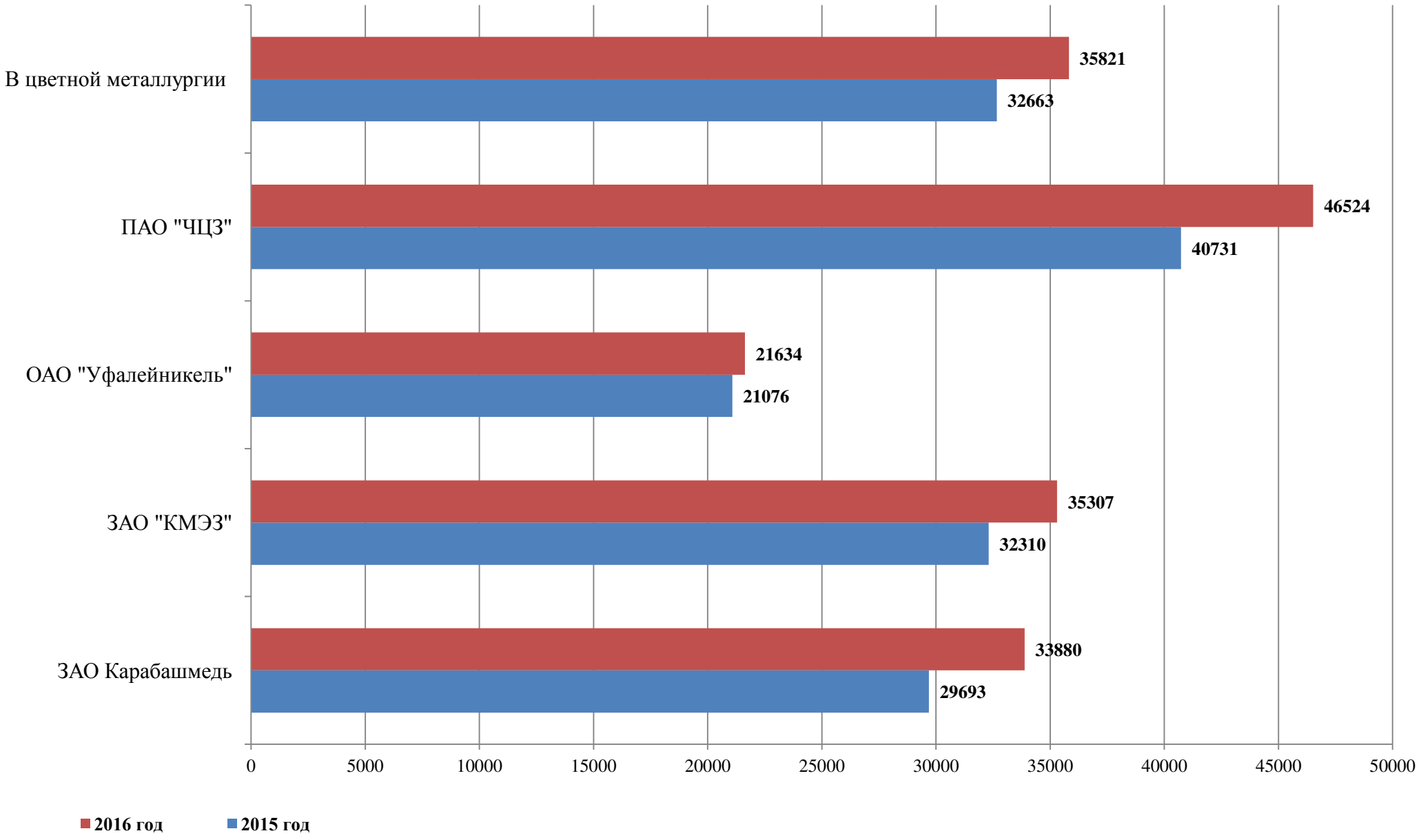

# Рост средней заработной платы ППП на предприятиях цветной металлургии Челябинской области в 2016 году

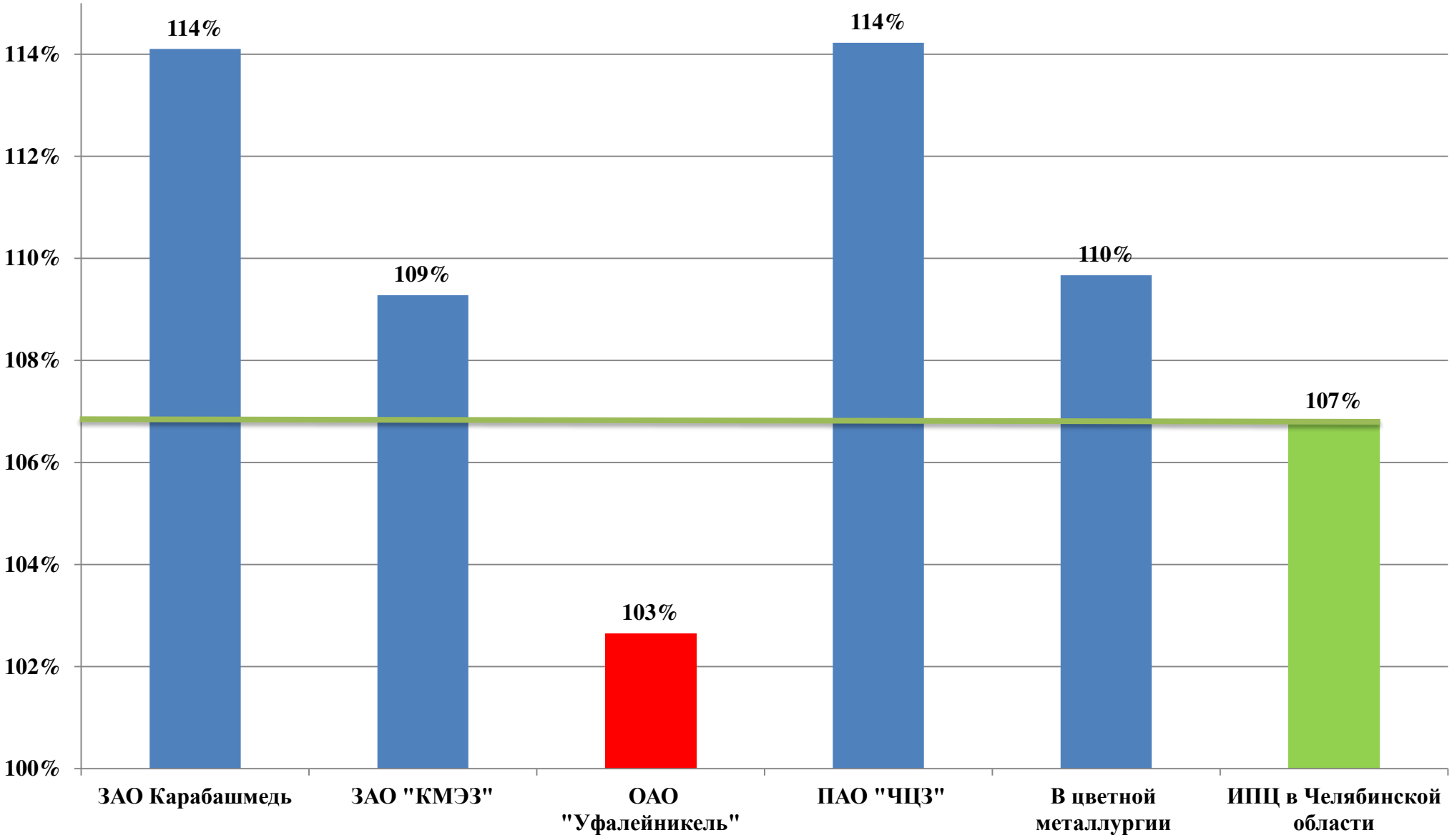

| Наименование предприятия | среднесписочная численность ППП за январь 2016 | среднесписочная численность ППП за февраль 2016 | среднесписочная численность ППП за март 2016 | среднесписочная численность ППП за апрель 2016 | среднесписочная численность ППП за май 2016 | среднесписочная численность ППП за июнь 2016 | среднесписочная численность ППП за июль 2016 | среднесписочная численность ППП за август 2016 | среднесписочная численность ППП за сентябрь 2016 | среднесписочная численность ППП за октябрь 2016 | среднесписочная численность ППП за ноябрь 2016 | среднесписочная численность ППП за декабрь 2016 | в 2008 году | в 2009 году | в 2010 году | в 2011 году | в 2012 году | в 2013 году | в 2014 году | в 2015 году | в 2016 году | | | | | | изменение численности за I полугодие 2016 года | изменение численности за 5 лет с 2011 по I полугодие 2016 года | соотношение среденесписочной численности 2012 года к 2011 году | соотношение среденесписочной численности 2013 года к 2012 году | соотношение среденесписочной численности 2015 года к 2014 году | соотношение среденесписочной численности за 5 лет I полугодия 2016 года к 2011 году | |
|---|---|---|---|---|---|---|---|---|---|---|---|---|---|---|---|---|---|---|---|---|---|---|---|---|---|---|---|---|---|---|---|---|---|
| 1 | 2 | 3 | 4 | | | | | | | | | | | | | | | | | | | | | | | | | | | | | | |
| **ДОБЫЧА РУД И НЕМЕТАЛЛИЧЕСКИХ МАТЕРИАЛОВ** | | | | | | | | | | | | | | | | | | | | | | | | | | | | | | | | | |
| ОАО "АГРК" | 1074 | 1069 | 1078 | 1073 | 1069 | 1066 | 1063 | 1062 | 1055 | 1052 | 1050 | 1052 | 602 | 529 | 475 | 480 | 543 | 574 | 1031 | 1070 | 1064 | | | | | | -6 | 583 | 13,2% | 5,6% | 99,4% | 221,5% | |
| ООО "БРУ" | 1343 | 1315 | 1301 | 1262 | 1218 | 1198 | 1181 | 1159 | 1162 | 1160 | 1150 | 1141 | 1994 | 1878 | 1657 | 1649 | 1632 | 1573 | 1412 | 1348 | 1216 | | | | | | -133 | -433 | -1,0% | -3,7% | 90,2% | 73,7% | -10,9% |
| ОАО "ВГОК" | 800 | 806 | 814 | 818 | 820 | 814 | 826 | 808 | 811 | 817 | 814 | 800 | 1138 | 1155 | 1006 | 926 | 903 | 890 | 849 | 843 | 812 | | | | | | -30 | -114 | -2,6% | -1,4% | 96,4% | 87,7% | |
| ЗАО "ЧРУ" | 274 | 273 | 273 | 271 | 267 | 253 | 251 | 249 | 245 | 244 | 240 | 241 | 294 | 300 | 274 | 276 | 278 | 280 | 279 | 285 | 257 | | | | | | -28 | -19 | 0,8% | 0,8% | 90,2% | 93,1% | |
| ОАО "ТРУ" | 482 | 482 | 479 | 477 | 473 | 478 | 475 | 466 | 465 | 467 | 467 | 464 | 589 | 528 | 434 | 474 | 485 | 519 | 504 | 504 | 473 | | | | | | -32 | -1 | 2,3% | 7,0% | 93,8% | 99,8% | |
| **Черная металлургия** | | | | | | | | | | | | | | | | | | | | | | | | | | | | | | | | | |
| ОАО "АМЗ" | 3897 | 3896 | 3895 | 3877 | 3871 | 3875 | 3900 | 3945 | 3975 | 4013 | 4033 | 4050 | 4700 | 4695 | 4403 | 4306 | 4249 | 4066 | 4006 | 4025 | 3936 | | | | | | -90 | -370 | -1,3% | -4,3% | 97,8% | 91,4% | |
| ОАО "ЗМЗ" | 2458 | 2470 | 2493 | 2494 | 2479 | 2477 | 2489 | 2493 | 2500 | 2504 | 2504 | 2503 | 7911 | 6980 | 5672 | 4891 | 4938 | 4384 | 2612 | 2552 | 2489 | Златоуст | 7911 | 2489 | -5422 | -69% | -64 | -2403 | 1,0% | -11,2% | 97,5% | 50,9% | |
| ОАО "ММК" | 18205 | 18155 | 18112 | 18125 | 18034 | 17982 | 18001 | 18019 | 18084 | 18084 | 18067 | 18060 | 24445 | 24630 | 21400 | 21260 | 21228 | 21329 | 19317 | 18572 | 18077 | Магнитогорск | 33731 | 22736 | -10995 | -33% | -495 | -3182 | -0,1% | 0,5% | 97,3% | 85,0% | -2,7% |
| ОАО "ЧМК" | 16070 | 16115 | 16081 | 15757 | 15743 | 15692 | 15653 | 15630 | 15544 | 15206 | 14423 | 14054 | 18072 | 17951 | 15251 | 15144 | 14819 | 16429 | 16267 | 16152 | 15497 | Челябинск | 40353 | 32702 | -7651 | -19% | -654 | 353 | -2,1% | 10,9% | 95,9% | 102,3% | -4,2% 56,67% |
| ОАО "ЧТПЗ" | 6009 | 5984 | 5989 | 5950 | 5957 | 5906 | 5880 | 5879 | 5882 | 5782 | 5765 | 5750 | 8061 | 6732 | 6781 | 7465 | 6796 | 6562 | 6652 | 6295 | 5894 | | | | | | -400 | -1571 | -9,0% | -3,5% | 93,6% | 79,0% | -6,8% |
| ОАО "Трубодеталь" | 1618 | 1602 | 1586 | 1589 | 1587 | 1578 | 1576 | 1585 | 1589 | 1565 | 1549 | 1543 | 1345 | 1134 | 1276 | 1858 | 2282 | 2006 | 1962 | 1767 | 1581 | | | | | | -186 | -277 | 22,8% | -12,1% | 89,5% | 85,1% | -11,8% |
| ОАО "ММК-Метиз" | 4021 | 4034 | 4027 | 4032 | 4031 | 4018 | 4011 | 4006 | 4003 | 4015 | 4023 | 4008 | 7967 | 6929 | 5003 | 4904 | 4650 | 4298 | 3946 | 3975 | 4019 | | | | | | 44 | -885 | -5,2% | -7,6% | 101,1% | 82,0% | -0,04223 |
| ООО "Специальные технологии" | 714 | 722 | 697 | 650 | 635 | 624 | 616 | 607 | 603 | 604 | 601 | 601 | 1319 | 969 | 726 | 732 | 751 | 713 | 669 | 692 | 640 | | | | | | -52 | -92 | 2,7% | -5,0% | 92,4% | 87,4% | |
| ОАО "ЧЭМК" | 7043 | 6987 | 6925 | 6913 | 6857 | 6808 | 6786 | 6735 | 6700 | 6684 | 6648 | 6611 | 8247 | 9048 | 9226 | 9048 | 7815 | 7424 | 7147 | 7159 | 6808 | | | | | | -351 | -2240 | -13,6% | -5,0% | 95,1% | 75,2% | -5,2% |
| ЗАО "СЧПЗ" | 1125 | 1125 | 1137 | 1135 | 1132 | 1130 | 1141 | 1157 | 1154 | 1151 | 1143 | 1115 | 796 | 842 | 1004 | 1005 | 1008 | 1060 | 1122 | 1152 | 1137 | | | | | | -15 | 132 | 0,2% | 5,2% | 98,7% | 113,1% | |
| **ЦВЕТНАЯ МЕТАЛЛУРГИЯ** | | | | | | | | | | | | | | | | | | | | | | | | | | | | | | | | | |
| ЗАО Карабашмедь | 1261 | 1266 | 1270 | 1272 | 1276 | 1273 | 1272 | 1274 | 1273 | 1273 | 1266 | 1266 | 1230 | 1245 | 1176 | 1249 | 1265 | 1279 | 1211 | 1256 | 1270 | | | | | | 14 | 21 | 1,2% | 1,1% | 101,1% | 101,7% | |
| ЗАО "КМЭЗ" | 998 | 996 | 996 | 992 | 992 | 993 | 990 | 990 | 994 | 995 | 994 | 995 | 2271 | 1584 | 1429 | 1454 | 1444 | 1442 | 1049 | 1012 | 994 | Кыштым | 2271 | 994 | -1277 | -56% | -18 | -461 | -0,7% | -0,2% | 98,2% | 68,3% | |
| ОАО "Уфалейникель" | 2365 | 2379 | 2368 | 2378 | 2401 | 2409 | 2431 | 2435 | 2436 | 2442 | 2484 | 2506 | 3450 | 3284 | 2943 | 2994 | 2819 | 2772 | 2868 | 2805 | 2420 | В.Уфалей | 5147 | 2696 | -2452 | -48% | -385 | -574 | -5,8% | -1,7% | 86,3% | 80,8% | -15,9% |
| ОАО "ЧЦЗ" | 1740 | 1741 | 1739 | 1739 | 1730 | 1751 | 1762 | 1761 | 1756 | 1753 | 1749 | 1742 | 1768 | 1892 | 1802 | 1810 | 1786 | 1778 | 1786 | 1762 | 1747 | | | | | | -15 | -63 | -1,3% | -0,5% | 99,2% | 96,5% | |
| **Предприятия по производству электродов и конструкционного графита** | | | | | | | | | | | | | | | | | | | | | | | | | | | | | | | | | |
| ОАО "ЧЭЗ" | 407 | 404 | 403 | 411 | 432 | 447 | 450 | 453 | 450 | 448 | 441 | 434 | 1700 | 1206 | 1027 | 797 | 606 | 529 | 407 | 409 | 432 | | | | | | 22 | -365 | -24,0% | -12,7% | 105,5% | 54,2% | |
| **Предприятия по производству огнеупорной продукции** | | | | | | | | | | | | | | | | | | | | | | | | | | | | | | | | | |
| * АО "Комбинат Магнезит" и ООО "Группа Магнезит" | 4612 | 4595 | 4594 | 4587 | 4581 | 4566 | 4546 | 4522 | 4515 | 4537 | 4535 | 4547 | 8367 | 7997 | 7092 | 6310 | 5781 | 5082 | 3340 | 4666 | 4561 | Саткинский район | 11157 | 6914 | -4243 | -38% | -105 | -1749 | -8,4% | -12,1% | 97,8% | 72,3% | -2,3% |
| **Предприятия переработки вторичных металлов** | | | | | | | | | | | | | | | | | | | | | | | | | | | | | | | | | |
| ОАО "Челябвтормет" | 787 | 746 | 735 | 727 | 732 | 740 | 743 | 742 | 737 | 741 | 742 | 743 | 1160 | 1044 | 930 | 932 | 910 | 889 | 904 | 885 | 743 | | | | | | -142 | -189 | -2,3% | -2,3% | 84,0% | 79,7% | -19,1% |
| **Ремонтные, энергетические, предприятия металлургического машиностроения и другие** | | | | | | | | | | | | | | | | | | | | | | | | | | | | | | | | | |
| ООО "УЗМИ" | 276 | 276 | 276 | 276 | 276 | 276 | | | | | | | 1697 | 1160 | 955 | 1012 | 1154 | 992 | 607 | 367 | 276 | | | | | | -91 | -736 | 14,0% | -14,1% | 75,3% | 27,3% | -32,8% |
| **всего по области** | | | | | | | | | | | | | 109123 | 103712 | 91943 | 90976 | 88142 | 86868 | 79947 | 79550 | 76065 | | -33058 | | -30% | | -3485 | -14910 | -3,1% | -1,4% | 95,6% | 83,6% | |
| | | | | | | | | | | | | | | | | | -2834 | -1273 | -6922 | -396 | -3485 | | | | | | | -33058 | | | | | |
| | | | | | | | | | | | | | | | | | | | | | -14910 | | | | | | | | | | | | |
| | | | | | | | | | | | | | | | | | | | | | 95,6% | | | | | | | | | | | | |
| | | | | | | | | | | | | | | | | | | | | | -10803 | | | | | | | -1799 | | | | | |
| | | | | | | | | | | | | | | | | | | | | | -13389 | | | | | | | | | | | | |
| | | | | | | | | | | | | | | | | | | | | | -15,4% | | | | | | | | | | | | |